



HACIENDA
SECRETARÍA DE HACIENDA Y CRÉDITO PÚBLICO

Subsecretaría de Egresos
Unidad de Contabilidad Gubernamental

INTEGRACIÓN DE LA CUENTA PÚBLICA 2023

**GUÍA PARA LA ENTREGA DE INFORMACIÓN
PRESUPUESTARIA Y PROGRAMÁTICA**

Contenido

INTRODUCCIÓN.....	1
1. PODERES LEGISLATIVO Y JUDICIAL, Y ÓRGANOS AUTÓNOMOS	2
1.1 ANALÍTICO DE CLAVES (AC01)	2
1.1.1 <i>Proceso de carga de información en el SICP.....</i>	<i>3</i>
1.1.1.1 Descarga del Analítico de Claves (AC01) en formato “.xls”	3
1.1.1.2 Llenado.....	4
1.1.1.3 Carga en el SICP del AC01 en formato “.csv”	5
1.1.2 <i>Reportes que se generan con la carga del AC01.....</i>	<i>5</i>
1.2 ESTADO ANALÍTICO DE INGRESOS.....	7
1.3 OTROS REPORTES.....	9
1.3.1 <i>Información Presupuestaria.....</i>	<i>9</i>
1.3.2 <i>Información Programática</i>	<i>9</i>
1.4 AUTORIZACIÓN DE INFORMACIÓN	10
2. RAMOS ADMINISTRATIVOS Y GENERALES	14
2.1 ANALÍTICO DE CLAVES (AC01)	14
2.2 AUTORIZACIÓN DE INFORMACIÓN	14
2.3 REVISIÓN DE LA INFORMACIÓN PROGRAMÁTICA.....	15
2.4 OTROS REPORTES.....	15
3. ENTIDADES PARAESTATALES Y EMPRESAS PRODUCTIVAS DEL ESTADO	16
3.1 ANALÍTICO DE CLAVES (AC01)	16
3.1.1 <i>Proceso de carga de información en el SICP.....</i>	<i>17</i>
3.1.1.1 Descarga del Analítico de Claves (AC01) en formato “.xls”	17
3.1.1.2 Llenado.....	18
3.1.1.3 Carga en el SICP del AC01 en formato “.csv”	18
3.1.2 <i>Reportes que se generan con la carga del AC01.....</i>	<i>19</i>
3.2 REGISTRO DEL ANALÍTICO DE CLAVES DE ENTIDADES PARAESTATALES (ACEP).....	22
3.3 ESTADO ANALÍTICO DE INGRESOS.....	23
3.4 OTROS REPORTES.....	24
3.5 AUTORIZACIÓN DE INFORMACIÓN	25
ANEXO 1. FLUJO DE EFECTIVO.....	28
ANEXO 2. OPERACIONES AJENAS.....	30
ANEXO 3. TRABAJAR CON ARCHIVOS EN FORMATO “.CSV (DELIMITADO POR COMAS)”.....	33

INTRODUCCIÓN

Esta guía se fundamenta en el numeral 3.3.1 Guías, formatos y documentos de los Lineamientos para la Integración de la Cuenta Pública 2023 (Lineamientos) y describe la funcionalidad, operatividad, información y contenidos del Sistema para la Integración de la Cuenta Pública (SICP), con el propósito de facilitar el llenado de formatos y la elaboración de los documentos que se depositarán en las secciones de Información Presupuestaria y Programática, para la integración de la Cuenta Pública 2023.

La estructura de esta guía es la siguiente:

Se presenta una sección para cada uno de los distintos tipos de entes públicos, donde se indican los procedimientos que se deberán seguir para proporcionar la información que se integrará a la Cuenta Pública 2023, conforme a lo definido el numeral 4. Requerimientos específicos, de los Lineamientos.

En cada sección se indica la forma de descargar plantillas y cargar archivos, completar información (en archivos o plantillas), revisar y autorizar la información, según aplique.

En la sección de Anexos se precisa como registrar el flujo de efectivo y las operaciones ajenas, y se orienta como trabajar con archivos en formato “.csv (delimitado por comas)”.

Es importante señalar que el SICP realiza algunas validaciones de congruencia de la información, de acuerdo con las definiciones establecidas en el Manual de Programación y Presupuesto (MPP) para el ejercicio fiscal 2023, esto no implica que se valide la veracidad de la información reportada, la cual es responsabilidad estricta y exclusivamente del ente público que la proporciona.

1. Poderes Legislativo y Judicial, y Órganos Autónomos

1.1 Analítico de Claves (AC01)

La información presupuestaria de los sistemas globalizadores que opera la Secretaría de Hacienda y Crédito Público (SHCP) ¹ para las diferentes etapas del ejercicio del presupuesto, conforme a lo establecido en el numeral 3.2.2 Fuentes de Información de los Lineamientos, corresponde a lo que el ente público, en su oportunidad, informó, registró, gestionó y autorizó en el ámbito de su competencia en cumplimiento de las disposiciones aplicables. Para asegurar que la información esté completa y sea la definitiva en todas sus versiones para efectos de su publicación en la Cuenta Pública 2023, el ente público revisará cada reporte generado en el SICP.

Las claves presupuestarias que integran el AC01 para los Poderes y Órganos Autónomos, de acuerdo con el MPP, tienen la estructura siguiente:

Estructura del AC01		Ramos Autónomos	Poderes
Estructura administrativa	Ramo Unidad	Todas las claves presupuestarias que cargue el ente deberán corresponder con las que existan en el AC01 de los Sistemas Globalizadores de la Secretaría de Hacienda y Crédito Público	
Estructura funcional y programática	Finalidad		
	Funcion		
	Subfuncion		
	Reasignaciones		
	Actividad Institucional		
Estructura económica	Modalidad		
	Programa		
	Partida		
Extensión de la clave	Tipo de Gasto		
	Fuente de Financiamiento		
Montos	Entidad Federativa	s	s
	Clave de Cartera	s	s
	Original	s	s
	Amp Liquidas	s	s
	Red Liquidas	s	s
	Incre Compensados	s	s
	Reducciones Comp	s	s
	Adecuaciones Comp	s	s
	Modificado	s	s
	Devengado	i	i
	Pagado	i	i
	Adefas	i	i
	Ejercicio	i	i

s=Sistemas SHCP; i=Informantes

¹ Los sistemas globalizadores son: Sistema de Contabilidad Gubernamental (SCG); Módulo de Adecuaciones Presupuestarias (MAP); Módulo de Adecuaciones Presupuestarias para Entidades (MAPE); Módulo de Seguimiento de Programas y Proyectos de Inversión (MSPPi); Módulo de Cuenta Pública del Portal Aplicativo de la Secretaría de Hacienda y Crédito Público (PASH); Módulo de Cuenta Pública del Portal Aplicativo de la Secretaría de Hacienda (PASH), y Sistema de Control y Transparencia de Fideicomisos.

1.1.1 Proceso de carga de información en el SICP

Con el nombre de usuario y contraseña que se proporcionó a cada usuario designado por el ente, ingresar al SICP 2023 a través de la dirección electrónica que se anexó en el comunicado de sus claves de acceso.

1.1.1.1 Descarga del Analítico de Claves (AC01) en formato “.xls”

Una vez que se ingresa al SICP, sección Información Presupuestaria, en el área de trabajo se elige el botón del ANALÍTICO DE CLAVES “AC01”:

DESCARGA	DESCRIPCIÓN	AGREGAR	ESTADO	DOCUMENTOS
	ANALÍTICO DE CLAVES (AC01)			AC01_GF
	ESTADO ANALÍTICO DE INGRESOS			INGRESOS

El SICP abre la siguiente pantalla, en la sección “1. Descarga de Archivo” es posible obtener el archivo AC01 en formato Excel (xls):

El archivo AC01 que se descarga del SICP contiene todas las claves presupuestarias que el ente público registró en el Módulo de Adecuaciones Presupuestarias (MAP) y sus montos: original; ampliaciones y reducciones líquidas; incrementos y reducciones compensados, y modificado.

1. Descarga de Archivo

Descargue el AC01 que contiene información de Aprobado y Modificado, para que lo complete con con Devengado, Pagado, Adefas y Ejercicio

DESCRIPCIÓN	DESCARGA
Presupuesto Federal	

2. Carga de Archivo

Una vez que haya completado el AC01, cárguelo

Última carga: [13/03/2016 12:00] R40-AC01.csv - La carga del AC01 terminó correctamente

R40-AC01.xls Mostrar todas las descargas...

1.1.1.2 Llenado

Una vez descargado el archivo en Excel, y fuera del SICP, el informante agregará los montos, en **pesos y centavos**, en las columnas correspondientes al gasto: Devengado, Pagado y Ejercicio.

A	B	C	D	E	F	G	H	I	J	K	L	M	N	O	P	Q	R	S	T	U	V	W	X	Y	Z	
Ciclo	Ramo	Unidad	Gpo Fun	Funcion	Subfuncion	Programa	Actividad	Id Prog	Pr Prog	Pres	Partida	Tipo de Gz	Fuente	Fin Entidad	Fc Clave	PPI	Original	Amp Liqui	Red Liquid	Incre Com	Reduccion	Modificado	Devengado	Pagado	Adefas	Ejercicio
2017	44	210	1	8	4	0	10	M			1	39202	1	1	9	0000000000	2300000	0	0	4435.8	359259.8	1945176	1945176	1945176	0	1945176
2017	44	500	1	3	4	0	1	O			1	37504	1	1	9	0000000000	58590	0	0	0	58590	0	0	0	0	58590
2017	44	100	1	8	4	0	10	E			2	14201	1	1	9	0000000000	986124	0	4827.92	903945	917668.9	967572.1	967572.1	967572.1	0	967572.1
2017	44	100	1	8	4	0	10	E			1	12101	1	1	9	0000000000	0	0	605490.4	238452.9	367037.5	367037.5	367037.5	367037.5	0	367037.5
2017	44	100	1	8	4	0	10	E			1	21201	1	1	9	0000000000	0	0	16973.03	13000.83	3972.2	3972.2	3972.2	3972.2	0	3972.2
2017	44	100	1	8	4	0	10	E			1	33605	1	1	9	0000000000	0	0	103865.3	103865.3	0	0	0	0	103865.3	
2017	44	100	1	8	4	0	10	E			1	37106	1	1	9	0000000000	0	0	73721	73721	0	0	0	0	73721	
2017	44	100	1	8	4	0	10	E			1	39401	1	1	9	0000000000	0	0	197752.9	0	197752.9	197752.9	197752.9	197752.9	0	197752.9
2017	44	100	1	8	4	0	10	E			1	44102	1	1	9	0000000000	0	0	305000	263458.5	41541.53	41541.53	41541.53	41541.53	0	41541.53
2017	44	100	1	8	4	0	10	E			1	51101	2	1	9	0000000000	0	0	37120	0	37120	37120	37120	37120	0	37120
2017	44	100	1	8	4	0	10	E			1	51501	2	1	9	0000000000	0	0	145713.4	0	145713.4	145713.4	145713.4	145713.4	0	145713.4
2017	44	100	1	8	4	0	10	E			1	51901	2	1	9	0000000000	0	0	3000	3000	0	0	0	0	3000	
2017	44	100	1	8	4	0	10	E			2	24801	1	1	9	0000000000	0	0	56202	0	56202	56202	56202	56202	0	56202
2017	44	100	1	8	4	0	10	E			2	24901	1	1	9	0000000000	0	0	8570	1495.79	7074.21	7074.21	7074.21	7074.21	0	7074.21
2017	44	100	1	8	4	0	10	E			2	27101	1	1	9	0000000000	0	0	83623.51	6019.06	77604.45	77604.45	77604.45	77604.45	0	77604.45
2017	44	100	1	8	4	0	10	E			2	29401	1	1	9	0000000000	0	0	3369	3369	0	0	0	0	3369	
2017	44	100	1	8	4	0	10	E			2	32201	1	1	9	0000000000	0	0	523201.9	0.8	523201.1	523201.1	523201.1	523201.1	0	523201.1
2017	44	100	1	8	4	0	10	E			2	32903	1	1	9	0000000000	0	0	30000	0	30000	30000	30000	30000	0	30000
2017	44	100	1	8	4	0	10	E			2	33605	1	1	9	0000000000	0	0	127368	127368	0	0	0	0	127368	
2017	44	100	1	8	4	0	10	E			2	38401	1	1	9	0000000000	0	0	276500	14986	261514	261514	261514	261514	0	261514
2017	44	100	1	8	4	0	10	E			2	39401	1	1	9	0000000000	0	0	254059.3	0	254059.3	254059.3	254059.3	254059.3	0	254059.3
2017	44	100	1	8	4	0	10	E			2	51101	2	1	9	0000000000	0	0	640854.5	49370.53	591484	591484	591484	591484	0	591484
2017	44	100	1	8	4	0	10	E			2	59101	2	1	9	0000000000	0	0	3000000	556938.5	2443062	2443062	2443062	2443062	0	2443062
2017	44	100	1	8	4	0	10	E			3	12101	1	1	9	0000000000	0	0	4135698	0	4135698	4135698	4135698	4135698	0	4135698
2017	44	100	1	8	4	0	10	E			3	21101	1	1	9	0000000000	0	0	2876	0	2876	2876	2876	2876	0	2876
2017	44	100	1	8	4	0	10	E			3	21401	1	1	9	0000000000	0	0	9000	9000	0	0	0	0	9000	
2017	44	100	1	8	4	0	10	E			3	21501	1	1	9	0000000000	0	0	21109.93	15979.93	5130	5130	5130	5130	0	5130
2017	44	100	1	8	4	0	10	E			3	22106	1	1	9	0000000000	0	0	12192	1972.04	10219.96	10219.96	10219.96	10219.96	0	10219.96
2017	44	100	1	8	4	0	10	E			3	27101	1	1	9	0000000000	0	0	11136	0	11136	11136	11136	11136	0	11136
2017	44	100	1	8	4	0	10	E			3	34101	1	1	9	0000000000	0	0	2192.4	0	2192.4	2192.4	2192.4	2192.4	0	2192.4

Las **Adefas** para los Poderes y Órganos Autónomos **no aplican**, por lo que los montos a registrar en esta columna son **cero**.

Al terminar de registrar el gasto en las columnas antes señaladas, es importante considerar que **el SICP validará** los siguientes elementos al momento de cargar el archivo en el sistema:

- Los montos de las columnas Original, Ampliaciones líquidas, Reducciones líquidas, Incrementos compensados, Reducciones compensadas y Modificado sean los mismos que se descargaron del SICP.

- Las claves presupuestarias sean exactamente las mismas que las descargadas.
- No existan claves presupuestarias duplicadas o modificadas.

1.1.1.3 Carga en el SICP del AC01 en formato “.csv”

El archivo en Excel con las columnas requeridas, deberá guardarse como archivo en formato “.csv” (delimitado por comas)” para que el SICP permita cargarlo (véase Anexo 3 de esta guía).

En el SICP, en la sección “2. Carga de Archivo” el usuario elegirá el botón “Seleccionar Archivo”:

The screenshot shows the SICP interface. At the top, there is a button labeled 'Seleccionar Archivo...'. Below it, the interface is divided into two sections: '1. Descarga de archivo' and '2. Carga de Archivo'. In the '2. Carga de Archivo' section, there is a button labeled 'Seleccionar Archivo...' which is circled in red. A red arrow points from this button to the 'Seleccionar Archivo...' button at the top of the page.

Después, seleccionará en su equipo el archivo en formato “.csv” y se cargará en el SICP la información del AC01.



















1.1.2 Reportes que se generan con la carga del AC01

Una vez cargada la información en el SICP, el ente público revisará los siguientes reportes que se generan con la información del AC01:

Información presupuestaria
Estado Analítico del Ejercicio del Presupuesto de Egresos en Clasificación Administrativa
Estado Analítico del Ejercicio del Presupuesto de Egresos en Clasificación Administrativa (Armonizado)
Estado Analítico del Ejercicio del Presupuesto de Egresos en Clasificación Económica y por Objeto del Gasto
Estado Analítico del Ejercicio del Presupuesto de Egresos en Clasificación Económica (Armonizado)
Estado Analítico del Ejercicio del Presupuesto de Egresos en Clasificación por Objeto del Gasto (Armonizado)
Estado Analítico del Ejercicio del Presupuesto de Egresos en Clasificación Funcional-Programática
Estado Analítico del Ejercicio del Presupuesto de Egresos en Clasificación Funcional (Armonizado)
Memoria de Cálculo en Clasificación Económica y por Objeto del Gasto ¹
Memoria de Cálculo para el Estado Analítico del Ejercicio del Presupuesto de Egresos en Clasificación Funcional ¹
Información programática
Gasto por Categoría Programática
Gasto por Categoría Programática (Armonizado)



















¹ Son reportes de apoyo que el ente público utilizará para la elaboración del documento Análisis del Ejercicio del Presupuesto de Egresos, cabe señalar que dichos reportes no son publicables.

Para descargar y revisar los reportes listados, se debe elegir el botón ubicado a la derecha de cada título.

Información Presupuestaria					
DESCARGA	DESCRIPCIÓN	AGREGAR	ESTADO	DOCUMENTOS	ARCHIVO PDF
	ANALÍTICO DE CLAVES (A01)			 AC01_GF	
	ESTADO ANALÍTICO DE INGRESOS			 INGRESOS	
	ESTADO ANALÍTICO DEL EJERCICIO DEL PRESUPUESTO DE EGRESOS EN CLASIFICACIÓN ADMINISTRATIVA			 F_EAEPPE_PA	
	ESTADO ANALÍTICO DEL EJERCICIO DEL PRESUPUESTO DE EGRESOS EN CLASIFICACIÓN ADMINISTRATIVA (ARMONIZADO)			 F_ADMIN_PA	
	ESTADO ANALÍTICO DEL EJERCICIO DEL PRESUPUESTO DE EGRESOS EN CLASIFICACIÓN ECONÓMICA Y POR OBJETO DEL GASTO			 F_EAEPPOG_PA	
	ESTADO ANALÍTICO DEL EJERCICIO DEL PRESUPUESTO DE EGRESOS EN CLASIFICACIÓN ECONÓMICA (ARMONIZADO)			 F_ECONO_PA	
	ESTADO ANALÍTICO DEL EJERCICIO DEL PRESUPUESTO DE EGRESOS EN CLASIFICACIÓN POR OBJETO DEL GASTO (ARMONIZADO)			 F_OBJGASTO_PA	
	ESTADO ANALÍTICO DEL EJERCICIO DEL PRESUPUESTO DE EGRESOS EN CLASIFICACIÓN FUNCIONAL PROGRAMÁTICA			 F_EAEPFPP_PA	
	ESTADO ANALÍTICO DEL EJERCICIO DEL PRESUPUESTO DE EGRESOS EN CLASIFICACIÓN FUNCIONAL (ARMONIZADO)			 F_FUNC_PA	
	MEMORIA DE CÁLCULO EN CLASIFICACIÓN ECONÓMICA Y POR OBJETO DEL GASTO			 F_MCECOGGF	
	MEMORIA DE CÁLCULO PARA EL ESTADO ANALÍTICO DEL EJERCICIO DEL PRESUPUESTO DE EGRESOS EN CLASIFICACIÓN FUNCIONAL			 F_MCEAEPFPPGF	
	1) RESULTADOS DE MEDIDAS DE AUSTERIDAD Y AHORRO EN EL GASTO				
	2) ANÁLISIS DEL EJERCICIO DEL PRESUPUESTO DE EGRESOS				
Autorizar Información Presupuestaria					
Información Programática					
DESCARGA	DESCRIPCIÓN	AGREGAR	ESTADO	DOCUMENTOS	ARCHIVO PDF
	GASTO POR CATEGORÍA PROGRAMÁTICA			 F_GCP_PA	
	GASTO POR CATEGORÍA PROGRAMÁTICA (ARMONIZADO)			 F_PROG_PA	
	1) INDICADORES PARA RESULTADOS				
	2) DETALLE DE PROGRAMAS Y PROYECTOS DE INVERSIÓN				
	3) RESUMEN POR TIPOS DE PROGRAMAS Y PROYECTOS DE INVERSIÓN				
Autorizar Información Programática					

El SICP descargará un archivo ZIP que contiene el reporte en formato PDF y Excel:

Reportes-F_EAEP...zip

Información Presupuestaria					
DESCARGA	DESCRIPCIÓN	AGREGAR	ESTADO	DOCUMENTOS	ARCHIVO PDF
	ANALÍTICO DE CLAVES (A01)			 AC01_GF	
	ESTADO ANALÍTICO DE INGRESOS			 INGRESOS	
	ESTADO ANALÍTICO DEL EJERCICIO DEL PRESUPUESTO DE EGRESOS EN CLASIFICACIÓN ADMINISTRATIVA			 F_EAEPPE_PA	
	ESTADO ANALÍTICO DEL EJERCICIO DEL PRESUPUESTO DE EGRESOS EN CLASIFICACIÓN ADMINISTRATIVA (ARMONIZADO)			 F_ADMIN_PA	
	ESTADO ANALÍTICO DEL EJERCICIO DEL PRESUPUESTO DE EGRESOS EN CLASIFICACIÓN ECONÓMICA Y POR OBJETO DEL GASTO			 F_EAEPPOG_PA	
	ESTADO ANALÍTICO DEL EJERCICIO DEL PRESUPUESTO DE EGRESOS EN CLASIFICACIÓN ECONÓMICA (ARMONIZADO)			 F_ECONO_PA	
	ESTADO ANALÍTICO DEL EJERCICIO DEL PRESUPUESTO DE EGRESOS EN CLASIFICACIÓN POR OBJETO DEL GASTO (ARMONIZADO)			 F_OBJGASTO_PA	
	ESTADO ANALÍTICO DEL EJERCICIO DEL PRESUPUESTO DE EGRESOS EN CLASIFICACIÓN FUNCIONAL PROGRAMÁTICA			 F_EAEPFPP_PA	
	ESTADO ANALÍTICO DEL EJERCICIO DEL PRESUPUESTO DE EGRESOS EN CLASIFICACIÓN FUNCIONAL (ARMONIZADO)			 F_FUNC_PA	
	MEMORIA DE CÁLCULO EN CLASIFICACIÓN ECONÓMICA Y POR OBJETO DEL GASTO			 F_MCECOGGF	
	MEMORIA DE CÁLCULO PARA EL ESTADO ANALÍTICO DEL EJERCICIO DEL PRESUPUESTO DE EGRESOS EN CLASIFICACIÓN FUNCIONAL			 F_MCEAEPFPPGF	
	1) RESULTADOS DE MEDIDAS DE AUSTERIDAD Y AHORRO EN EL GASTO				
	2) ANÁLISIS DEL EJERCICIO DEL PRESUPUESTO DE EGRESOS				
Autorizar Información Presupuestaria					
Información Programática					
DESCARGA	DESCRIPCIÓN	AGREGAR	ESTADO	DOCUMENTOS	ARCHIVO PDF
	GASTO POR CATEGORÍA PROGRAMÁTICA			 F_GCP_PA	
	GASTO POR CATEGORÍA PROGRAMÁTICA (ARMONIZADO)			 F_PROG_PA	
	1) INDICADORES PARA RESULTADOS				
	2) DETALLE DE PROGRAMAS Y PROYECTOS DE INVERSIÓN				
	3) RESUMEN POR TIPOS DE PROGRAMAS Y PROYECTOS DE INVERSIÓN				
Mostrar todo					

Reportes-F_EAEP...zip

Reportes-F_EAEP...zip - archivo ZIP, tamaño descomprimido 293,434 bytes					
Nombre	Tamaño	Comprimido	Tipo	Modificado	CRC32
Disco local					
L01.03.F_EAEP...pdf	274,490	270,048	Adobe Acrobat Do...	25/01/2019 01:...	47439BE6
L01.03.F_EAEP...xls	18,944	5,767	Hoja de cálculo de...	25/01/2019 01:...	1C94E9FE

Los reportes en PDF aparecerán con la leyenda “PRELIMINAR” en marca de agua, a fin de que el ente público revise el contenido y la presentación de la información.

CUENTA PÚBLICA 2023

Cuenta Pública 2023

CUENTA PÚBLICA 2023
ESTADO ANALÍTICO DEL EJERCICIO DEL PRESUPUESTO DE EGRESOS EN CLASIFICACIÓN ECONÓMICA Y POR OBJETO DEL GASTO^{1/}
CÁMARA DE DIPUTADOS
(PESOS)

CLASIFICACIÓN ECONÓMICA OBJETO DEL GASTO DENOMINACIÓN	APROBADO	MODIFICADO	DEVENGADO	PAGADO	EJERCICIO	ECONOMÍAS
TOTAL	8,045,988,978	8,280,367,056	8,280,367,056	8,280,367,056	8,280,367,056	
Gasto Corriente	7,633,579,503	8,028,125,599	8,028,125,599	8,028,125,599	8,028,125,599	
Servicios Personales	5,073,162,430	5,133,595,282	5,133,595,282	5,133,595,282	5,133,595,282	
1000 Servicios personales	5,073,162,430	5,133,595,282	5,133,595,282	5,133,595,282	5,133,595,282	
1100 Remuneraciones al personal de carácter permanente	1,171,707,351	1,137,060,423	1,137,060,423	1,137,060,423	1,137,060,423	
1200 Remuneraciones al personal de carácter transitorio	974,623,172	1,121,990,497	1,121,990,497	1,121,990,497	1,121,990,497	
1300 Remuneraciones adicionales y especiales	1,272,974,321	1,184,427,375	1,184,427,375	1,184,427,375	1,184,427,375	
1400 Seguridad social	237,267,362	231,854,803	231,854,803	231,854,803	231,854,803	
1500 Otras prestaciones sociales y económicas	1,230,987,698	1,302,954,220	1,302,954,220	1,302,954,220	1,302,954,220	
1700 Pago de estímulos a servidores públicos	185,602,526	155,307,963	155,307,963	155,307,963	155,307,963	
Gasto De Operación	908,435,692	997,579,905	997,579,905	997,579,905	997,579,905	
2000 Materiales y suministros	82,988,800	83,047,566	83,047,566	83,047,566	83,047,566	
2100 Materiales de administración, emisión de documentos y artículos oficiales	36,894,251	37,689,871	37,689,871	37,689,871	37,689,871	
2200 Alimentos y utensilios	4,730,065	2,128,135	2,128,135	2,128,135	2,128,135	
2400 Materiales y artículos de construcción y de reparación	7,841,593	21,155,440	21,155,440	21,155,440	21,155,440	
2500 Productos químicos, farmacéuticos y de laboratorio	1,218,306	4,576,675	4,576,675	4,576,675	4,576,675	
2600 Combustibles, lubricantes y aditivos	1,149,735	659,142	659,142	659,142	659,142	
2700 Vestuario, blancos, prendas de protección y artículos deportivos	18,102,287	2,845,235	2,845,235	2,845,235	2,845,235	
2900 Herramientas, refacciones y accesorios menores	13,052,563	13,993,069	13,993,069	13,993,069	13,993,069	
3000 Servicios generales	825,446,892	914,532,339	914,532,339	914,532,339	914,532,339	
3100 Servicios básicos	77,647,398	57,280,145	57,280,145	57,280,145	57,280,145	
3200 Servicios de arrendamiento	49,616,821	27,382,533	27,382,533	27,382,533	27,382,533	
3300 Servicios profesionales, científicos, técnicos y otros servicios	270,995,081	202,392,616	202,392,616	202,392,616	202,392,616	
3400 Servicios financieros, bancarios y comerciales	5,475,008	27,610,595	27,610,595	27,610,595	27,610,595	
3500 Servicios de instalación, reparación, mantenimiento y conservación	158,276,794	283,936,297	283,936,297	283,936,297	283,936,297	
3600 Servicios de comunicación social y publicidad	60,630,030	154,716,973	154,716,973	154,716,973	154,716,973	
3700 Servicios de traslado y viáticos	5,480,312	5,732,507	5,732,507	5,732,507	5,732,507	
3800 Servicios oficiales	22,801,352	12,724,483	12,724,483	12,724,483	12,724,483	
3900 Otros servicios generales	174,524,096	142,756,190	142,756,190	142,756,190	142,756,190	
Subsidios	1,631,555,381	1,808,684,012	1,808,684,012	1,808,684,012	1,808,684,012	
4000 Transferencias, asignaciones, subsidios y otras ayudas	1,631,555,381	1,808,684,012	1,808,684,012	1,808,684,012	1,808,684,012	
4300 Subsidios y subvenciones	1,631,555,381	1,808,684,012	1,808,684,012	1,808,684,012	1,808,684,012	
Otros De Corriente	20,426,000	88,266,402	88,266,402	88,266,402	88,266,402	
3000 Servicios generales	16,426,000	12,386,565	12,386,565	12,386,565	12,386,565	

CÁMARA DE DIPUTADOS

Página 1 de 2

Una vez revisados los reportes, el ente público podrá autorizarlos, como se describe en la sección 1.4 Autorización de información de esta Guía.


Para la integración de la Cuenta Pública 2023, la Unidad de Contabilidad Gubernamental, a través del SICP, pone a disposición de los entes públicos dos reportes de apoyo relativos a la **Memoria de cálculo**, los cuales servirán de referencia para la elaboración del documento Análisis del Ejercicio del Presupuesto de Egresos de los Poderes Legislativo y Judicial, y Órganos Autónomos. Los reportes se integrarán a partir de las cifras definitivas que se encuentren registradas en los sistemas globalizadores de la SHCP y las que se hayan informado a través del SICP.

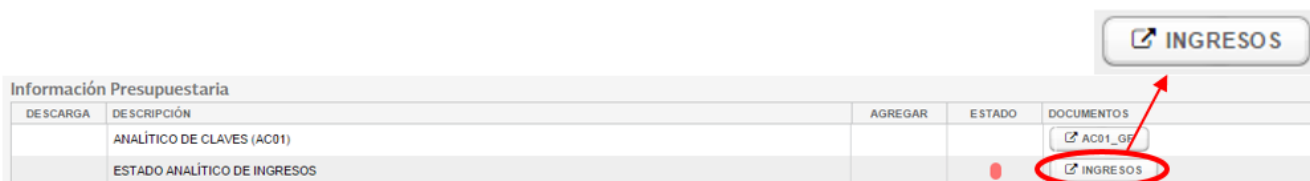
Los reportes de apoyo no serán publicados, solo se utilizarán para determinar las variaciones porcentuales del ejercicio del presupuesto respecto al aprobado y las participaciones porcentuales de las categorías programáticas, según correspondan en el total del ente público. Los reportes, que deberán descargarse del SICP son: **Memoria de cálculo en clasificación económica y por objeto del gasto** y **Memoria de cálculo para el estado analítico del ejercicio del presupuesto de egresos en clasificación funcional**.

1.2 Estado analítico de ingresos

El estado analítico de ingresos muestra la distribución de los ingresos del ente público de acuerdo con la desagregación del Clasificador por Rubro de Ingresos y Clasificador por Fuentes de Financiamiento, con el avance del devengado y recaudado al cierre del ejercicio fiscal 2023, conforme al Manual de Contabilidad Gubernamental (Manual).

CUENTA PÚBLICA 2023

La carga de esta información en el SICP se efectúa a través de una plantilla del mismo sistema (captura), a la cual se accede eligiendo el botón  en la sección “Información Presupuestaria”:



El SICP despliega la siguiente pantalla:

CONCEPTOS	INGRESO ESTIMADO	INGRESO AMPLIACIONES Y REDUCCIONES	INGRESO MODIFICADO	INGRESO DEVENGADO	INGRESO RECAUDADO	DIFERENCIA
▼ RUBRO DE INGRESOS						
IMPUESTOS	0	0	0	0	0	0
CUOTAS Y APORTACIONES DE SEGURIDAD SOCIAL	0	0	0	0	0	0
CONTRIBUCIONES DE MEJORAS	0	0	0	0	0	0
DERECHOS	0	0	0	0	0	0
PRODUCTOS	0	0	0	0	0	0
APROVECHAMIENTOS	0	0	0	0	0	0
INGRESOS POR VENTA DE BIENES, PRESTACIÓN DE SERVICIOS Y OTROS INGRESOS	215,212,693	18,289,195	233,421,888	469,368,458	219,751,636	44,538,943
PARTICIPACIONES, APORTACIONES, CONVENIOS, INCENTIVOS DERIVADOS DE LA COOPERACIÓN FISCAL Y FONDOS DISTINTOS DE APORTACIONES	0	0	0	0	0	0
TRANSFERENCIAS, ASIGNACIONES, SUBSIDIOS Y OTRAS AYUDAS	0	0	0	0	0	0
PENSIONES Y AJUBILACIONES	0	0	0	0	0	0
INGRESOS DERIVADOS DE FINANCIAMIENTOS	17,409,988	7,479,567	24,889,555	23,281,205	29,485,813	11,995,825
TOTAL	232,622,681	25,668,762	258,311,443	492,569,663	249,156,649	56,533,968
INGRESOS EXCEDENTES						
▼ ESTADO ANALÍTICO DE INGRESOS POR FUENTE DE FINANCIAMIENTO						
▼ INGRESOS DEL PODER EJECUTIVO FEDERAL O ESTATAL Y DE LOS MUNICIPIOS	0	0	0	0	0	0
IMPUESTOS	0	0	0	0	0	0
CUOTAS Y APORTACIONES DE SEGURIDAD SOCIAL	0	0	0	0	0	0
CONTRIBUCIONES DE MEJORAS	0	0	0	0	0	0
DERECHOS	0	0	0	0	0	0
PRODUCTOS	0	0	0	0	0	0
APROVECHAMIENTOS	0	0	0	0	0	0
PARTICIPACIONES, APORTACIONES, CONVENIOS, INCENTIVOS DERIVADOS DE LA COOPERACIÓN FISCAL Y FONDOS DISTINTOS DE APORTACIONES	0	0	0	0	0	0
TRANSFERENCIAS, ASIGNACIONES, SUBSIDIOS Y OTRAS AYUDAS	0	0	0	0	0	0
PENSIONES Y AJUBILACIONES	0	0	0	0	0	0
▼ INGRESOS DE FUENTES PÚBLICAS DE LOS PODERES EJECUTIVO, LEGISLATIVO Y JUDICIAL, ASÍ COMO DE LOS AUTOSUJECIOS Y SUBSISTIOS PARASTATALES, PARAMUNICIPALES, ASÍ COMO DE LAS EMPRESAS PRODUCTIVAS DEL ESTADO	215,212,693	18,289,195	233,421,888	469,368,458	219,751,636	44,538,943
CUOTAS Y APORTACIONES DE SEGURIDAD SOCIAL	0	0	0	0	0	0
PRODUCTOS	0	0	0	0	0	0
INGRESOS POR VENTA DE BIENES, PRESTACIÓN DE SERVICIOS Y OTROS INGRESOS	215,212,693	18,289,195	233,421,888	469,368,458	219,751,636	44,538,943
TRANSFERENCIAS, ASIGNACIONES, SUBSIDIOS Y OTRAS AYUDAS	0	0	0	0	0	0
▼ INGRESOS DERIVADOS DE FINANCIAMIENTO	17,409,988	7,479,567	24,889,555	23,281,205	29,485,813	11,995,825
INGRESOS DERIVADOS DE FINANCIAMIENTOS	17,409,988	7,479,567	24,889,555	23,281,205	29,485,813	11,995,825
TOTAL	232,622,681	25,668,762	258,311,443	492,569,663	249,156,649	56,533,968
INGRESOS EXCEDENTES						

Este reporte tiene dos secciones, que muestran la clasificación de los ingresos por:

- A. Rubro de Ingresos
- B. Fuentes de Financiamiento

Es importante señalar que el **total que se calcule en ambas secciones deberá ser el mismo**.

La plantilla del Analítico de Ingresos contiene dos tipos de campos:





a. De captura. Son casillas en las que el usuario captura información y se visualizan de la siguiente manera:

CUOTAS Y APORTACIONES DE SEGURIDAD SOCIAL	0	0	0	0	0
INGRESOS POR VENTAS DE BIENES Y SERVICIOS	0	0	0	0	0
TRANSFERENCIAS, ASIGNACIONES, SUBSIDIOS Y OTRAS AYUDAS	1,000,000	1,000,000	2,000,000	1,000,000	1,000,000

b. Tipo fórmula. Son campos que muestran los montos calculados por el sistema a partir de la información que se va capturando; por ejemplo:

▼ INGRESOS DE ORGANISMOS Y EMPRESAS	1,000,000	1,000,000	2,000,000	1,000,000	1,000,000	0
-------------------------------------	-----------	-----------	-----------	-----------	-----------	---

Los botones que aparecen en la parte superior izquierda de la pantalla permiten efectuar las siguientes acciones, conforme se realiza la captura de la información:

Botón	Acción
 Guardar	Guarda en el sistema la información de la plantilla que aparece en la pantalla.
 Recalcular	Realiza las operaciones aritméticas en los campos tipo fórmula con los datos contenidos en los campos de captura.
 Reporte	Genera el reporte con la información guardada.
 Limpiar	Borra toda la información capturada, asignando el valor cero a todos los campos.

Es importante que al finalizar la captura de toda la información se accione el botón “RECALCULAR” y después el botón “GUARDAR”.

1.3 Otros reportes

Los reportes adicionales que cargarán los Poderes y Órganos Autónomos en el SICP son los siguientes:






1.3.1 Información Presupuestaria

- Análisis del ejercicio del presupuesto de egresos

DESCARGA	DESCRIPCIÓN	AGREGAR	ESTADO	DOCUMENTOS	ARCHIVO PDF
	ANALÍTICO DE CLAVES (ACR)				
	ESTADO ANALÍTICO DE INGRESOS				
	ESTADO ANALÍTICO DEL EJERCICIO DEL PRESUPUESTO DE EGRESOS EN CLASIFICACIÓN ADMINISTRATIVA				
	ESTADO ANALÍTICO DEL EJERCICIO DEL PRESUPUESTO DE EGRESOS EN CLASIFICACIÓN ADMINISTRATIVA (ARMONIZADO)				
	ESTADO ANALÍTICO DEL EJERCICIO DEL PRESUPUESTO DE EGRESOS EN CLASIFICACIÓN ECONÓMICA Y POR OBJETO DEL GASTO				
	ESTADO ANALÍTICO DEL EJERCICIO DEL PRESUPUESTO DE EGRESOS EN CLASIFICACIÓN ECONÓMICA (ARMONIZADO)				
	ESTADO ANALÍTICO DEL EJERCICIO DEL PRESUPUESTO DE EGRESOS EN CLASIFICACIÓN POR OBJETO DEL GASTO (ARMONIZADO)				
	ESTADO ANALÍTICO DEL EJERCICIO DEL PRESUPUESTO DE EGRESOS EN CLASIFICACIÓN FUNCIONAL PROGRAMÁTICA				
	ESTADO ANALÍTICO DEL EJERCICIO DEL PRESUPUESTO DE EGRESOS EN CLASIFICACIÓN FUNCIONAL (ARMONIZADO)				
	MEMORIA DE CÁLCULO EN CLASIFICACIÓN ECONÓMICA Y POR OBJETO DEL GASTO				
	MEMORIA DE CÁLCULO PARA EL ESTADO ANALÍTICO DEL EJERCICIO DEL PRESUPUESTO DE EGRESOS EN CLASIFICACIÓN FUNCIONAL				
	% RESULTADOS DE MEDIDAS DE AUSTERIDAD Y AHORRO EN EL GASTO				
	% ANÁLISIS DEL EJERCICIO DEL PRESUPUESTO DE EGRESOS				





1.3.2 Información Programática


- Indicadores para resultados
- Detalle de programas y proyectos de inversión
- Resumen por tipos de programas y proyectos de inversión


DESCARGA	DESCRIPCIÓN	AGREGAR	ESTADO	DOCUMENTOS	ARCHIVO PDF
	GASTO POR CATEGORÍA PROGRAMÁTICA				
	GASTO POR CATEGORÍA PROGRAMÁTICA (ARMONIZADO)				
	% INDICADORES PARA RESULTADOS				
	% DETALLE DE PROGRAMAS Y PROYECTOS DE INVERSIÓN				
	% RESUMEN POR TIPOS DE PROGRAMAS Y PROYECTOS DE INVERSIÓN				

CUENTA PÚBLICA 2023


Para la carga de los reportes adicionales, el sistema mostrará renglones como el siguiente:

DESCARGA	DESCRIPCIÓN	AGREGAR	ESTADO	DOCUMENTOS
	 RESULTADOS DE MEDIDAS DE AUSTERIDAD Y AHORRO EN EL GASTO			

En algunos casos, mediante el botón de “Descarga” () se podrá obtener el formato y/o ejemplos que orientarán al usuario en el llenado del documento que se solicita.

Una vez que el archivo a reportar contenga los requerimientos y cumpla con las características solicitadas, el usuario podrá cargarlo al SICP con el botón de “Agregar” ()

Cuando el archivo sea cargado, el semáforo cambiará de rojo a verde:










































DESCARGA	DESCRIPCIÓN	AGREGAR	ESTADO	DOCUMENTOS
	 RESULTADOS DE MEDIDAS DE AUSTERIDAD Y AHORRO EN EL GASTO			 R10.03.RMAAG.doc

1.4 Autorización de información

Cuando el usuario haya cargado la totalidad de los reportes específicos y revisado el contenido y formato de presentación de los reportes de su responsabilidad, procederá a la autorización de la información presupuestaria y programática; con ello, el sistema cerrará las opciones de carga y captura de información.

El proceso de “**Autorización**” debe realizarse por cada una de las secciones: Información Presupuestaria e Información Programática con los botones siguientes:



Información Presupuestaria					
DESCARGA	DESCRIPCIÓN	AGREGAR	ESTADO	DOCUMENTOS	ARCHIVO PDF
	ANALITICO DE CLAVES (A021)			 CP_ACH1_GF	
	ESTADO ANALITICO DE INGRESOS			 CP_INGRESOS	
	ESTADO ANALITICO DEL EJERCICIO DEL PRESUPUESTO DE EGRESOS EN CLASIFICACIÓN ADMINISTRATIVA			 F_EAFPE_PA	
	ESTADO ANALITICO DEL EJERCICIO DEL PRESUPUESTO DE EGRESOS EN CLASIFICACIÓN ADMINISTRATIVA (ARMONIZADO)			 F_ADMIN_PA	
	ESTADO ANALITICO DEL EJERCICIO DEL PRESUPUESTO DE EGRESOS EN CLASIFICACIÓN ECONÓMICA Y POR OBJETO DEL GASTO			 F_EAFPOO_PA	
	ESTADO ANALITICO DEL EJERCICIO DEL PRESUPUESTO DE EGRESOS EN CLASIFICACIÓN ECONÓMICA (ARMONIZADO)			 F_ECONO_PA	
	ESTADO ANALITICO DEL EJERCICIO DEL PRESUPUESTO DE EGRESOS EN CLASIFICACIÓN POR OBJETO DEL GASTO (ARMONIZADO)			 F_OBJGASTO_PA	
	ESTADO ANALITICO DEL EJERCICIO DEL PRESUPUESTO DE EGRESOS EN CLASIFICACIÓN FUNCIONAL PROGRAMÁTICA			 F_EAFPCFP_PA	
	ESTADO ANALITICO DEL EJERCICIO DEL PRESUPUESTO DE EGRESOS EN CLASIFICACIÓN FUNCIONAL (ARMONIZADO)			 F_FUNC_PA	
	MEMORIA DE CÁLCULO EN CLASIFICACIÓN ECONÓMICA Y POR OBJETO DEL GASTO			 F_MCEOGGF	
	MEMORIA DE CÁLCULO PARA EL ESTADO ANALITICO DEL EJERCICIO DEL PRESUPUESTO DE EGRESOS EN CLASIFICACIÓN FUNCIONAL			 F_MCEAFPCFP	
	 RESULTADOS DE MEDIDAS DE AUSTERIDAD Y AHORRO EN EL GASTO				
	 ANALISIS DEL EJERCICIO DEL PRESUPUESTO DE EGRESOS				
					
Información Programática					
DESCARGA	DESCRIPCIÓN	AGREGAR	ESTADO	DOCUMENTOS	ARCHIVO PDF
	GASTO POR CATEGORÍA PROGRAMÁTICA			 F_OCP_PA	
	GASTO POR CATEGORÍA PROGRAMÁTICA (ARMONIZADO)			 F_PROG_PA	
	 INDICADORES PARA RESULTADOS				
	 DETALLE DE PROGRAMAS Y PROYECTOS DE INVERSIÓN				
	 RESUMEN POR TIPOS DE PROGRAMAS Y PROYECTOS DE INVERSIÓN				
					

Para cada sección el SICP solicitará confirmar la selección, con esta acción el usuario indica que todos los cuadros contienen la información definitiva a publicar en la Cuenta Pública 2023.

Confirmar

¿Confirma que desea autorizar la sección?

Cancelar

Autorizar

Con la autorización, todos los semáforos de los reportes generados con la información del AC01 cambiarán de color rojo a verde, como se ejemplifica a continuación:

Información Presupuestaria					
DESCARGA	DESCRIPCIÓN	AGREGAR	ESTADO	DOCUMENTOS	ARCHIVO PDF
	ANALÍTICO DE CLAVES (AC01)			OP AC01_GF	
	ESTADO ANALÍTICO DE INGRESOS			OP INGRESOS	
	ESTADO ANALÍTICO DEL EJERCICIO DEL PRESUPUESTO DE EGRESOS EN CLASIFICACIÓN ADMINISTRATIVA			F_EAEPPEAU	
	ESTADO ANALÍTICO DEL EJERCICIO DEL PRESUPUESTO DE EGRESOS EN CLASIFICACIÓN ADMINISTRATIVA (ARMONIZADO)			F_ADMIN_PA	
	ESTADO ANALÍTICO DEL EJERCICIO DEL PRESUPUESTO DE EGRESOS EN CLASIFICACIÓN ECONÓMICA Y POR OBJETO DEL GASTO			F_EAEPGGAU	
	ESTADO ANALÍTICO DEL EJERCICIO DEL PRESUPUESTO DE EGRESOS EN CLASIFICACIÓN ECONÓMICA (ARMONIZADO)			F_ECONO_PA	
	ESTADO ANALÍTICO DEL EJERCICIO DEL PRESUPUESTO DE EGRESOS EN CLASIFICACIÓN POR OBJETO DEL GASTO (ARMONIZADO)			F_OBEGASTO_PA	
	ESTADO ANALÍTICO DEL EJERCICIO DEL PRESUPUESTO DE EGRESOS EN CLASIFICACIÓN FUNCIONAL-PROGRAMÁTICA			F_EAEPFPAU	
	ESTADO ANALÍTICO DEL EJERCICIO DEL PRESUPUESTO DE EGRESOS EN CLASIFICACIÓN FUNCIONAL (ARMONIZADO)			F_FUNC_PA	
	MEMORIA DE CÁLCULO EN CLASIFICACIÓN ECONÓMICA Y POR OBJETO DEL GASTO			F_MCEOGGF	
	MEMORIA DE CÁLCULO PARA EL ESTADO ANALÍTICO DEL EJERCICIO DEL PRESUPUESTO DE EGRESOS EN CLASIFICACIÓN FUNCIONAL			F_MCEAEPFCGF	
	RESULTADOS DE MEDIDAS DE AUSTERIDAD Y AHORRO EN EL GASTO	+			
	ANÁLISIS DEL EJERCICIO DEL PRESUPUESTO DE EGRESOS	+			
Autorizar Información Presupuestaria					
Información Programática					
DESCARGA	DESCRIPCIÓN	AGREGAR	ESTADO	DOCUMENTOS	ARCHIVO PDF
	GASTO POR CATEGORÍA PROGRAMÁTICA			F_GCRAU	
	GASTO POR CATEGORÍA PROGRAMÁTICA (ARMONIZADO)			F_PROG_PA	
	INDICADORES PARA RESULTADOS				
	DETALLE DE PROGRAMAS Y PROYECTOS DE INVERSIÓN	+			
	RESUMEN POR TIPOS DE PROGRAMAS Y PROYECTOS DE INVERSIÓN	+			
Autorizar Información Programática					

CUENTA PÚBLICA 2023

Con la autorización, la leyenda “PRELIMINAR” se elimina en los reportes:

Cuenta Pública 2023

CUENTA PÚBLICA 2023
ESTADO ANALÍTICO DEL EJERCICIO DEL PRESUPUESTO DE EGRESOS EN CLASIFICACIÓN ECONÓMICA Y POR OBJETO DEL GASTO^{1/}
CÁMARA DE DIPUTADOS
(PESOS)

CLASIFICACIÓN ECONÓMICA	APROBADO	MODIFICADO	REVENGADO	RECHAZO	1 BACKO	ECONÓMICO
TOTAL	7,629,432,145	7,707,201,229	7,707,201,229	7,707,201,229	7,707,201,229	0
Gasto Corriente	7,478,162,907	7,556,086,622	7,556,086,622	7,556,086,622	7,556,086,622	0
Servicios Personales	4,734,292,747	4,930,498,692	4,930,498,692	4,930,498,692	4,930,498,692	0
1000 Servicios personales	4,734,292,747	4,930,498,692	4,930,498,692	4,930,498,692	4,930,498,692	0
1100 Remuneraciones al personal de carácter permanente	3,022,596,924	3,021,040,913	3,021,040,913	3,021,040,913	3,021,040,913	0
1200 Remuneraciones al personal de carácter transitorio	3,009,242,812	3,309,249,838	3,309,249,838	3,309,249,838	3,309,249,838	0
1300 Remuneraciones adicionales y especiales	3,000,397,933	3,005,638,434	3,005,638,434	3,005,638,434	3,005,638,434	0
1400 Seguridad social	377,708,387	380,964,725	380,964,725	380,964,725	380,964,725	0
1500 Otras prestaciones sociales y accesorias	944,934,338	983,994,326	983,994,326	983,994,326	983,994,326	0
1700 Pago de estancias a servidores públicos	178,432,132	155,570,688	155,570,688	155,570,688	155,570,688	0
Gastos De Operación	2,776,843,882	2,694,830,207	2,694,830,207	2,694,830,207	2,694,830,207	0
2000 Materiales y suministros	142,828,841	113,342,589	113,342,589	113,342,589	113,342,589	0
2100 Materiales de administración, emisión de documentos y artículos oficiales	49,375,864	37,048,294	37,048,294	37,048,294	37,048,294	0
2200 Alimentos y suministros	58,342,668	43,081,423	43,081,423	43,081,423	43,081,423	0
2400 Materiales y suministros de construcción y reparación	7,425,780	5,368,439	5,368,439	5,368,439	5,368,439	0
2500 Productos químicos, farmaciales y de laboratorio	2,034,647	3,236,087	3,236,087	3,236,087	3,236,087	0
2600 Combustibles, lubricantes y aceites	8,333,636	2,706,772	2,706,772	2,706,772	2,706,772	0
2700 Vehículos, partes, piezas de protección y artículos deportivos	8,832,574	12,040,537	12,040,537	12,040,537	12,040,537	0
2900 Herramientas, refacciones y accesorios menores	7,073,689	9,832,940	9,832,940	9,832,940	9,832,940	0
3000 Servicios generales	3,334,014,243	3,383,507,698	3,383,507,698	3,383,507,698	3,383,507,698	0
3100 Servicios básicos	300,002,834	80,725,246	80,725,246	80,725,246	80,725,246	0
3200 Servicios de alojamiento	136,837,847	99,376,542	99,376,542	99,376,542	99,376,542	0
3300 Servicios profesionales, científicos, técnicos y otros servicios	135,328,688	173,822,868	173,822,868	173,822,868	173,822,868	0
3400 Servicios financieros, bancarios y comerciales	15,462,543	9,932,274	9,932,274	9,932,274	9,932,274	0
3500 Servicios de instalación, reparación, mantenimiento y conservación	113,203,297	216,063,999	216,063,999	216,063,999	216,063,999	0
3600 Servicios de comunicación social y publicidad	145,835,642	146,339,409	146,339,409	146,339,409	146,339,409	0
3700 Servicios de tráfico y tránsito	23,337,342	21,150,247	21,150,247	21,150,247	21,150,247	0
3800 Servicios oficiales	49,474,894	39,835,545	39,835,545	39,835,545	39,835,545	0
3900 Otros servicios generales	947,694,236	738,439,529	738,439,529	738,439,529	738,439,529	0
Subsidios	973,533,000	925,635,943	925,635,943	925,635,943	925,635,943	0
4000 Transacciones, asignaciones, subsidios y otros auxilios	973,533,000	925,635,943	925,635,943	925,635,943	925,635,943	0
4200 Subsidios y subvenciones	973,533,000	925,635,943	925,635,943	925,635,943	925,635,943	0
Otros De Corriente	15,496,619	15,089,782	15,089,782	15,089,782	15,089,782	0
3000 Servicios generales	15,496,619	15,089,782	15,089,782	15,089,782	15,089,782	0

CÁMARA DE DIPUTADOS

Página 1 de 2

En la Cuenta Pública 2023, es requisito para la Autorización de la información Presupuestaria y Programática en el SICP la verificación de congruencia con la información Contable.^{1/} Al respecto, cuando no se cumpla la conciliación el SICP mostrará el siguiente mensaje:

Errores de validación

Los ingresos contables no coinciden con la suma de ingresos presupuestarios más ingresos contables no presupuestarios, menos ingresos presupuestarios no contables.
El gasto contable no coincide con los egresos presupuestarios menos egresos presupuestarios no contables, más gastos contables no presupuestarios

✓ Aceptar

Para poder autorizar las secciones de información presupuestaria y programática, será necesario que se cumpla con la Conciliación Contable-Presupuestaria. En caso de inconsistencias, el responsable de la información presupuestaria deberá coordinarse con el responsable de la información contable o viceversa, a fin de revisar y conciliar las cifras reportadas en ambas secciones.

^{1/} En la Sección de Información Contable se cuenta con el reporte denominado “Conciliación Contable-Presupuestaria”, que vincula la información de ambas secciones y cuyo propósito es garantizar que cumpla con las reglas de consistencia e integridad.

CUENTA PÚBLICA 2023

Para la conciliación, las cifras consignadas en los reportes que se indican a continuación, deben ser iguales:

Sección Contable	Sección Presupuestaria
Reporte/concepto	Reporte/concepto
Estado de actividades •Total de ingresos y otros beneficios	Estado Analítico de Ingresos •Total Ingreso Devengado
Estado de actividades •Total de gastos y otras pérdidas	Estado Analítico del Ejercicio del Presupuesto de Egresos en Clasificación Administrativa (Armonizado) •Total del Gasto Devengado

En el caso de que la conciliación no se lleve a cabo por el ente público en los tiempos establecidos en los Lineamientos "Revisión definitiva", el SICP se cerrará de forma automática y se publicará la información que derive de los datos proporcionados por el ente público y en la información de la Cuenta Pública se dejará constancia que la conciliación no se realizó.

2. Ramos Administrativos y Generales

2.1 Analítico de Claves (AC01)

La información presupuestaria de los sistemas que opera la SHCP para las diferentes etapas del ejercicio del presupuesto, son conforme a lo establecido en el numeral 3.2.2 Fuentes de información de los Lineamientos, y corresponde a lo que el ramo administrativo o general, en su oportunidad, informó, registró, gestionó y autorizó en el ámbito de su competencia en cumplimiento de las disposiciones aplicables. Para asegurar que la información esté completa y sea la definitiva en todas sus versiones para efectos de su publicación en la Cuenta Pública 2023, el ramo revisará cada uno de los reportes generados en el SICP.

Información presupuestaria
Estado Analítico del Ejercicio del Presupuesto de Egresos en Clasificación Administrativa
Estado Analítico del Ejercicio del Presupuesto de Egresos en Clasificación Administrativa (Armonizado)
Estado Analítico del Ejercicio del Presupuesto de Egresos en Clasificación Económica y por Objeto del Gasto
Estado Analítico del Ejercicio del Presupuesto de Egresos en Clasificación Económica (Armonizado)
Estado Analítico del Ejercicio del Presupuesto de Egresos en Clasificación por Objeto del Gasto (Armonizado)
Estado Analítico del Ejercicio del Presupuesto de Egresos en Clasificación Funcional-Programática
Estado Analítico del Ejercicio del Presupuesto de Egresos en Clasificación Funcional (Armonizado)
Resumen Económico Administrativo de las Entidades de Control Indirecto ¹
Estado Analítico del capítulo 8000.-Participaciones y Aportaciones ²
Resumen por Fondo y Entidad Federativa-Aprobado 2023 ³
Resumen por Fondo y Entidad Federativa-Ejercicio 2023 ³
Resumen por Subfondo y Entidad Federativa-Aprobado 2023 ³
Resumen por Subfondo y Entidad Federativa-Ejercicio 2023 ³
Apoyos financieros ⁴
Memoria de Cálculo en Clasificación Económica y por Objeto del Gasto ⁵
Memoria de Cálculo para el Estado Analítico del Ejercicio del Presupuesto de Egresos en Clasificación Funcional ⁵
Información programática
Gasto por Categoría Programática
Gasto por Categoría Programática (Armonizado)

¹ Reporte que aplica a los sectores que coordinan entidades paraestatales.


² Reporte para los ramos generales: 25 Previsiones y Aportaciones para los Sistemas de Educación Básica, Normal, Tecnológica y de Adultos, 28 Participaciones a Entidades Federativas y Municipios y 33 Aportaciones Federales para Entidades Federativas y Municipios.

³ Reportes para el ramo general: 33 Aportaciones Federales para Entidades Federativas y Municipios.

⁴ Reporte para el ramo general: 34 Erogaciones para los Programas de Apoyo a Ahorradores y Deudores de la Banca.

⁵ Son reportes de apoyo que el ente público utilizará para la elaboración del documento Análisis del ejercicio del presupuesto de egresos, por lo que no son publicables.

2.2 Autorización de información

En la pantalla aparece el listado de los reportes con cada uno de los cuadros en versión Excel y PDF, mismos que el ente público debe descargar para su revisión. Una vez revisados y validados cada uno de los reportes, el usuario hará clic al botón “Enviar” ():

DESCARGA	DESCRIPCIÓN	AGREGAR	ESTADO	DOCUMENTOS	ARCHIVO PDF	APROBAR
	 ESTADO ANALÍTICO DEL EJERCICIO DEL PRESUPUESTO DE EGRESOS EN CLASIFICACIÓN ADMINISTRATIVA GF			 R10.03.EAEPPEGE.xls	 Print.R10.03.EAEPPEGE.pdf	

Con ello, el semáforo cambiará de amarillo a verde, lo que indica que el ente público ha revisado y está de acuerdo con la información del reporte.

DESCARGA	DESCRIPCIÓN	AGREGAR	ESTADO	DOCUMENTOS	ARCHIVO PDF	APROBAR
	ESTADO ANALÍTICO DEL EJERCICIO DEL PRESUPUESTO DE EGRESOS EN CLASIFICACIÓN ADMINISTRATIVA GF			R10.03.EAEPPEGE.xls	Print R10.03.EAEPPEGE.pdf	Enviar




2.3 Revisión de la información programática


Los reportes de Indicadores para Resultados se cargarán en el SICP por la Unidad de Evaluación del Desempeño de la SHCP y los relativos al Detalle de Programas y Proyectos de Inversión; Resumen por Tipos de Programas y Proyectos de Inversión; Proyectos para Prestación de Servicios y Proyectos de Asociación Público Privada por la Unidad de Inversiones de la SHCP. Estos reportes son únicamente de lectura para su revisión y cualquier aclaración respecto de ellos se deberá gestionar y resolver directamente entre los ramos y dichas Unidades de la SHCP.


Información programática
Indicadores de Desempeño
Detalle de Programas y Proyectos de Inversión
Resumen por Tipos de Programas y Proyectos de Inversión
Proyectos para Prestación de Servicios
Proyectos de Asociaciones Público Privadas

2.4 Otros reportes


Los ramos, de acuerdo con lo establecido en los Lineamientos, deberán cargar reportes adicionales que se mostrarán en el sistema de la siguiente manera:

DESCARGA	DESCRIPCIÓN	AGREGAR	ESTADO	DOCUMENTOS
	 ANÁLISIS DEL EJERCICIO DEL PRESUPUESTO DE EGRESOS			

En algunos casos, en el botón de “Descarga” () se podrá obtener la plantilla, formato y/o ejemplos que orientan al usuario respecto de la forma de llenar el documento que se solicita.

Una vez que el archivo a reportar esté completo y cumpla con las características solicitadas, el usuario podrá cargarlo al SICP con el botón de “Agregar” ()

Cuando el archivo sea cargado el estado del semáforo cambiará de color rojo a verde, como se muestra en el siguiente ejemplo:

DESCARGA	DESCRIPCIÓN	AGREGAR	ESTADO	DOCUMENTOS
	 ANÁLISIS DEL EJERCICIO DEL PRESUPUESTO DE EGRESOS			R10.03.AEPE.zip

Para la integración de la Cuenta Pública 2023, la Unidad de Contabilidad Gubernamental, a través del SICP, pone a disposición de los entes públicos dos reportes de apoyo relativos a la **Memoria de cálculo**, los cuales servirán de referencia para la elaboración del documento **Análisis del Ejercicio del Presupuesto de Egresos de los Ramos Administrativos y Generales**. Los reportes se integrarán a partir de las cifras definitivas que se encuentren registradas en los sistemas globalizadores de la SHCP.

Los reportes de apoyo no serán publicados, solo se utilizarán para determinar las variaciones porcentuales del ejercicio del presupuesto respecto al aprobado y las participaciones porcentuales de las categorías programáticas, según correspondan en el total del ente público. Los reportes, que deberán descargarse del SICP son: **Memoria de cálculo en clasificación económica y por objeto del gasto** y **Memoria de cálculo para el estado analítico del ejercicio del presupuesto de egresos en clasificación funcional**.

3. Entidades Paraestatales y Empresas Productivas del Estado

Conforme a lo establecido en el numeral 3.2.2 Fuentes de información de los Lineamientos, las operaciones presupuestarias en los sistemas que opera la SHCP para las diferentes etapas del ejercicio del presupuesto corresponden a lo que la Entidad Paraestatal o Empresa Productiva del Estado, en su oportunidad, informó, registró, gestionó y autorizó en el ámbito de su competencia conforme a las disposiciones aplicables.

Asimismo, el informante deberá revisar cada reporte que se genere en el SICP con el fin de asegurar que la información esté completa y sea la definitiva en todas sus versiones para efectos de su publicación en la Cuenta Pública 2023.

En este contexto, cabe mencionar el registro de las **Operaciones ajenas**. Si bien los montos Original y Modificado de estos conceptos son, en general cero, en el presupuesto pagado resultan montos netos diferentes de cero que forman parte del gasto de la entidad o empresa y que deben reportarse. **Por ello, se deberá tramitar ante la Unidad de Contabilidad Gubernamental, si fuera el caso que la entidad reportará operaciones ajenas, el alta de las claves presupuestarias “39908 Erogaciones por cuenta de terceros” y “39909 Erogaciones recuperables” en el Módulo de Adecuaciones Presupuestarias para Entidades (MAPE) conforme a la normatividad aplicable** (véase Anexo 2).

3.1 Analítico de Claves (AC01)

Las claves presupuestarias que integran el AC01 para Entidades Paraestatales y Empresas Productivas del Estado, tienen la estructura siguiente:

Estructura del AC01		Entidades Paraestatales	Empresas Productivas del Estado
Estructura administrativa	Ramo	Todas las claves presupuestarias que cargue el ente deberán corresponder con las que existan en el AC01 de los Sistemas Globalizadores de la Secretaría de Hacienda y Crédito Público	
	Unidad		
Estructura funcional y programática	Finalidad		
	Funcion		
	Subfuncion		
	Reasignaciones		
	Actividad Institucional		
	Modalidad		
Estructura económica	Programa		
	Partida		
	Tipo de Gasto		
Extensión de la clave	Fuente de Financiamiento		
	Entidad Federativa		
	Clave de Cartera		
Montos	Original	s	s
	Modificado	s	s
	Devengado	i	i
	Pagado	i	i

s=Sistemas SHCP; i=Informantes

3.1.1 Proceso de carga de información en el SICP

Con el nombre de usuario y contraseña que se proporcionó a cada usuario designado por el ente, ingresar al SICP 2023 a través de la dirección electrónica que se anexó en el comunicado de sus claves de acceso.

3.1.1.1 Descarga del Analítico de Claves (AC01) en formato “.xls”

Una vez que se ingresa al SICP, sección Información Presupuestaria en el área de trabajo se elige el botón del ANALÍTICO DE CLAVES “AC01”:

DESCARGA	DESCRIPCIÓN	AGREGAR	ESTADO	AC01	COPIA
	ANALÍTICO DE CLAVES (AC01)			AC01	
	ANALÍTICO DE CLAVES DE ENTIDADES PARAESTATALES (ACEP)			ACEP_ByS	
	ESTADO ANALÍTICO DE INGRESOS			INGRESOS	
	INGRESOS DE FLUJO DE EFECTIVO			F_I_ByS	
	EGRESOS DE FLUJO DE EFECTIVO			F_E_ByS	
	ESTADO ANALÍTICO DEL EJERCICIO DEL PRESUPUESTO DE EGRESOS EN CLASIFICACIÓN ADMINISTRATIVA			F_EAEPPEE	
	ESTADO ANALÍTICO DEL EJERCICIO DEL PRESUPUESTO DE EGRESOS EN CLASIFICACIÓN ADMINISTRATIVA (ARMONIZADO)			F_ADMIN	
	ESTADO ANALÍTICO DEL EJERCICIO DEL PRESUPUESTO DE EGRESOS EN CLASIFICACIÓN ECONÓMICA Y POR OBJETO DEL GASTO			F_EAEPGE	
	ESTADO ANALÍTICO DEL EJERCICIO DEL PRESUPUESTO DE EGRESOS EN CLASIFICACIÓN ECONÓMICA (ARMONIZADO)			F_ECONO	
	ESTADO ANALÍTICO DEL EJERCICIO DEL PRESUPUESTO DE EGRESOS EN CLASIFICACIÓN POR OBJETO DEL GASTO (ARMONIZADO)			F_OBGASTO	
	ESTADO ANALÍTICO DEL EJERCICIO DEL PRESUPUESTO DE EGRESOS EN CLASIFICACIÓN FUNCIONAL-PROGRAMÁTICA			F_EAEPFPE	
	ESTADO ANALÍTICO DEL EJERCICIO DEL PRESUPUESTO DE EGRESOS EN CLASIFICACIÓN FUNCIONAL (ARMONIZADO)			F_FUNC	
	MEMORIA DE CÁLCULO EN CLASIFICACIÓN ECONÓMICA Y POR OBJETO DEL GASTO			F_MCEEG	
	MEMORIA DE CÁLCULO PARA EL ESTADO ANALÍTICO DEL EJERCICIO DEL PRESUPUESTO DE EGRESOS EN CLASIFICACIÓN FUNCIONAL			F_MCEAEPFPE	
	ANÁLISIS DEL EJERCICIO DEL PRESUPUESTO DE EGRESOS				

El SICP abre la siguiente pantalla, en la sección “1. Descarga de Archivo”, es posible obtener el archivo AC01 en formato Excel (xls):

El archivo AC01 que se descarga del SICP contiene todas las claves presupuestarias que el ente público registró en el Módulo de Adecuaciones Presupuestarias para Entidades (MAPE) y sus montos: original y modificado.

La descarga del archivo corresponde a formato en Excel (.xls).

HHQ-AC01 (1).xls

Contenido Firmantes RHHQ | Ramo 6 | Unidad HHQ Cerrar Sesión

1. Descarga de Archivo

Descargue el AC01 que contiene información de Aprobado y Modificado, para que lo complete con el presupuesto Devengado y Pagado

DESCRIPCIÓN	DESCARGA
Presupuesto	

2. Carga de Archivo

Una vez que haya completado el AC01, cárguelo

Se ha recibido el archivo

Última carga: [09/03/2016 12:00] HHQ-AC01_vacia.csv - La carga del AC01 se ha completado satisfactoriamente

HHQ-AC01 (1).xls Mostrar todas las descargas...

3.1.1.2 Llenado

Una vez descargado el archivo en Excel, y fuera del SICP, el informante agregará los montos en pesos (**sin decimales**) y **sin formato de millares**, en las columnas correspondientes al gasto “Devengado” y “Pagado”.

Presupuesto	Unidad	Finalidad	Funcion	Subfuncion	Reassignac	Actividad	Modalidad	Programa	Partida	Tipo de Gs	Fuente de	Entidad	Fe	Clave de C	Original	Modificado	Devengado	Pagado
Ramo																		
6 HHQ		1	3	4	0	1 O		1	11301	1	4	9 0			4824152	4294152	100	50
6 HHQ		1	3	4	0	1 O		1	13101	1	4	9 0			37500	37163	100	50
6 HHQ		1	3	4	0	1 O		1	13201	1	4	9 0			189561	191664	100	50
6 HHQ		1	3	4	0	1 O		1	13202	1	4	9 0			635217	2394450	100	50
6 HHQ		1	3	4	0	1 O		1	13404	1	4	9 0			1030496	933447	100	50
6 HHQ		1	3	4	0	1 O		1	14101	1	4	9 0			630826	108397	100	50
6 HHQ		1	3	4	0	1 O		1	14105	1	4	9 0			211717	136994	100	50
6 HHQ		1	3	4	0	1 O		1	14201	1	4	9 0			246163	215737	100	50
6 HHQ		1	3	4	0	1 O		1	14301	1	4	9 0			98465	86298	100	50
6 HHQ		1	3	4	0	1 O		1	14302	1	4	9 0			71787	45811	100	50
6 HHQ		1	3	4	0	1 O		1	14401	1	4	9 0			289740	155974	100	50
6 HHQ		1	3	4	0	1 O		1	14405	1	4	9 0			9584	16085	100	50
6 HHQ		1	3	4	0	1 O		1	15101	1	4	9 0			684377	687044	100	50
6 HHQ		1	3	4	0	1 O		1	15202	1	4	9 0			2400000	1396700	100	50
6 HHQ		1	3	4	0	1 O		1	15401	1	4	9 0			4457205	5587873	100	50

Al terminar de registrar el gasto en las columnas antes señaladas, es importante considerar que **el SICP validará** los siguientes elementos al momento de cargar el archivo en el sistema:

- Los montos de las columnas Original y Modificado sean los mismos que se descargaron del SICP.
- Las claves presupuestarias sean exactamente las mismas que las descargadas.
- No existan claves presupuestarias duplicadas o modificadas.

3.1.1.3 Carga en el SICP del AC01 en formato “.csv”

El archivo en Excel con las columnas requeridas, deberá guardarse como archivo en formato “.csv (delimitado por comas)” para que el SICP permita cargarlo (véase Anexo 3 de esta guía).

En la sección “2. Carga de Archivo” el usuario elegirá el botón “Seleccionar Archivo”:

Seleccionar Archivo...

1. Descarga de Archivo

Descargue el AC01 que contiene información de Aprobado y Modificado, para que lo complete con el presupuesto Devengado y Pagado

DESCRIPCIÓN	DESCARGA
Presupuesto	

2. Carga de Archivo

Una vez que haya completado el AC01, cárguelo

Seleccionar Archivo...

Última carga: [17/02/2015 12:00] TZZ-AC01_cdf.csv - La carga del AC01 es consistente con la información proporcionada en el ACEP

Después, seleccionará de su equipo el archivo en formato “.csv” y se cargará en el SICP la información del AC01.

3.1.2 Reportes que se generan con la carga del AC01





















Una vez cargada la información en el SICP, el informante deberá revisar los siguientes reportes que se generan con la información del AC01:

Información presupuestaria
Estado Analítico del Ejercicio del Presupuesto de Egresos en Clasificación Administrativa
Estado Analítico del Ejercicio del Presupuesto de Egresos en Clasificación Administrativa (Armonizado)
Estado Analítico del Ejercicio del Presupuesto de Egresos en Clasificación Económica y por Objeto del Gasto
Estado Analítico del Ejercicio del Presupuesto de Egresos en Clasificación Económica (Armonizado)
Estado Analítico del Ejercicio del Presupuesto de Egresos en Clasificación por Objeto del Gasto (Armonizado)
Estado Analítico del Ejercicio del Presupuesto de Egresos en Clasificación Funcional-Programática
Estado Analítico del Ejercicio del Presupuesto de Egresos en Clasificación Funcional (Armonizado)
Memoria de Cálculo en Clasificación Económica y por Objeto del Gasto ¹
Memoria de Cálculo para el Estado Analítico del Ejercicio del Presupuesto de Egresos en Clasificación Funcional ¹
Información programática
Gasto por Categoría Programática
Gasto por Categoría Programática (Armonizado)





















¹ Son reportes de apoyo que el ente público utilizará para la elaboración del documento Análisis del Ejercicio del Presupuesto de Egresos, por lo que no son publicables.



CUENTA PÚBLICA 2023

Para descargar y revisar los reportes listados, se elegirá el botón ubicado a la derecha de cada título.

Información Presupuestaria							
DESCARGA	DESCRIPCIÓN	AGREGAR	ESTADO	DOCUMENTOS	COPIA	ESTADO	ARCHIVO PDF
	ANALITICO DE CLAVES (AC01)			 AC01			
	ANALITICO DE CLAVES DE ENTIDADES PARAESTATALES (ACEP)			 ACEP_ByS			
	ESTADO ANALITICO DE INGRESOS			 INGRESOS			
	INGRESOS DE FLUJO DE EFECTIVO			 F_I_ByS			
	EGRESOS DE FLUJO DE EFECTIVO			 F_E_ByS			
	ESTADO ANALITICO DEL EJERCICIO DEL PRESUPUESTO DE EGRESOS EN CLASIFICACIÓN ADMINISTRATIVA			 F_EAEPPER			
	ESTADO ANALITICO DEL EJERCICIO DEL PRESUPUESTO DE EGRESOS EN CLASIFICACIÓN ADMINISTRATIVA (ARMONIZADO)			 F_ADMIN			
	ESTADO ANALITICO DEL EJERCICIO DEL PRESUPUESTO DE EGRESOS EN CLASIFICACIÓN ECONÓMICA Y POR OBJETO DEL GASTO			 F_EAEPOGE			
	ESTADO ANALITICO DEL EJERCICIO DEL PRESUPUESTO DE EGRESOS EN CLASIFICACIÓN ECONÓMICA (ARMONIZADO)			 F_ECONO			
	ESTADO ANALITICO DEL EJERCICIO DEL PRESUPUESTO DE EGRESOS EN CLASIFICACIÓN POR OBJETO DEL GASTO (ARMONIZADO)			 F_OBGASTO			
	ESTADO ANALITICO DEL EJERCICIO DEL PRESUPUESTO DE EGRESOS EN CLASIFICACIÓN FUNCIONAL-PROGRAMÁTICA			 F_EAEPCPE			
	ESTADO ANALITICO DEL EJERCICIO DEL PRESUPUESTO DE EGRESOS EN CLASIFICACIÓN FUNCIONAL (ARMONIZADO)			 F_FUNC			
	MEMORIA DE CALCULO EN CLASIFICACIÓN ECONÓMICA Y POR OBJETO DEL GASTO			 F_MCEGOG			
	MEMORIA DE CALCULO PARA EL ESTADO ANALITICO DEL EJERCICIO DEL PRESUPUESTO DE EGRESOS EN CLASIFICACIÓN FUNCIONAL			 F_MCEAEPCF			
	% ANALISIS DEL EJERCICIO DEL PRESUPUESTO DE EGRESOS						
 Autorizar Información Presupuestaria							
Información Programática							
DESCARGA	DESCRIPCIÓN	AGREGAR	ESTADO	DOCUMENTOS	COPIA	ESTADO	ARCHIVO PDF
	GASTO POR CATEGORIA PROGRAMATICA			 F_OCPE			
	GASTO POR CATEGORIA PROGRAMATICA (ARMONIZADO)			 F_PROG			
	% INDICADORES PARA RESULTADOS						
	% DETALLE DE PROGRAMAS Y PROYECTOS DE INVERSIÓN						
	% RESUMEN POR TIPOS DE PROGRAMAS Y PROYECTOS DE INVERSIÓN						
 Autorizar Información Programática							

El SICP descargará un archivo ZIP que contiene el reporte en los formatos PDF y Excel:

Reportes-F_EAEO....zip							
Información Presupuestaria							
DESCARGA	DESCRIPCIÓN	AGREGAR	ESTADO	DOCUMENTOS	COPIA	ESTADO	ARCHIVO PDF
	ANALITICO DE CLAVES (AC01)			 AC01			
	ANALITICO DE CLAVES DE ENTIDADES PARAESTATALES (ACEP)			 ACEP_ByS			
	ESTADO ANALITICO DE INGRESOS			 INGRESOS			
	INGRESOS DE FLUJO DE EFECTIVO			 F_I_ByS			
	EGRESOS DE FLUJO DE EFECTIVO			 F_E_ByS			
	ESTADO ANALITICO DEL EJERCICIO DEL PRESUPUESTO DE EGRESOS EN CLASIFICACIÓN ADMINISTRATIVA			 F_EAEPPER			
	ESTADO ANALITICO DEL EJERCICIO DEL PRESUPUESTO DE EGRESOS EN CLASIFICACIÓN ADMINISTRATIVA (ARMONIZADO)			 F_ADMIN			
	ESTADO ANALITICO DEL EJERCICIO DEL PRESUPUESTO DE EGRESOS EN CLASIFICACIÓN ECONÓMICA Y POR OBJETO DEL GASTO			 F_EAEPOGE			
	ESTADO ANALITICO DEL EJERCICIO DEL PRESUPUESTO DE EGRESOS EN CLASIFICACIÓN ECONÓMICA (ARMONIZADO)			 F_ECONO			
	ESTADO ANALITICO DEL EJERCICIO DEL PRESUPUESTO DE EGRESOS EN CLASIFICACIÓN POR OBJETO DEL GASTO (ARMONIZADO)			 F_OBGASTO			
	ESTADO ANALITICO DEL EJERCICIO DEL PRESUPUESTO DE EGRESOS EN CLASIFICACIÓN FUNCIONAL-PROGRAMATICA			 F_EAEPCPE			
	ESTADO ANALITICO DEL EJERCICIO DEL PRESUPUESTO DE EGRESOS EN CLASIFICACIÓN FUNCIONAL (ARMONIZADO)			 F_FUNC			
	MEMORIA DE CALCULO EN CLASIFICACIÓN ECONÓMICA Y POR OBJETO DEL GASTO			 F_MCEGOG			
	MEMORIA DE CALCULO PARA EL ESTADO ANALITICO DEL EJERCICIO DEL PRESUPUESTO DE EGRESOS EN CLASIFICACIÓN FUNCIONAL			 F_MCEAEPCF			
	% ANALISIS DEL EJERCICIO DEL PRESUPUESTO DE EGRESOS						
 Autorizar Información Presupuestaria							
Información Programática							
DESCARGA	DESCRIPCIÓN	AGREGAR	ESTADO	DOCUMENTOS	COPIA	ESTADO	ARCHIVO PDF
	GASTO POR CATEGORIA PROGRAMATICA			 F_OCPE			
	GASTO POR CATEGORIA PROGRAMATICA (ARMONIZADO)			 F_PROG			
	% INDICADORES PARA RESULTADOS						
	% DETALLE DE PROGRAMAS Y PROYECTOS DE INVERSIÓN						
	% RESUMEN POR TIPOS DE PROGRAMAS Y PROYECTOS DE INVERSIÓN						
 Autorizar Información Programática							
Reportes-F_EAEO....zip							

Reportes-F_EAEOGE (2).zip - archivo ZIP, tamaño descomprimido 290,124 bytes					
Nombre	Tamaño	Comprimido	Tipo	Modificado	CRC32
Disco local					
 HHQ.03.F_EAEOGE.pdf	273,740	269,597	Adobe Acrobat Do...	25/01/2019 02:...	9180CD24
 HHQ.03.F_EAEOGE.xls	16,384	5,550	Hoja de cálculo de...	25/01/2019 02:...	974D9791

CUENTA PÚBLICA 2023

Los reportes aparecerán con la leyenda “PRELIMINAR” en marca de agua, a fin de que el ente público revise el contenido y la presentación de la información.

Cuenta Pública 2023

CUENTA PÚBLICA 2023
ESTADO ANALÍTICO DEL EJERCICIO DEL PRESUPUESTO DE EGRESOS EN CLASIFICACIÓN ECONÓMICA Y POR OBJETO DEL GASTO^{1/}
13 MARINA
J2Z ADMINISTRACIÓN DEL SISTEMA PORTUARIO NACIONAL GUAYMAS, S.A. DE C.V.
(PESOS)

CLASIFICACIÓN ECONÓMICA OBJETO DEL GASTO DENOMINACIÓN	APROBADO	MODIFICADO	DEVENGADO	PAGADO	ECONOMÍAS
TOTAL	243,749,367	243,749,367	175,506,259	176,005,690	68,243,108
Gasto Corriente	243,749,367	243,749,367	175,506,259	176,145,205	68,243,108
Servicios Personales	50,499,891	50,499,891	38,954,103	38,860,789	11,545,788
1000 Servicios personales	50,499,891	50,499,891	38,954,103	38,860,789	11,545,788
1100 Remuneraciones al personal de carácter permanente	11,179,896	11,425,626	11,643,317	11,643,317	-217,691
1200 Remuneraciones al personal de carácter transitorio	20,833,637	20,087,215	4,215,337	6,100,575	15,871,878
1300 Remuneraciones adicionales y especiales	2,597,956	2,638,436	4,163,194	4,163,194	-1,524,758
1400 Seguridad social	7,099,169	7,389,056	9,013,348	7,349,919	-1,624,292
1500 Otras prestaciones sociales y económicas	7,959,450	8,568,783	9,918,907	9,603,784	-1,350,124
1600 Previsiones	829,783	390,775			390,775
Gasto De Operación	193,249,476	190,535,103	136,552,156	148,464,225	53,982,947
2000 Materiales y suministros	18,354,126	18,354,126	5,521,462	5,521,470	12,832,664
2100 Materiales de administración, emisión de documentos y artículos oficiales	2,433,817	2,433,817	1,025,241	1,025,241	1,408,576
2200 Alimentos y utensilios	789,646	789,646	488,726	488,734	300,920
2400 Materiales y artículos de construcción y de reparación	9,635,806	9,635,806	1,679,443	1,686,817	7,956,363
2500 Productos químicos, farmacéuticos y de laboratorio	567,567	567,567	86,057	86,057	481,510
2600 Combustibles, lubricantes y aditivos	1,879,160	1,879,160	759,656	759,656	1,119,504
2700 Vestuario, blancos, prendas de protección y artículos deportivos	2,070,404	2,070,404	819,735	819,735	1,250,669
2900 Herramientas, refacciones y accesorios menores	977,726	977,726	662,604	655,230	315,122
3000 Servicios generales	174,895,350	172,180,977	131,030,694	142,942,755	41,150,283
3100 Servicios básicos	11,843,731	8,843,731	5,961,604	5,961,604	2,882,127
3200 Servicios de arrendamiento	25,658,037	20,658,037	11,273,864	11,273,864	9,384,173
3300 Servicios profesionales, científicos, técnicos y otros servicios	27,701,977	34,801,977	34,166,941	34,166,941	635,036
3400 Servicios financieros, bancarios y comerciales	27,843,432	24,843,432	20,025,707	20,025,707	4,817,725
3500 Servicios de instalación, reparación, mantenimiento y conservación	48,457,418	57,957,418	39,538,281	52,789,712	18,419,137
3600 Servicios de comunicación social y publicidad	1,640,398	1,640,398	383,429	383,429	1,256,969
3700 Servicios de traslado y viáticos	2,616,043	2,616,043	722,566	724,477	1,893,477
3800 Servicios oficiales	2,055,702	2,055,702	166,413	166,343	1,889,289
3900 Otros servicios generales	27,078,612	18,764,239	18,791,889	17,450,678	-27,650
Otros De Corriente		2,714,373		-11,179,809	2,714,373
3000 Servicios generales		2,714,373		-11,179,809	2,714,373
3900 Otros servicios generales		2,714,373		-11,179,809	2,714,373
Pensiones Y Jubilaciones					

ADMINISTRACIÓN DEL SISTEMA PORTUARIO NACIONAL GUAYMAS, S.A. DE C.V.

Página 1 de 2

Una vez revisados los reportes el ente público podrá autorizarlos, como se describe en la sección 3.5 Autorización de información de esta guía.

Para la integración de la Cuenta Pública 2023, la Unidad de Contabilidad Gubernamental, a través del SICP, pone a disposición de los entes públicos dos reportes de apoyo relativos a la **Memoria de cálculo**, los cuales servirán de referencia para la elaboración del documento **Análisis del Ejercicio del Presupuesto de Egresos de los Entidades Paraestatales y Empresas Productivas del Estado**. Los reportes se integrarán a partir de las cifras definitivas que se encuentren registradas en los sistemas globalizadores de la SHCP y las que, se hayan informado a través del SICP.

Los reportes de apoyo no serán publicados, solo se utilizarán para determinar las variaciones porcentuales del ejercicio del presupuesto respecto al aprobado y las participaciones porcentuales de las categorías programáticas, según correspondan en el total del ente público. Los reportes que deberán descargarse del SICP son: **Memoria de cálculo en clasificación económica y por objeto del gasto** y **Memoria de cálculo para el estado analítico del ejercicio del presupuesto de egresos en clasificación funcional**.

3.2 Registro del Analítico de Claves de Entidades Paraestatales (ACEP)

En el área de trabajo del SICP el informante debe elegir el botón “Analítico de Claves de las Entidades Paraestatales (ACEP)”:

Información Presupuestaria						
DESCARGA	DESCRIPCIÓN	AGREGAR	ESTADO	DOCUMENTOS	ARCHIVO PDF	
	ANALÍTICO DE CLAVES (AC01)			AC01		
	ANALÍTICO DE CLAVES DE ENTIDADES PARAESTATALES (ACEP)			ACEP_ByS		
	ESTADO ANALÍTICO DE INGRESOS			INGRESOS		
	INGRESOS DE FLUJO DE EFECTIVO			F_I_ByS		
	EGRESOS DE FLUJO DE EFECTIVO			F_E_ByS		
	ESTADO ANALÍTICO DEL EJERCICIO DEL PRESUPUESTO DE EGRESOS EN CLASIFICACIÓN ADMINISTRATIVA			F_EAEPPEE		
	ESTADO ANALÍTICO DEL EJERCICIO DEL PRESUPUESTO DE EGRESOS EN CLASIFICACIÓN ADMINISTRATIVA (ARMONIZADO)			F_ADMIN		
	ESTADO ANALÍTICO DEL EJERCICIO DEL PRESUPUESTO DE EGRESOS EN CLASIFICACIÓN ECONÓMICA Y POR OBJETO DEL GASTO			F_EAEPGE		
	ESTADO ANALÍTICO DEL EJERCICIO DEL PRESUPUESTO DE EGRESOS EN CLASIFICACIÓN ECONÓMICA (ARMONIZADO)			F_ECONO		
	ESTADO ANALÍTICO DEL EJERCICIO DEL PRESUPUESTO DE EGRESOS EN CLASIFICACIÓN POR OBJETO DEL GASTO (ARMONIZADO)			F_OBGASTO		
	ESTADO ANALÍTICO DEL EJERCICIO DEL PRESUPUESTO DE EGRESOS EN CLASIFICACIÓN FUNCIONAL-PROGRAMÁTICA			F_EAEPFPE		
	ESTADO ANALÍTICO DEL EJERCICIO DEL PRESUPUESTO DE EGRESOS EN CLASIFICACIÓN FUNCIONAL (ARMONIZADO)			F_FUNC		
	ANÁLISIS DEL EJERCICIO DEL PRESUPUESTO DE EGRESOS					

El sistema mostrará una pantalla como la siguiente:

ANALÍTICO DE CLAVES DE ENTIDADES PARAESTATALES (ACEP)				
ENTIDADES PARAESTATALES EMPRESARIALES NO FINANCIERAS CON PARTICIPACIÓN ESTATAL MAYORITARIA				
6 Hacienda y Crédito Público				
HHQ Lotería Nacional para la Asistencia Pública				
				ACEP_ByS
<div> <div>Guardar</div> <div>Recalcular</div> <div>Reporte</div> <div>Limpiar</div> </div>				
CONCEPTOS	ESTIMADO/APROBADO	MODIFICADO	DEVENGADO	RECAUDADO/PAGADO
▼[10] TOTAL DE RECURSOS	2,058,994,812	2,691,794,985		2,492,772,605
[20] DISPONIBILIDAD INICIAL		199,819,805		1,000,000
▼[100] CORRIENTES Y DE CAPITAL	238,239,622	1,830,775,180		1,819,772,618
▼[110] VENTA DE BIENES	1,808,764,562	1,808,764,562		1,819,772,608
[120] INTERNAS	1,808,764,562	1,808,764,562		1,819,772,607
[130] EXTERNAS	0	0		1
▼[140] VENTA DE SERVICIOS	0	0		2
[150] INTERNAS	0	0		1
[160] EXTERNAS	0	0		1
▼[170] INGRESOS DIVERSOS	12,010,618	12,010,618		7
[175] INGRESOS DE FIDEICOMISOS PÚBLICOS	0	0		1
[180] PRODUCTOS FINANCIEROS	4,440,000	4,440,000		1
[190] OTROS	7,570,618	7,570,618		5
▼[200] VENTA DE INVERSIONES	0	0		1
[210] RECUPERACIÓN DE ACTIVOS FÍSICOS	0	0		0
[220] RECUPERACIÓN DE ACTIVOS FINANCIEROS	0	0		1
▼[380] INGRESOS POR OPERACIONES AJENAS	0	0		0
▼[390] POR CUENTA DE TERCEROS	0	0		0
[395] POR CUENTA DE TERCEROS (BRUTO)	0	0		0
▼[400] POR EROGACIONES RECUPERABLES	0	0		0
[405] POR EROGACIONES RECUPERABLES (BRUTO)	24,053,860	24,053,860		0
▼[760] SUBSIDIOS Y APOYOS FISCALES	0	672,000,000		671,999,985
▼[770] SUBSIDIOS	0	0		0
[780] CORRIENTES	0	0		0
[790] DE CAPITAL	0	0		0
▼[800] APOYOS FISCALES	0	672,000,000		671,999,985
▼[810] CORRIENTES	0	672,000,000		671,999,985
[820] SERVICIOS PERSONALES	0	0		0
[830] OTROS	0	672,000,000		671,999,985
[840] INVERSION FÍSICA	0	0		0
[850] INTERESES, COMISIONES Y GASTOS DE LA DEUDA	0	0		0

La plantilla del flujo de efectivo clasifica los campos en tres tipos distintos:

- a. **Fijos.** Son campos cuyos montos el sistema integra a partir de la información del MAPE a través de la ejecución de reglas de negocio; es el caso específico de la información que se muestra en las columnas de “Estimado/Aprobado” y “Modificado” que proviene del MAPE y no puede ser modificada. También se considera el dato de **disponibilidad inicial**, la cual corresponde a la registrada como disponibilidad final para la Cuenta Pública 2022. Un ejemplo de cómo se ve este tipo de conceptos es:

SERVICIOS PERSONALES	549,234,332	547,210,138	8,600	4,300
----------------------	-------------	-------------	-------	-------

b. **De captura.** Son casillas en las que el usuario captura información y se visualizan de la siguiente manera:

INTERNAS	0	0	0
----------	---	---	---

c. **Tipo fórmula.** Son campos que muestran los montos calculados por el sistema a partir de la información que se va capturando; por ejemplo:

SUMA DE EGRESOS DEL AÑO	1,989,737,053	2,253,038,859	22,825,047	20,281,386
-------------------------	---------------	---------------	------------	------------

Una vez capturada la información del ACEP, el SICP realiza las validaciones de congruencia en la información reportada y genera los siguientes reportes:

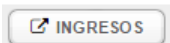
- Ingresos de Flujo de Efectivo
- Egresos de Flujo de Efectivo

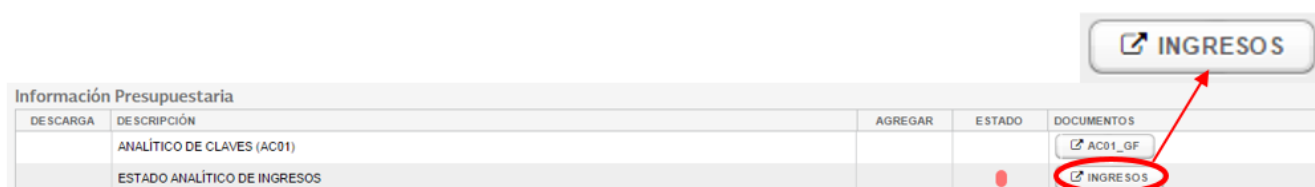
Si la información cargada no cumple con todas las **validaciones de congruencia**, no se podrán generar estos reportes.

Es importante destacar que el **Sistema no valida la veracidad de la información reportada**, la cual es responsabilidad del ente público informante. Lo que hace el sistema es ejecutar reglas de negocio que garanticen únicamente la consistencia metodológica de la información.

3.3 Estado analítico de ingresos

El estado analítico de ingresos, conforme al Manual de Contabilidad Gubernamental (Manual), muestra la distribución de los ingresos del ente público de acuerdo con la desagregación del Clasificador por Rubro de Ingresos y Clasificador por Fuentes de Financiamiento, con el avance del devengado y recaudado al cierre del ejercicio fiscal 2023.

La carga de esta información en el SICP se efectúa a través de una plantilla del mismo sistema (captura), a la cual se accede eligiendo el botón  en la sección "Información Presupuestaria":



El SICP despliega la siguiente plantilla:

CONCEPTOS	INGRESO ESTIMADO	INGRESO AMPLIACIONES Y REDUCCIONES	INGRESO MODIFICADO	INGRESO DEVENGADO	INGRESO RECAUDADO	DIFERENCIA
▼ RUBRO DE INGRESOS						
IMPUESTOS	0	0	0	0	0	0
CUOTAS Y APORTACIONES DE SEGURIDAD SOCIAL	0	0	0	0	0	0
CONTRIBUCIONES DE MEJORAS	0	0	0	0	0	0
DERECHOS	0	0	0	0	0	0
PRODUCTOS	0	0	0	0	0	0
APROVECHAMIENTOS	0	0	0	0	0	0
INGRESOS POR VENTA DE BIENES, PRESTACIÓN DE SERVICIOS Y OTROS INGRESOS	215,212,693	18,289,195	233,421,888	469,368,458	259,751,636	44,538,943
PARTICIPACIONES, APORTACIONES, CONVENIOS, INCENTIVOS DERIVADOS DE LA COLABORACIÓN FISCAL Y FONDOS DISTINTOS DE APORTACIONES	0	0	0	0	0	0
TRANSFERENCIAS, ASIGNACIONES, SUBSIDIOS Y SUBVENCIÓNES Y PENSIONES Y JUBILACIONES	0	0	0	0	0	0
INGRESOS DERIVADOS DE FINANCIAMIENTOS	17,489,985	7,479,567	24,889,555	23,281,285	29,485,813	11,995,825
TOTAL	232,622,681	25,688,762	258,311,443	492,569,663	289,156,649	56,533,968
INGRESOS EXCEDENTES						
▼ ESTADO ANALÍTICO DE INGRESOS POR FUENTE DE FINANCIAMIENTO						
▼ INGRESOS DEL PODER EJECUTIVO FEDERAL, O ESTATAL Y DE LOS MUNICIPIOS	0	0	0	0	0	0
IMPUESTOS	0	0	0	0	0	0
CUOTAS Y APORTACIONES DE SEGURIDAD SOCIAL	0	0	0	0	0	0
CONTRIBUCIONES DE MEJORAS	0	0	0	0	0	0
DERECHOS	0	0	0	0	0	0
PRODUCTOS	0	0	0	0	0	0
APROVECHAMIENTOS	0	0	0	0	0	0
PARTICIPACIONES, APORTACIONES, CONVENIOS, INCENTIVOS DERIVADOS DE LA COLABORACIÓN FISCAL Y FONDOS DISTINTOS DE APORTACIONES	0	0	0	0	0	0
TRANSFERENCIAS, ASIGNACIONES, SUBSIDIOS Y SUBVENCIÓNES Y PENSIONES Y JUBILACIONES	0	0	0	0	0	0
▼ INGRESOS DE LOS PODERES LEGISLATIVO Y JUDICIAL, LOS ORGANOS AUTONÓMOS Y LOS RECURSOS PARA EL ESTADO PARAMUNICIPAL, ASÍ COMO DE LAS EMPRESAS PRODUCTIVAS DEL ESTADO	215,212,693	18,289,195	233,421,888	469,368,458	259,751,636	44,538,943
CUOTAS Y APORTACIONES DE SEGURIDAD SOCIAL	0	0	0	0	0	0
PRODUCTOS	0	0	0	0	0	0
INGRESOS POR VENTA DE BIENES, PRESTACIÓN DE SERVICIOS Y OTROS INGRESOS	215,212,693	18,289,195	233,421,888	469,368,458	259,751,636	44,538,943
TRANSFERENCIAS, ASIGNACIONES, SUBSIDIOS Y SUBVENCIÓNES Y PENSIONES Y JUBILACIONES	0	0	0	0	0	0
▼ INGRESOS DERIVADOS DE FINANCIAMIENTO	17,489,985	7,479,567	24,889,555	23,281,285	29,485,813	11,995,825
INGRESOS DERIVADOS DE FINANCIAMIENTOS	17,489,985	7,479,567	24,889,555	23,281,285	29,485,813	11,995,825
TOTAL	232,622,681	25,688,762	258,311,443	492,569,663	289,156,649	56,533,968
INGRESOS EXCEDENTES						





Este reporte tiene dos secciones que muestran la clasificación de los ingresos por:

- A. Rubro de Ingresos
- B. Fuentes de Financiamiento

Es importante señalar que el **total que se calcule en ambas secciones deberá ser el mismo**.

La plantilla del Analítico de Ingresos contiene tres tipos de campos que ya se describieron en la sección 3.2 de esta Guía: a) fijos; incisos b) de captura y c) de fórmula.

Los botones que aparecen en la parte superior izquierda de la pantalla permiten realizar las siguientes acciones conforme se realiza la captura de la información:





Botón	Acción
 Guardar	Guarda en el sistema la información que aparece en la pantalla.
 Recalcular	Realiza las operaciones aritméticas en los campos tipo fórmula con los datos contenidos en los campos de captura.
 Reporte	Genera el reporte con la información guardada.
 Limpiar	Borra toda la información capturada asignando el valor cero a todos los campos.

Es importante que al finalizar la captura de toda la información se accione el botón “RECALCULAR” y después el botón “GUARDAR”.


3.4 Otros reportes

Las Entidades Paraestatales y Empresas Productivas del Estado, deberán cargar reportes adicionales, para hacerlo el sistema mostrará renglones como el que se ejemplifica:




CUENTA PÚBLICA 2023

DESCARGA	DESCRIPCIÓN	AGREGAR	ESTADO	DOCUMENTOS
	 ANÁLISIS DEL EJERCICIO DEL PRESUPUESTO DE EGRESOS			

En algunos casos, mediante el botón de “Descarga” () se podrá obtener el formato y/o ejemplos que orientarán al usuario respecto a cómo llenar el documento que se solicita.

Una vez que el archivo a reportar esté completo y cubra con las características solicitadas, el usuario podrá cargarlo al SICP con el botón “Agregar” ()

Cuando el archivo sea cargado, el semáforo cambiará de color rojo a verde:

DESCARGA	DESCRIPCIÓN	AGREGAR	ESTADO	DOCUMENTOS
	 ANÁLISIS DEL EJERCICIO DEL PRESUPUESTO DE EGRESOS			 R10.03.AEPE.zip

Los reportes adicionales que deberán cargar las Entidades Paraestatales y Empresas Productivas del Estado aparecen listados en el contenido de la pantalla de cada ente público.

3.5 Autorización de información

Una vez que el usuario haya cargado todos los reportes específicos, y revisado el contenido y el formato de presentación de todos los reportes, podrá proceder a la Autorización.










































El proceso de Autorización se realiza por cada una de las secciones: Información Presupuestaria e Información Programática con los botones siguientes:



Para cada sección el SICP solicitará confirmar la selección, ya que con esta acción el usuario estará indicando que todos los cuadros contienen la información definitiva a presentar en la Cuenta Pública 2023.

Confirmar

¿Confirma que desea autorizar la sección?

Información Presupuestaria							
DESCARGA	DESCRIPCIÓN	AGREGAR	ESTADO	DOCUMENTOS	COPIA	ESTADO	ARCHIVO PDF
	ANALITICO DE CLAVES (ACD)			 ACD			
	ANALITICO DE CLAVES DE ENTIDADES PARAESTATALES (ACEP)			 ACEP_ByS			
	ESTADO ANALITICO DE INGRESOS			 INGRESOS			
	INGRESOS DE FLUJO DE EFECTIVO			 F_I_ByS			
	EGRESOS DE FLUJO DE EFECTIVO			 F_E_ByS			
	ESTADO ANALITICO DEL EJERCICIO DEL PRESUPUESTO DE EGRESOS EN CLASIFICACIÓN ADMINISTRATIVA			 F_EAPEE			
	ESTADO ANALITICO DEL EJERCICIO DEL PRESUPUESTO DE EGRESOS EN CLASIFICACIÓN ADMINISTRATIVA (ARMONIZADO)			 F_ADMIN			
	ESTADO ANALITICO DEL EJERCICIO DEL PRESUPUESTO DE EGRESOS EN CLASIFICACIÓN ECONÓMICA Y POR OBJETO DEL GASTO			 F_EAPEOGE			
	ESTADO ANALITICO DEL EJERCICIO DEL PRESUPUESTO DE EGRESOS EN CLASIFICACIÓN ECONÓMICA (ARMONIZADO)			 F_ECONO			
	ESTADO ANALITICO DEL EJERCICIO DEL PRESUPUESTO DE EGRESOS EN CLASIFICACIÓN POR OBJETO DEL GASTO (ARMONIZADO)			 F_OBJGASTO			
	ESTADO ANALITICO DEL EJERCICIO DEL PRESUPUESTO DE EGRESOS EN CLASIFICACIÓN FUNCIONAL PROGRAMÁTICA			 F_EAPEOPPE			
	ESTADO ANALITICO DEL EJERCICIO DEL PRESUPUESTO DE EGRESOS EN CLASIFICACIÓN FUNCIONAL (ARMONIZADO)			 F_FUNC			
	MEMORIA DE CALCULO EN CLASIFICACIÓN ECONÓMICA Y POR OBJETO DEL GASTO			 F_MCECOG			
	MEMORIA DE CALCULO PARA EL ESTADO ANALITICO DEL EJERCICIO DEL PRESUPUESTO DE EGRESOS EN CLASIFICACIÓN FUNCIONAL			 F_MCEAPECF			
	 ANÁLISIS DEL EJERCICIO DEL PRESUPUESTO DE EGRESOS						
							
Información Programática							
DESCARGA	DESCRIPCIÓN	AGREGAR	ESTADO	DOCUMENTOS	ARCHIVO PDF		
	GASTO POR CATEGORIA PROGRAMÁTICA			 F_OCPE			
	GASTO POR CATEGORIA PROGRAMÁTICA (ARMONIZADO)			 F_PROG			
	 INDICADORES PARA RESULTADOS						
	 DETALLE DE PROGRAMAS Y PROYECTOS DE INVERSIÓN						
	RESUMEN POR TIPOS DE PROGRAMAS Y PROYECTOS DE INVERSIÓN						
							

CUENTA PÚBLICA 2023

Con la autorización, todos los semáforos de los reportes generados con la información del AC01 y el ACEP cambiarán los semáforos a color verde.

Información Presupuestaria							
DESCARGA	DESCRIPCIÓN	AGREGAR	ESTADO	DOCUMENTOS	COPIA	ESTADO	ARCHIVO PDF
	ANALÍTICO DE CLAVES (AC01)						
	ANALÍTICO DE CLAVES DE ENTIDADES PARAESTATALES (ACEP)						
	ESTADO ANALÍTICO DE INGRESOS						
	INGRESOS DE FLUJO DE EFECTIVO						
	EGRESOS DE FLUJO DE EFECTIVO						
	ESTADO ANALÍTICO DEL EJERCICIO DEL PRESUPUESTO DE EGRESOS EN CLASIFICACIÓN ADMINISTRATIVA						
	ESTADO ANALÍTICO DEL EJERCICIO DEL PRESUPUESTO DE EGRESOS EN CLASIFICACIÓN ADMINISTRATIVA (ARMONIZADO)						
	ESTADO ANALÍTICO DEL EJERCICIO DEL PRESUPUESTO DE EGRESOS EN CLASIFICACIÓN ECONÓMICA Y POR OBJETO DEL GASTO						
	ESTADO ANALÍTICO DEL EJERCICIO DEL PRESUPUESTO DE EGRESOS EN CLASIFICACIÓN ECONÓMICA (ARMONIZADO)						
	ESTADO ANALÍTICO DEL EJERCICIO DEL PRESUPUESTO DE EGRESOS EN CLASIFICACIÓN POR OBJETO DEL GASTO (ARMONIZADO)						
	ESTADO ANALÍTICO DEL EJERCICIO DEL PRESUPUESTO DE EGRESOS EN CLASIFICACIÓN FUNCIONAL-PROGRAMÁTICA						
	ESTADO ANALÍTICO DEL EJERCICIO DEL PRESUPUESTO DE EGRESOS EN CLASIFICACIÓN FUNCIONAL (ARMONIZADO)						
	MEMORIA DE CÁLCULO EN CLASIFICACIÓN ECONÓMICA Y POR OBJETO DEL GASTO						
	MEMORIA DE CÁLCULO PARA EL ESTADO ANALÍTICO DEL EJERCICIO DEL PRESUPUESTO DE EGRESOS EN CLASIFICACIÓN FUNCIONAL						
	ANÁLISIS DEL EJERCICIO DEL PRESUPUESTO DE EGRESOS						

Información Programática							
DESCARGA	DESCRIPCIÓN	AGREGAR	ESTADO	DOCUMENTOS			ARCHIVO PDF
	GASTO POR CATEGORÍA PROGRAMÁTICA						
	GASTO POR CATEGORÍA PROGRAMÁTICA (ARMONIZADO)						
	INDICADORES PARA RESULTADOS						
	DETALLE DE PROGRAMAS Y PROYECTOS DE INVERSIÓN						
	RESUMEN POR TIPOS DE PROGRAMAS Y PROYECTOS DE INVERSIÓN						

La leyenda “PRELIMINAR” de los reportes se elimina con la autorización.

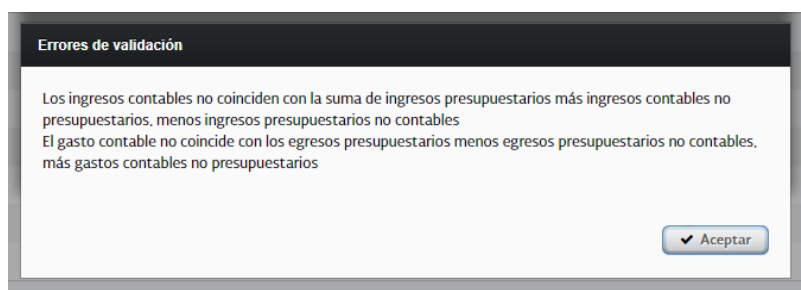
Cuenta Pública 2023

CUENTA PÚBLICA 2023
ESTADO ANALÍTICO DEL EJERCICIO DEL PRESUPUESTO DE EGRESOS EN CLASIFICACIÓN ECONÓMICA Y POR OBJETO DEL GASTO/
13 MARINA
J2Z ADMINISTRACIÓN DEL SISTEMA PORTUARIO NACIONAL GUAYMAS, S.A. DE C.V.
(PESOS)

CLASIFICACIÓN ECONÓMICA OBJETO DEL GASTO DENOMINACIÓN	APROBADO	MODIFICADO	DEVENGADO	PAGADO	ECONOMÍAS
TOTAL	232,622,681	247,627,787	195,649,468	208,817,899	51,978,319
Gasto Corriente	232,622,681	247,627,787	195,649,468	198,326,387	51,978,319
Servicios Personales	57,438,062	46,754,406	40,892,368	41,073,629	5,861,640
8000 Servicios personales	57,438,062	46,754,406	40,892,368	41,073,629	5,861,640
8000 Remuneraciones al personal de carácter permanente	9,795,361	10,089,751	9,834,239	9,834,239	245,521
8200 Remuneraciones al personal de carácter transitorio	31,191,527	15,963,895	5,686,606	6,357,300	15,883,289
8200 Remuneraciones adicionales y especiales	2,351,544	2,935,587	4,161,588	4,858,081	-1,248,041
8600 Seguridad social	5,959,276	4,853,396	6,576,704	7,357,841	-1,422,340
8600 Otras prestaciones sociales y económicas	7,687,367	7,391,479	16,612,828	10,794,956	-3,793,347
8600 Pensiones	979,580	163,329			163,329
Gasto De Operación	175,189,209	196,897,371	154,757,100	157,493,074	43,793,847
2000 Materiales y suministros	16,430,641	25,440,641	16,958,401	16,958,401	9,482,240
2000 Materiales de administración, emisión de documentos y artículos oficiales	1,595,252	16,756,252	1,607,280	1,607,280	67,972
2200 Alimentos y utensilios	154,525	154,525	363,779	363,779	97,247
2400 Materiales y artículos de construcción y de reparación	6,254,567	16,284,567	6,676,635	6,676,635	16,005,932
2500 Productos químicos, farmaciales y de laboratorio	977,676	977,676	71,775	71,774	505,901
2600 Combustibles, lubricantes y aditivos	2,296,031	2,296,031	1,026,934	1,026,934	1,069,097
2700 Vestuario, blancos, prendas de protección y artículos deportivos	2,765,380	2,765,380	857,362	857,362	1,908,018
2800 Herramientas, refacciones y accesorios menores	2,695,260	2,695,260	2,262,397	2,262,397	162,863
3000 Servicios generales	154,718,560	176,457,330	138,955,643	139,223,594	36,501,687
3000 Servicios básicos	15,663,326	15,663,326	8,779,627	8,779,625	2,883,699
3200 Servicios de hospedaje	16,341,050	17,059,320	17,424,294	17,424,294	124,026
3300 Servicios profesionales, científicos, técnicos y otros servicios	32,594,417	33,834,417	25,104,294	25,104,294	8,730,123
3400 Servicios financieros, bancarios y comerciales	30,721,636	29,374,485	21,238,642	21,096,587	8,739,793
3500 Servicios de instalación, reparación, mantenimiento y conservación	34,363,901	57,042,701	46,425,541	46,425,541	1,637,160
3600 Servicios de comunicación social y publicidad	2,061,650	2,061,650			2,061,650

En la Cuenta Pública 2023, es requisito para la Autorización de la información Presupuestaria y Programática en el SICP la verificación de congruencia con la información Contable.¹ Al respecto, cuando no se cumpla la conciliación el SICP mostrará el siguiente mensaje:

¹ En la Sección de Información Contable se cuenta con el reporte denominado “Conciliación Contable-Presupuestaria”, que vincula la información de ambas secciones y cuyo propósito es garantizar que cumpla con las reglas de consistencia e integridad.



Para poder autorizar las secciones de información presupuestaria y programática, será necesario que se cumpla con la Conciliación Contable-Presupuestaria. En caso de inconsistencias, el responsable de la información presupuestaria deberá coordinarse con el responsable de la información contable a fin de revisar y conciliar las cifras reportadas en ambas secciones.

Para la conciliación, las cifras consignadas en los reportes que se indican a continuación, deben ser iguales:

Sección Contable	Sección Presupuestaria
Reporte/concepto	Reporte/concepto
Estado de actividades •Total de ingresos y otros beneficios	Estado Analítico de Ingresos •Total Ingreso Devengado
Estado de actividades •Total de gastos y otras pérdidas	Estado Analítico del Ejercicio del Presupuesto de Egresos en Clasificación Administrativa (Armonizado) •Total del Gasto Devengado

En el caso de que la conciliación no se lleve a cabo por el ente público en los tiempos establecidos en los Lineamientos “Revisión definitiva”, el SICP se cerrará de forma automática y se publicará la información que derive de los datos proporcionados por el ente público y en la información de la Cuenta Pública se dejará constancia que la conciliación no se realizó.

Para las Entidades Paraestatales Empresariales Financieras Monetarias con Participación Estatal Mayoritaria, Entidades Paraestatales Empresariales Financieras no Monetarias con Participación Estatal Mayoritaria y Fideicomisos Financieros Públicos con Participación Estatal Mayoritaria señaladas en el Anexo A de los Lineamientos, no aplica la Conciliación Contable-Presupuestaria.

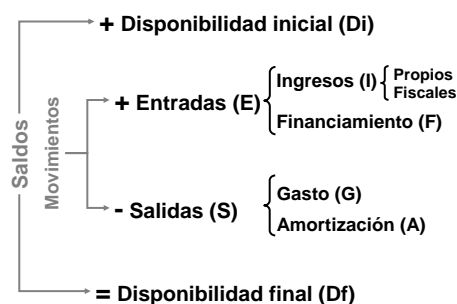
Anexo 1. Flujo de Efectivo

Conforme a lo establecido en el artículo 39 de la Ley Federal de Presupuesto y Responsabilidad Hacendaria, el presupuesto de las entidades se aprueba en términos de flujo de efectivo, el cual, como lo define el artículo 2, fracción XXIII de la misma ley, corresponde al registro de las entradas y salidas de recursos efectivos en un ejercicio fiscal.

Así, para la elaboración de la Cuenta Pública 2023, en congruencia con lo autorizado en el Presupuesto de Egresos de la Federación, los formatos “INGRESOS DE FLUJO DE EFECTIVO” y “EGRESOS DE FLUJO DE EFECTIVO” se integran en línea con el Manual de Programación y Presupuesto (MPP) con el Instructivo de los formatos 111, 112, 114, 1111 y 1112 *Flujo de efectivo de entidades paraestatales no financieras*, del Sistema Integral de Información de los Ingresos y Gasto Público.

Para ello es necesario tener en cuenta los aspectos que se presentan a continuación:

La identidad del flujo de efectivo es la siguiente:



En donde:

Disponibilidad inicial (Di) es el saldo al inicio del año, de los recursos financieros que no tienen un fin específico y que la entidad mantiene en caja, depositados o invertidos en instituciones financieras dentro y fuera del país, en tanto no son requeridos para cubrir su flujo de operación; incluye recursos en moneda nacional y en moneda extranjera, estos últimos convertidos a moneda nacional al tipo de cambio de cierre publicado por el Banco de México en el Diario Oficial de la Federación.

Gasto (G), incluye operaciones ajenas y enteros a la Tesorería de la Federación.

Disponibilidad final (Df) es el saldo al final del año, de los recursos financieros que no tienen un fin específico y que la entidad mantiene en caja, depositados o invertidos en instituciones financieras dentro y fuera del país, en tanto no son requeridos para cubrir su flujo de operación; incluye recursos en moneda nacional y en moneda extranjera, estos últimos convertidos a moneda nacional al tipo de cambio de cierre publicado por el Banco de México en el Diario Oficial de la Federación.

Partiendo de esta identidad, los formatos de flujo de efectivo cumplen con las siguientes identidades:

$$\begin{aligned}
 Di + I + (F - A) &= G + Df \\
 \text{Total de recursos del Ingreso} &= \text{Total de recursos del Egreso}
 \end{aligned}$$

En la Cuenta Pública se reconoce el efecto de las diferencias cambiarias, ajustes contables y operaciones en tránsito que se observan en el ejercicio real de los recursos. Por tanto, este concepto (el cual se representará como α), que está reconocido en el MPP, se agrega en el total de recursos por el lado de los egresos:

$$Di + I + (F - A) = G + Df + \alpha$$

CUENTA PÚBLICA 2023

Con ello, se cumple con las identidades también señaladas en el MPP:

$$\text{Ingreso + Apoyos fiscales} - \text{Gasto Neto} = \text{Balance financiero}$$

$$\text{Balance financiero} = 1^* \text{Endeudamiento (+/-) Variación de disponibilidades}$$

$$\text{Variación en disponibilidades} = \text{Disponibilidad final} - \text{Disponibilidad inicial (+/-) Diferencias cambiarias, ajustes contables y operaciones en tránsito.}$$

$$\text{Endeudamiento} = \text{Saldo deuda final} - \text{Saldo deuda inicial (+/-) diferencia cambiarias y ajustes contables}$$

Los montos que se capturen en los conceptos de “Diferencias cambiarias”, “Ajustes contables” y “Operaciones en tránsito” deberán ser mayores que cero si su efecto en las disponibilidades financieras fue una reducción del saldo; si el efecto fue un aumento, los montos deberán ser menores que cero.

Por otra parte, partiendo de que la disponibilidad final de un ejercicio fiscal es la misma que la inicial del siguiente ejercicio, en el SICP 2023 se programó la **carga automática del dato correspondiente a la Disponibilidad inicial tomando el reportado como Disponibilidad final para la Cuenta Pública 2022.**

Anexo 2. Operaciones Ajenas

Los montos correspondientes al Original y Modificado son en general, cero. Sin embargo, en el presupuesto pagado resultan montos netos diferentes de cero que forman parte del gasto de la entidad o empresa y que deben reportarse en el AC01 y en el ACEP.

La fórmula para las **operaciones ajenas** es la siguiente:

$$OA = E - I$$

Donde:

OA = Valor neto de operaciones ajenas
I = Ingresos brutos de operaciones ajenas
E = Egresos brutos de operaciones ajenas

En el flujo de efectivo de la Entidad Paraestatal o Empresa Productiva del Estado, el monto neto resultante se mostrará en el egreso y tendrá signo positivo en el caso de que el monto registrado en el egreso resulte mayor que el monto registrado en el ingreso, y con signo negativo en el caso contrario.

Para ejemplificar se muestra el siguiente ejercicio:

Operaciones ajenas:

Por cuenta de terceros	Ingresos brutos	800	} = Valor neto -500
	Egresos brutos	300	
Por erogaciones recuperables	Ingresos brutos	400	} = Valor neto 200
	Egresos brutos	600	

En la Cuenta Pública, el sistema presenta en la pantalla de flujo de efectivo (ACEP) los conceptos de Operaciones ajenas por cuenta de terceros y Operaciones ajenas por erogaciones recuperables para que el usuario **registre los montos brutos tanto en el ingreso como en el egreso**, a partir de los cuales el sistema calcula el monto neto.

En el Ingreso	En el Egreso
▼[380] INGRESOS POR OPERACIONES AJENAS	▼[1437] EGRESOS POR OPERACIONES AJENAS
▼[390] POR CUENTA DE TERCEROS	▼[1440] POR CUENTA DE TERCEROS
[395] POR CUENTA DE TERCEROS (BRUTO)	[1445] POR CUENTA DE TERCEROS (BRUTO)
▼[400] POR EROGACIONES RECUPERABLES	▼[1450] EROGACIONES RECUPERABLES
[405] POR EROGACIONES RECUPERABLES (BRUTO)	[1455] EROGACIONES RECUPERABLES (BRUTO)

Las Entidades Paraestatales y las Empresas Productivas del Estado deberán tramitar el alta de las claves presupuestarias “39908 Erogaciones por cuenta de terceros” y “39909 Erogaciones recuperables” en el MAPE conforme a la normatividad aplicable con el fin de que reporten las **operaciones ajenas** del ejercicio fiscal y éstas se reflejen en el AC01 y en el ACEP:

En el AC01. El MPP indica que las operaciones ajenas deberán registrarse con la modalidad W Operaciones ajenas¹ y conforme al Clasificador por Objeto de Gasto para la Administración Pública Federal, de acuerdo a la relación de capítulos, conceptos, partidas genéricas y partidas específicas, las operaciones ajenas se deben registrar en claves presupuestarias con las partidas específicas siguientes:

39908 POR CUENTA DE TERCEROS. Asignaciones que los organismos descentralizados, empresas de participación estatal y demás entidades, destinan para realizar todas aquellas erogaciones por cuenta de terceros, cuyo registro se debe reflejar en sus flujos de efectivo.²

39909 EROGACIONES RECUPERABLES. Asignaciones destinadas por los organismos descentralizados, empresas de participación estatal y demás entidades, a otorgar toda clase de préstamos o créditos en efectivo al personal, sindicatos o a otras entidades públicas o privadas, y demás erogaciones recuperables distintas de las erogaciones previstas en los conceptos 7300 Compra de títulos y valores; y 7400 Concesión de préstamos.³

El monto a registrar en la(s) clave(s) presupuestaria(s) correspondiente(s) deberá ser el **valor neto de operaciones ajenas**; continuando con el ejemplo, el registro quedaría de la siguiente manera:

Ramo	Unidad	Finalidad	Funcion	Subfuncion	Reasignacion	Actividad	Modalidad	Programa	Partida	Tipo de Gasto	Fuente de F	Entidad Fed	Clave de Cartera	Original	Modificado	Devengado	Pagado
4	E2D	1	3	4	0	1	W	1	39908	1	1	11	00000000000	0	0	-500	-500
4	E2D	1	3	4	0	1	W	2	39909	2	1	11	00000000000	0	0	200	200

En el **ACEP**. Se deben capturar, tanto en el ingreso como en el egreso, los montos brutos para los conceptos “Por cuenta de terceros” y “Por erogaciones recuperables”, como a continuación se ejemplifica:

CONCEPTOS	ESTIMADO/APROBADO	MODIFICADO	DEVENGADO	RECAUDADO/PAGADO
▼[380] INGRESOS POR OPERACIONES AJENAS	0	0		0
▼[390] POR CUENTA DE TERCEROS	0	0		0
[395] POR CUENTA DE TERCEROS (BRUTO)	0	0		800
▼[400] POR EROGACIONES RECUPERABLES	0	0		0
[405] POR EROGACIONES RECUPERABLES (BRUTO)	0	0		400
▼[1437] EGRESOS POR OPERACIONES AJENAS	0	0	0	-300
▼[1440] POR CUENTA DE TERCEROS	0	0	0	-500
[1445] POR CUENTA DE TERCEROS (BRUTO)	0	0	0	300
▼[1450] EROGACIONES RECUPERABLES	0	0	0	200
[1455] EROGACIONES RECUPERABLES (BRUTO)	2,255,676	2,255,676	0	600

Es importante señalar que la información registrada en el AC01 y el ACEP debe ser congruente; en caso contrario el SICP emite el mensaje de error y la impresión de los reportes será inhibida.

La presentación de operaciones ajenas en el reporte de flujo de efectivo, será con los montos netos conforme al ejemplo siguiente:

En el **ingreso** se mostrarán siempre los valores en cero:

¹ Para el Instituto de Seguridad Social para las Fuerzas Armadas Mexicanas los recursos del concepto 39909 erogaciones recuperables se registran con la modalidad “A” Funciones de las Fuerzas Armadas.

² Tipo de gasto 1.

³ Tipo de gasto 2.

CUENTA PÚBLICA 2023

INGRESOS DE FLUJO DE EFECTIVO
PRODUCTORAS DE BIENES Y SERVICIOS
06 HACIENDA Y CRÉDITO PÚBLICO
HHQ LOTERÍA NACIONAL PARA LA ASISTENCIA PÚBLICA
(PESOS)

CONCEPTO	ESTIMADO	MODIFICADO	RECAUDADO
TOTAL DE RECURSOS	686,973,161	686,973,161	0
DISPONIBILIDAD INICIAL	76,722,015	76,722,015	0
CORRIENTES Y DE CAPITAL	610,251,146	610,251,146	0
VENTA DE BIENES	0	0	0
INTERNAS	0	0	0
EXTERNAS	0	0	0
VENTA DE SERVICIOS	606,500,000	606,500,000	0
INTERNAS	606,500,000	606,500,000	0
EXTERNAS	0	0	0
INGRESOS DIVERSOS	3,751,146	3,751,146	0
INGRESOS DE FIDEICOMISOS PÚBLICOS	0	0	0
PRODUCTOS FINANCIEROS	3,396,446	3,396,446	0
OTROS	354,700	354,700	0
VENTA DE INVERSIONES	0	0	0
RECUPERACIÓN DE ACTIVOS FÍSICOS	0	0	0
RECUPERACIÓN DE ACTIVOS FINANCIEROS	0	0	0
INGRESOS POR OPERACIONES AJENAS	0	0	0
POR CUENTA DE TERCEROS	0	0	0
POR EROGACIONES RECUPERABLES	0	0	0
SUBSIDIOS Y APOYOS FISCALES	0	0	0
SUBSIDIOS	0	0	0
CORRIENTES	0	0	0
DE CAPITAL	0	0	0
APOYOS FISCALES	0	0	0
CORRIENTES	0	0	0
SERVICIOS PERSONALES	0	0	0
OTROS	0	0	0
INVERSIÓN FÍSICA	0	0	0
INTERESES, COMISIONES Y GASTOS DE LA DEUDA	0	0	0
INVERSIÓN FINANCIERA	0	0	0
AMORTIZACIÓN DE PASIVOS	0	0	0
SUMA DE INGRESOS DEL AÑO	610,251,146	610,251,146	0
ENDEUDAMIENTO (O DESENDUDAMIENTO) NETO	0	0	0

En el egreso se mostrarán los valores netos de las operaciones ajenas:

EGRESOS DE FLUJO DE EFECTIVO
PRODUCTORAS DE BIENES Y SERVICIOS
06 HACIENDA Y CRÉDITO PÚBLICO
HHQ LOTERÍA NACIONAL PARA LA ASISTENCIA PÚBLICA
(PESOS)

CONCEPTO	APROBADO	MODIFICADO	PAGADO
TOTAL DE RECURSOS	686,973,161	686,973,161	345,756,744
GASTO CORRIENTE	562,004,214	545,639,266	343,151,521
SERVICIOS PERSONALES	151,371,425	135,006,477	123,779,862
DE OPERACIÓN	402,332,789	404,332,789	217,119,403
PENSIONES Y JUBILACIONES	0	0	0
SUBSIDIOS	0	0	0
OTRAS EROGACIONES	8,300,000	6,300,000	2,252,256
INVERSIÓN FÍSICA	47,638,500	47,638,500	2,605,523
BIENES MUEBLES E INMUEBLES	47,638,500	47,638,500	2,605,523
OBRA PÚBLICA	0	0	0
SUBSIDIOS	0	0	0
OTRAS EROGACIONES	0	0	0
INVERSIÓN FINANCIERA	0	0	0
COSTO FINANCIERO	0	0	0
INTERESES, COMISIONES Y GASTOS DE LA DEUDA	0	0	0
INTERNOS	0	0	0
EXTERNOS	0	0	0
EGRESOS POR OPERACIONES AJENAS	0	0	-300
POR CUENTA DE TERCEROS	0	0	-500
EROGACIONES RECUPERABLES	0	0	200
SUMA DE EGRESOS DEL AÑO	609,642,714	593,277,766	345,756,744
ENTEROS A TESORERÍA DE LA FEDERACIÓN	0	0	0
ORDINARIOS	0	0	0
EXTRAORDINARIOS	0	0	0
DISPONIBILIDAD FINAL	77,330,447	93,695,395	0

Anexo 3. Trabajar con archivos en formato “.csv (delimitado por comas)”

Los Poderes Legislativo y Judicial, Órganos Autónomos, Entidades Paraestatales y Empresas Productivas del Estado, como se señala en los numerales 1 y 3 de esta guía, deberán trabajar con archivos en formato “.csv” para la carga en el SICP del Analítico de Claves (AC01).

Por la forma particular de trabajar con este tipo de archivo, en este anexo se describe a detalle el proceso a realizar.

1. Para cargar el AC01, el usuario deberá ingresar a la pantalla correspondiente haciendo clic en el botón AC01


DESCARGA	DESCRIPCIÓN	AGREGAR	ESTADO	DOCUMENTOS
	ANALÍTICO DE CLAVES (AC01)			

- 2.El sistema mostrará una pantalla como la siguiente y el usuario deberá hacer clic en el botón de descarga para obtener el archivo en el que se capturará la información requerida.

Contenido
Firmantes
RQEU | Ramo 15 | Unidad QEU
Cerrar Sesión

1. Descarga de Archivo

Descargue el AC01 que contiene información de Aprobado y Modificado, para que lo complete con el presupuesto Devengado y Pagado

DESCRIPCIÓN	DESCARGA
Presupuesto	

2. Carga de Archivo

Una vez que haya completado el AC01, cárguelo

[Seleccionar Archivo...](#)

- 3.El sistema descargará un archivo en formato de Excel (xls):

Contenido
Firmantes
RQEU | Ramo 15 | Unidad QEU
Cerrar Sesión

1. Descarga de Archivo

Descargue el AC01 que contiene información de Aprobado y Modificado, para que lo complete con el presupuesto Devengado y Pagado

DESCRIPCIÓN	DESCARGA
Presupuesto	

2. Carga de Archivo

Una vez que haya completado el AC01, cárguelo

[Seleccionar Archivo...](#)

Última carga: [26/02/2016 12:00] QEU-AC01.csv - La carga del AC01 se ha completado satisfactoriamente

 QEU-AC01.xls

 [Mostrar todas las descargas...](#)

4. El usuario deberá completar la información requerida:

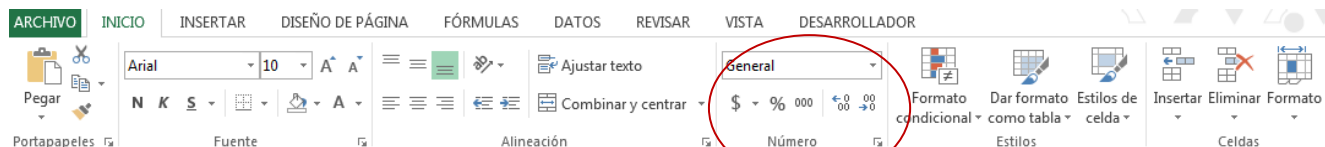
A	B	C	D	E	F	G	H	I	J	K	L	M	N	O	P	Q	R	
Presupuesto	Ram	Unidad	Finalidad	Funcion	Subfuncion	Reasignaciones	Actividad Institucional	Modalidad	Programa	Partida	Tipo de	Fuente de	Entidad Federativa	Clave de Cartera	Original	Modificado	Devengado	Pagado
15	QEU	1	3	4	0	0	1	1301	1	13101	1	4	9	000000000000	1498954	1498954	1349059	1199163
15	QEU	1	3	4	0	0	1	13101	1	13101	1	4	9	000000000000	1872	1872	1685	1498
15	QEU	1	3	4	0	0	1	13201	1	13201	1	4	9	000000000000	73907	73907	66516	59126
15	QEU	1	3	4	0	0	1	13202	1	13202	1	4	9	000000000000	186758	186758	168082	149406
15	QEU	1	3	4	0	0	1	14103	1	14103	1	4	9	000000000000	359864	359864	323878	287891
15	QEU	1	3	4	0	0	1	14202	1	14202	1	4	9	000000000000	162594	162594	146335	130075
15	QEU	1	3	4	0	0	1	14301	1	14301	1	4	9	000000000000	65037	65037	58533	52030
15	QEU	1	3	4	0	0	1	14401	1	14401	1	4	9	000000000000	40559	40559	36503	32447
15	QEU	1	3	4	0	0	1	14403	1	14403	1	4	9	000000000000	62313	62313	56082	49850
15	QEU	1	3	4	0	0	1	14404	1	14404	1	4	9	000000000000	103708	103708	93337	82966
15	QEU	1	3	4	0	0	1	15401	1	15401	1	4	9	000000000000	1519339	1519339	1367405	1215471
15	QEU	1	3	4	0	0	1	15402	1	15402	1	4	9	000000000000	481682	481682	433514	385346
15	QEU	1	3	4	0	0	1	15901	1	15901	1	4	9	000000000000	117564	117564	105808	94051
15	QEU	1	3	4	0	0	1	16101	1	16101	1	4	9	000000000000	116535	116535	104882	93228
15	QEU	1	3	4	0	0	1	21101	1	21101	1	4	9	000000000000	27000	27000	24300	21600
15	QEU	1	3	4	0	0	1	21301	1	21301	1	4	9	000000000000	322	322	290	258
15	QEU	1	3	4	0	0	1	21401	1	21401	1	4	9	000000000000	15000	15000	13500	12000
15	QEU	1	3	4	0	0	1	21501	1	21501	1	4	9	000000000000	5100	5100	4590	4080
15	QEU	1	3	4	0	0	1	21601	1	21601	1	4	9	000000000000	3000	3000	2700	2400
15	QEU	1	3	4	0	0	1	22106	1	22106	1	4	9	000000000000	12709	12709	11438	10167

5. Para asegurar que los montos sean cargados de forma correcta el usuario deberá asignar formato a todas las columnas con importes. Para ello deberá:

a. Seleccionar todas las columnas con montos.

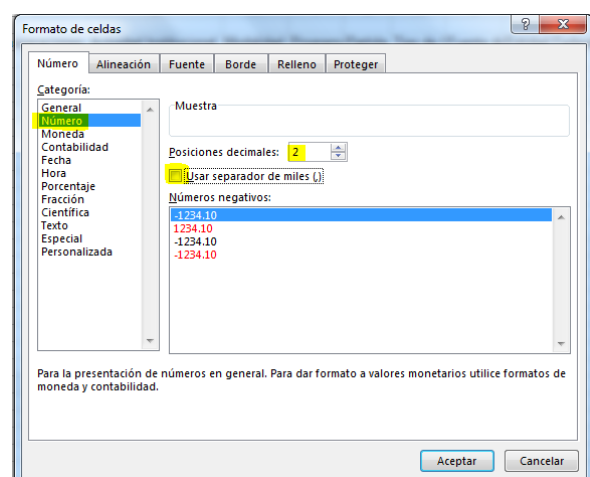
	A	B	C	D	E	F	G	H	I	J	K	L	M	N	O	P	Q	R	
1	Presupuesto																		
2	Ramo Unidad														Original	Modificado	Devengado	Pagado	
3	15	QEU	1	3	4	0		1	O	1	11301	1	4	9	000000000000	1498954	1498954	1349059	1199163
4	15	QEU	1	3	4	0		1	O	1	13101	1	4	9	000000000000	1872	1872	1685	1498
5	15	QEU	1	3	4	0		1	O	1	13201	1	4	9	000000000000	73907	73907	66516	59126
6	15	QEU	1	3	4	0		1	O	1	13202	1	4	9	000000000000	186758	186758	168082	149406
7	15	QEU	1	3	4	0		1	O	1	14103	1	4	9	000000000000	359864	359864	323878	287891
8	15	QEU	1	3	4	0		1	O	1	14202	1	4	9	000000000000	162594	162594	146335	130075
9	15	QEU	1	3	4	0		1	O	1	14301	1	4	9	000000000000	65037	65037	58533	52030
10	15	QEU	1	3	4	0		1	O	1	14401	1	4	9	000000000000	40559	40559	36503	32447
11	15	QEU	1	3	4	0		1	O	1	14403	1	4	9	000000000000	62313	62313	56082	49850
12	15	QEU	1	3	4	0		1	O	1	14404	1	4	9	000000000000	103708	103708	93337	82966
13	15	QEU	1	3	4	0		1	O	1	15401	1	4	9	000000000000	1519339	1519339	1367405	1215471
14	15	QEU	1	3	4	0		1	O	1	15402	1	4	9	000000000000	481682	481682	433514	385346
15	15	QEU	1	3	4	0		1	O	1	15901	1	4	9	000000000000	117564	117564	105808	94051
16	15	QEU	1	3	4	0		1	O	1	16101	1	4	9	000000000000	116535	116535	104882	93228
17	15	QEU	1	3	4	0		1	O	1	21101	1	4	9	000000000000	27000	27000	24300	21600

b. Hacer clic en  para abrir la ficha de configuración de los números.

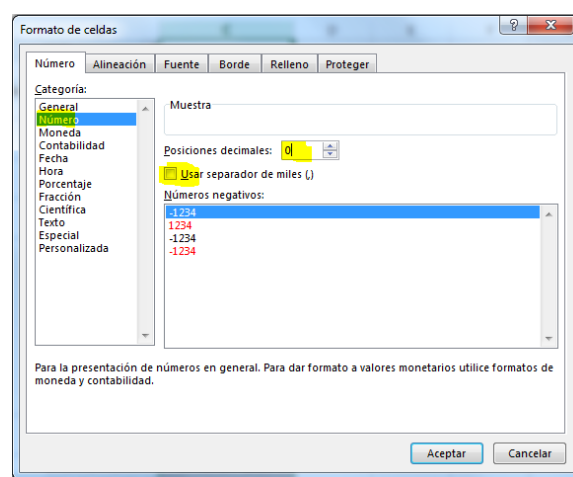


c. Excel abrirá una ventana en la que deberá elegir la Categoría: Número, la casilla de verificación usar separador de miles (,) debe estar **sin seleccionar** y las posiciones decimales según corresponda conforme lo siguiente:

Poderes y Órganos Autónomos con dos posiciones decimales.



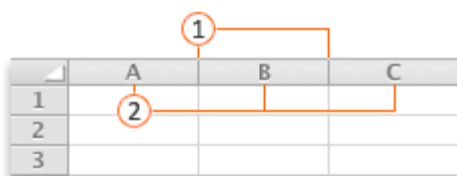
Entidades Paraestatales y Empresas Productivas del Estado con cero posiciones decimales



- d. Después de seleccionar estas características el usuario deberá hacer clic en el botón “Aceptar” para aplicar el formato a los importes.
- e. Además, es necesario que las columnas de los importes estén con un ancho adecuado para que los números se muestren completos.


Cambiar el ancho de las columnas:

- i. Haga clic en los encabezados de columna que desee cambiar y arrástrelos.

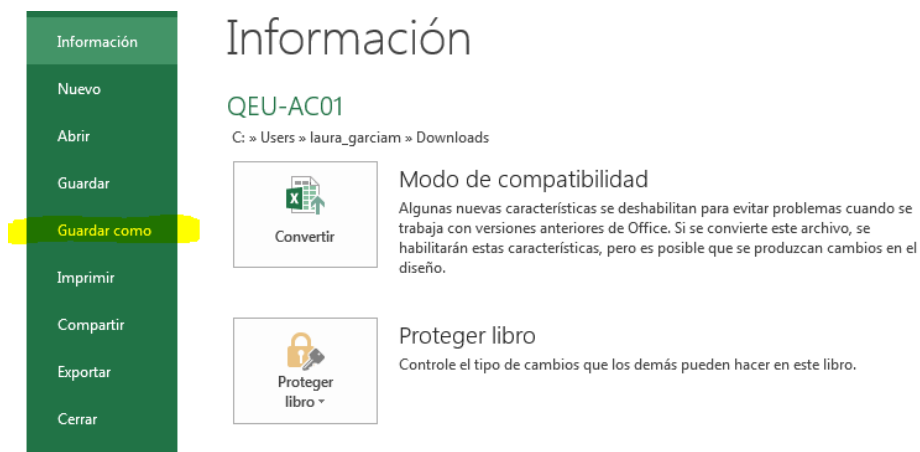


- ① Separador de columna.
- ② Encabezados de columna.

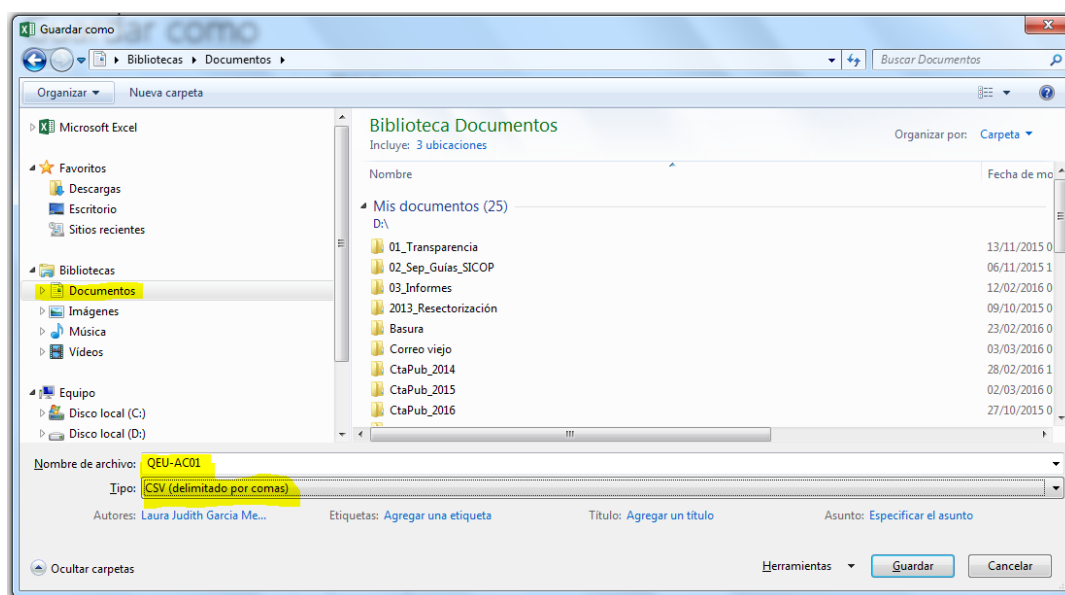
NOTA: Si tiene que cambiar el ancho de una sola columna, no hay que seleccionarla primero.

- ii. Señale al separador en el lado derecho de cualquier encabezado de columna seleccionado. El puntero se convierte en una .
- iii. Haga doble clic en el separador.

6. Para crear el archivo formato “.csv”, que **es el único formato válido para carga de información del AC01**, el usuario deberá seleccionar la opción “Guardar como” ubicado en el menú Archivo.



Excel abrirá una pantalla en donde el usuario deberá elegir la carpeta en la que almacenará el archivo, el nombre del archivo y el formato “.csv (delimitado por comas)”



El archivo generado en formato “.csv (delimitado por comas)” podrá ser cargado al SICP.

1. Descarga de Archivo

Descargue el AC01 que contiene información de Aprobado y Modificado, para que lo complete con el presupuesto Devengado y Pagado

DESCRIPCIÓN	DESCARGA
Presupuesto	

2. Carga de Archivo

Una vez que haya completado el AC01, cárguelo

[Seleccionar Archivo...](#)

Se ha recibido el archivo

Última carga: [21/01/2019 12:00] VSS-AC01.csv - La carga del AC01 se ha completado satisfactoriamente

[Actualizar](#)