



resa y asociados, s.c.

CONTADORES PUBLICOS CERTIFICADOS Y ASESORES DE NEGOCIOS  
www.resa.com.mx

INSURGENTES SUR 1605 PISO 12  
03900 MEXICO, CIUDAD DE MEXICO

TEL 55 1719-3300  
resa@resa.com.mx

16 de marzo de 2021

**Mtro. José Miguel Macías Fernández**  
**Director General de Fiscalización**  
**del Patrimonio Público Federal**  
**Subsecretaría de Fiscalización y Combate a la Corrupción**  
**Secretaría de la Función Pública**  
**P r e s e n t e**

**Estimado maestro Macías Fernández:**

En cumplimiento a los “Términos de Referencia para Auditorías de los Estados y la Información Financiera Contable y Presupuestaria” a Entes Públicos de la Administración Pública Federal del ejercicio 2020, emitidos por la Secretaría de la Función Pública, y con relación a la auditoría al **Consejo Nacional de Fomento Educativo (CONAFE)**, le hacemos entrega del **Informe de los Auditores Independientes** con cifras al 31 de diciembre de 2020.

Quedamos a sus órdenes para cualquier aclaración al respecto y aprovechamos para enviarle un cordial saludo.

**Atentamente,**

**C.P.C. y P.C.CA. Arnulfo de la Rosa Maldonado**  
**Socio de Auditoría**

c.c.p. -**Dr. José Gabriel Cámara Cervera – Director General del CONAFE**  
-**Lic. Horacio Reyes Valdez - Titular del Órgano Interno de Control en el CONAFE**



CONSEJO NACIONAL DE FOMENTO EDUCATIVO  
CIUDAD DE MÉXICO

ESTADOS FINANCIEROS AL 31 DE DICIEMBRE DE 2020 Y 2019  
INFORME DE LOS AUDITORES INDEPENDIENTES



resa y asociados, s.c.

CONTADORES PUBLICOS CERTIFICADOS Y ASESORES DE NEGOCIOS  
www.resa.com.mx

INSURGENTES SUR 1605 PISO 12  
03900 MEXICO, CIUDAD DE MEXICO

TEL. 55 1719-3300  
resa@resa.com.mx

## Informe de los auditores independientes

**A la Secretaría de la Función Pública,  
A la H. Junta de Gobierno del:  
Consejo Nacional de Fomento Educativo**

### Abstención de opinión por limitación

Debido a que fuimos nombrados para auditar los estados financieros del **Consejo Nacional de Fomento Educativo (CONAFE)**, que comprenden los estados de situación financiera, los estados analíticos del activo y los estados analíticos de la deuda y otros pasivos al 31 de diciembre de 2020 y 2019, y los estados de actividades, de variaciones en la hacienda pública/patrimonio, de flujos de efectivo y de cambios en la situación financiera, correspondientes a los años terminados en dichas fechas; asimismo, el reporte de patrimonio, el informe sobre pasivos contingentes y la conciliación entre los ingresos presupuestarios y contables y la conciliación entre los egresos presupuestarios y los gastos contables al 31 de diciembre de 2020, así como las notas explicativas a los estados financieros que incluyen un resumen de las políticas contables significativas.

No expresamos una opinión sobre la presentación de los rubros, la razonabilidad de los importes y las revelaciones en las notas de los estados financieros del **Consejo Nacional de Fomento Educativo** debido a la cuestión descrita en la sección Fundamento de la abstención de opinión por limitación de nuestro informe y como consecuencia, no hemos podido obtener evidencia de auditoría que proporcione una base suficiente y adecuada para expresar una opinión de auditoría sobre estos estados financieros.

### Fundamento de la abstención de opinión por limitación

La administración del ente público no nos proporcionó los estados financieros al 31 de diciembre de 2020 y sus notas con oportunidad. La situación anterior, no permitió aplicar oportunamente nuestros procedimientos de cierre de auditoría, para obtener la evidencia suficiente y adecuada que soporte nuestra opinión de auditoría sobre la presentación de los rubros, la razonabilidad de los importes y las revelaciones en las notas de los estados financieros al y por el año que terminó el 31 de diciembre de 2020. Desconocemos los efectos que puedan generarse en la información financiera una vez aplicados nuestros procedimientos.



ABACUS  
WORLDWIDE

GUADALAJARA, HERMOSILLO, LOS MOCHIS, MEXICALI, MEXICO, MONTERREY, MORELIA, TIJUANA

## **Párrafos de énfasis**

### **a) Cambios estructurales y falta de personal**

Como se describe en la **Nota 24** “Organización y objeto social” de las notas a los estados financieros, en el ejercicio 2019 se modificó el estatuto orgánico del **CONAFE** y actualmente se rige por el decreto por el que se reorganiza el ente público, esto generó un impacto muy importante en su estructura y operación; entre las principales modificaciones destaca: la reducción de personal en un 60%, aproximadamente, y la desaparición de las direcciones en sus 31 delegaciones estatales, situaciones que implicaron la centralización de la operación y las responsabilidades en sus oficinas centrales; asimismo, en el marco de mejora continua institucional, **CONAFE** detectó la necesidad del cambio de parte de su personal, proceso que se realizó, parcialmente, en atención a la estructura que le fue autorizada en septiembre de 2019, ya que se cerró en noviembre del mismo año, generando retrasos de operación, registro y control de información; la situación descrita repercutió en el ejercicio 2020, afectada también por los cambios recientes en la dirección general del **CONAFE**, así como en el equipo de trabajo responsable de generar y reportar la información contable y presupuestaria, incluyendo la información para efectos de cuenta pública.

La administración del **CONAFE** confirma estar desarrollando un plan de trabajo que le permita atender y solventar la insuficiencia de información en la inmediatez posible.

### **b) Base de preparación contable y, utilización y distribución de este informe**

Como se describe en la **Nota 25** “Bases de preparación de los estados financieros” de las notas a los estados financieros, en la que se describen las bases contables utilizadas para la preparación de los mismos, estos fueron preparados para cumplir con los requerimientos normativos gubernamentales a que está sujeto el **CONAFE** y para ser integrados en el Reporte de la Cuenta Pública Federal, los cuales están presentados en los formatos que para tal efecto fueron establecidos por la Unidad de Contabilidad Gubernamental de la Secretaría de Hacienda y Crédito Público; consecuentemente, éstos pueden no ser apropiados para otra finalidad.

### **c) Sistema contable**

Como se describe en la **Nota 26** “Políticas de contabilidad significativas” de las notas a los estados financieros, el **CONAFE** cuenta con un proceso administrativo contable que le permite clasificar, registrar y reportar su información financiera presupuestal considerando los momentos contables de las transacciones, alineadas con el Plan de Cuentas del Manual de contabilidad Gubernamental, esto en cumplimiento con los requerimientos de información que le demanda su coordinadora sectorial (Secretaría de Educación Pública); sin embargo, este proceso no emana de un sistema informático que integre en forma armónica las operaciones de todos los procesos administrativos del ente público que implican

transacciones presupuestarias y contables, y que genere en tiempo real los estados financieros periódicos, en atención a los requerimientos de armonización establecidos en artículo 16 de la Ley General de Contabilidad Gubernamental.

Los hechos descritos en los párrafos a), b) y c) anteriores, no modifican nuestra opinión.

### **Responsabilidad de la administración y de los encargados del gobierno de la entidad sobre los estados financieros**

La administración es responsable de la preparación de los estados financieros adjuntos de conformidad con las disposiciones en materia financiera, establecidas en la Ley General de Contabilidad Gubernamental que se describen en la **Nota 25** “Bases de preparación de los estados financieros” de las notas a dichos estados financieros, y del control interno que la administración consideró necesario para permitir la preparación de estados financieros libres de incorrección material, ya sea por fraude o error.

En la preparación de los estados financieros, la Administración es responsable de la valoración de la capacidad del **CONAFE** para continuar operando como ente público en funcionamiento, revelando, en su caso, las cuestiones relativas al ente público en funcionamiento y utilizando las bases contables aplicables a un ente público en funcionamiento, a menos que la administración tenga la intención de liquidar al ente público o cesar sus operaciones, o bien no exista una alternativa realista.

Los encargados de la Junta de Gobierno del **CONAFE** son responsables de la supervisión del proceso de información financiera del ente público.

### **Responsabilidad del auditor sobre la auditoría de los estados financieros**

Nuestra responsabilidad es la realización de la auditoría de los estados financieros del **CONAFE** de conformidad con las Normas Internacionales de Auditoría y la emisión de un informe de auditoría. Sin embargo, debido a la importancia de las cuestiones descritas en la sección “Fundamento de la abstención de opinión por limitación” de nuestro informe, no hemos podido obtener evidencia de auditoría que proporcione una base suficiente y adecuada para expresar una opinión de auditoría sobre la presentación, contenido y revelaciones de estos estados financieros.

Somos independientes del ente público de conformidad con el Código de Ética Profesional del Instituto Mexicano de Contadores Públicos, A.C., junto con los requerimientos de ética que son aplicables a nuestras auditorías de los estados financieros en México, y hemos cumplido con las demás responsabilidades de ética de conformidad con esos requerimientos y con el Código de Ética Profesional.

**Otras cuestiones**

Con fecha 6 marzo de 2020 emitimos nuestro informe de auditoría sobre los estados financieros del **Consejo Nacional de Fomento Educativo** al 31 de diciembre de 2019 y por el año terminado en esa fecha, con una abstención de opinión por limitación.

rosa y asociados, s.c.



**C.P.C. y P.C.CA. Arnulfo de la Rosa Maldonado**  
**Socio de Auditoría**


**Ciudad de México,**  
**12 de marzo de 2021**

# Cuenta Pública 2020

CUENTA PÚBLICA 2020  
ESTADO DE SITUACIÓN FINANCIERA  
AL 31 DE DICIEMBRE DE 2020 Y 2019  
(PESOS)

Ente Público:	Concepto	2020	2019
Consejo Nacional de Fomento Educativo	Concepto	2020	2019
<b>ACTIVO</b>			
<b>Activo Circulante</b>			
Efectivo y Equivalentes	522,140,046	706,598,773	683,392,396
Derechos a Recibir Efectivo o Equivalentes	30,385,157	34,337,639	0
Derechos a Recibir Bienes o Servicios	0	0	0
Inventarios	1,415,280	6,125,606	0
Almacenes	668,263,869	547,896,716	0
Estimación por Pérdida o Deterioro de Activos Circulantes	0	0	0
Otros Activos Circulantes	0	0	0
<b>Total de Activos Circulantes</b>	<b>1,222,204,352</b>	<b>1,294,958,734</b>	<b>683,392,396</b>
<b>Activo No Circulante</b>			
Inversiones Financieras a Largo Plazo	15,644,151	15,644,151	0
Derechos a Recibir Efectivo o Equivalentes a Largo Plazo	0	0	0
Bienes Inmuebles, Infraestructura y Construcciones en Proceso	29,412,111	29,412,111	0
Bienes Muebles	1,079,570,798	1,079,570,798	0
Activos Intangibles	0	0	0
Depreciación, Deterioro y Amortización Acumulada de Bienes	-940,954,596	-926,066,813	0
Activos Diferidos	0	0	0
Estimación por Pérdida o Deterioro de Activos no Circulantes	0	0	0
Otros Activos no Circulantes	0	0	0
<b>Total de Activos No Circulantes</b>	<b>183,672,464</b>	<b>198,560,247</b>	<b>0</b>
<b>Total del Activo</b>	<b>1,405,876,816</b>	<b>1,493,518,981</b>	<b>683,392,396</b>
<b>PASIVO</b>			
<b>Pasivo Circulante</b>			
Cuentas por Pagar a Corto Plazo	522,753,928	522,753,928	683,392,396
Documentos por Pagar a Corto Plazo	0	0	0
Porción a Corto Plazo de la Deuda Pública a Largo Plazo	0	0	0
Títulos y Valores a Corto Plazo	0	0	0
Pasivos Diferidos a Corto Plazo	0	0	0
Fondos y Bienes de Terceros en Garantía y/o Administración a Corto Plazo	0	0	0
Provisiones a Corto Plazo	0	0	0
Otros Pasivos a Corto Plazo	0	0	0
<b>Total de Pasivos Circulantes</b>	<b>522,753,928</b>	<b>522,753,928</b>	<b>683,392,396</b>
<b>Pasivo No Circulante</b>			
Cuentas por Pagar a Largo Plazo	0	0	0
Documentos por Pagar a Largo Plazo	0	0	0
Deuda Pública a Largo Plazo	0	0	0
Pasivos Diferidos a Largo Plazo	0	0	0
Fondos y Bienes de Terceros en Garantía y/o en Administración a Largo Plazo	0	0	0
Provisiones a Largo Plazo	0	0	0
<b>Total de Pasivos No Circulantes</b>	<b>0</b>	<b>0</b>	<b>0</b>
<b>Total del Pasivo</b>	<b>522,753,928</b>	<b>522,753,928</b>	<b>683,392,396</b>
<b>HACIENDA PÚBLICA/ PATRIMONIO</b>			
Hacienda Pública/Patrimonio Contribuido			
Aportaciones	2,191,529,055	2,191,529,055	2,191,529,055
Donaciones de Capital	2,114,828,209	2,114,828,209	2,114,828,209
Actualización de la Hacienda Pública / Patrimonio	76,700,846	76,700,846	76,700,846
Hacienda Pública/Patrimonio Generado			
Resultados del Ejercicio (Ahorro/Desahorro)	-1,593,931,556	-1,593,931,556	-1,624,284,403
Resultados de Ejercicios Anteriores	-89,076,691	-89,076,691	451,560,001
Revalúos	-1,605,256,948	-1,605,256,948	-2,176,246,487
Reservas	31,073,442	31,073,442	31,073,442
Rectificaciones de Resultados de Ejercicios Anteriores	69,328,641	69,328,641	69,328,641
<b>Exceso o Insuficiencia en la Actualización de la Hacienda Pública/Patrimonio</b>	<b>285,525,389</b>	<b>285,525,389</b>	<b>242,881,933</b>
Resultado por Posición Monetaria	0	0	0
Resultado por Tenencia de Activos no Monetarios	285,525,389	285,525,389	242,881,933
<b>Total Hacienda Pública/ Patrimonio</b>	<b>883,122,888</b>	<b>883,122,888</b>	<b>810,126,585</b>
<b>Total del Pasivo y Hacienda Pública/Patrimonio</b>	<b>1,405,876,816</b>	<b>1,405,876,816</b>	<b>1,493,518,981</b>

Bajo protesta de decir verdad declaramos que los Estados Financieros y sus Notas son razonablemente correctos y somos responsables del mismo.

  
Antonio Jaime Gerardo Ramírez Macías  
SUBDIRECTOR DE BIENOS FINANCIEROS

  
Diana Elizabeth Martínez  
JEFE DEPARTAMENTO DE CONTABILIDAD

# Cuenta Pública 2020

CUENTA PÚBLICA 2020  
ESTADO ANALÍTICO DEL ACTIVO  
DEL 1o. DE ENERO AL 31 DE DICIEMBRE DE 2020  
(PESOS)

Ente Público: Consejo Nacional de Fomento Educativo

Concepto	Saldo Inicial	Cargos del Período	Abonos del Período	Saldo Final	Variación del Período
<b>ACTIVO</b>	<b>1,493,518,981</b>	<b>120,367,153</b>	<b>208,009,318</b>	<b>1,405,876,816</b>	<b>-87,642,165</b>
Activo Circulante	1,294,958,734	120,367,153	193,121,535	1,222,204,352	-72,754,382
Efectivo y Equivalentes	706,598,773	0	184,458,727	522,140,046	-184,458,727
Derechos a Recibir Efectivo o Equivalentes	34,337,639	0	3,952,482	30,385,157	-3,952,482
Derechos a Recibir Bienes o Servicios	0	0	0	0	0
Inventarios	6,125,606	0	4,710,326	1,415,280	-4,710,326
Almacenes	547,896,716	120,367,153	0	668,263,869	120,367,153
Estimación por Pérdida o Deterioro de Activos Circulantes	0	0	0	0	0
Otros Activos Circulantes	0	0	0	0	0
Activo No Circulante	198,560,247	0	14,887,783	183,672,464	-14,887,783
Inversiones Financieras a Largo Plazo	15,644,151	0	0	15,644,151	0
Derechos a Recibir Efectivo o Equivalentes a Largo Plazo	0	0	0	0	0
Bienes Inmuebles, Infraestructura y Construcciones en Proceso	29,412,111	0	0	29,412,111	0
Bienes Muebles	1,079,570,798	0	0	1,079,570,798	0
Activos Intangibles	0	0	0	0	0
Depreciación, Deterioro y Amortización Acumulada de Bienes	-926,066,813	0	14,887,783	-940,954,596	-14,887,783
Activos Diferidos	0	0	0	0	0
Estimación por Pérdida o Deterioro de Activos no Circulantes	0	0	0	0	0
Otros Activos no Circulantes	0	0	0	0	0

Bajo protesta de decir verdad declaramos que los Estados Financieros y sus Notas son razonablemente correctos y son responsabilidad del emisor.



Autorizó: JAIME GERARDO RAMIREZ MACIEL  
SUBDIRECTOR DE RECURSOS FINANCIEROS



Ejecutó: BERENICE RAMIREZ MUÑOZ  
JEFE DEPARTAMENTO DE CONTABILIDAD

# Cuenta Pública 2020

CUENTA PÚBLICA 2020  
ESTADO ANALÍTICO DE LA DEUDA Y OTROS PASIVOS  
DEL 1.º DE ENERO AL 31 DE DICIEMBRE DE 2020  
(PESOS)

Ente Público: Consejo Nacional de Fomento Educativo

Concepto	Moneda de Contratación	Institución o País Acreedor	Saldo Inicial del Período	Saldo Final del Período
<b>DEUDA PÚBLICA</b>				
<b>Corto Plazo</b>				
<b>Deuda Interna</b>			0	0
Instituciones de Crédito			0	0
Títulos y Valores			0	0
Arrendamientos Financieros			0	0
<b>Deuda Externa</b>			0	0
Organismos Financieros Internacionales			0	0
Deuda Bilateral			0	0
Títulos y Valores			0	0
Arrendamientos Financieros			0	0
<b>Subtotal Corto Plazo</b>			0	0
<b>Largo Plazo</b>				
<b>Deuda Interna</b>			0	0
Instituciones de Crédito			0	0
Títulos y Valores			0	0
Arrendamientos Financieros			0	0
<b>Deuda Externa</b>			0	0
Organismos Financieros Internacionales			0	0
Deuda Bilateral			0	0
Títulos y Valores			0	0
Arrendamientos Financieros			0	0
<b>Subtotal Largo Plazo</b>			0	0
<b>Otros Pasivos</b>			683,392,396	522,753,928
<b>Total Deuda y Otros Pasivos</b>			683,392,396	522,753,928

Bajo protesta de decir verdad declaramos que los Estados Financieros y sus Notas son razonablemente correctos y son responsabilidad del emisor.

  
Autorizó: JAIME GERARDO RAMIREZ MACIEL  
SUBDIRECTOR DE RECURSOS FINANCIEROS

  
Elaboró: BERENICE RAMIREZ MUÑOZ  
JEFE DEPARTAMENTO DE CONTABILIDAD

# Cuenta Pública 2020

CUENTA PÚBLICA 2020  
ESTADO DE ACTIVIDADES  
DEL 1o. DE ENERO AL 31 DE DICIEMBRE DE 2020 Y 2019  
(PESOS)

Ente Público	2020	2019	Concepto	2020	2019
<b>INGRESOS Y OTROS BENEFICIOS</b>					
<b>Ingresos de la Gestión</b>	<b>82,887</b>	<b>1,034,838</b>	<b>GASTOS Y OTRAS PÉRDIDAS</b>		
Impuestos	0	0	<b>Gastos de Funcionamiento</b>	<b>1,161,312,367</b>	<b>1,291,540,823</b>
Cuotas y Aportaciones de Seguridad Social	0	0	Servicios Personales	478,329,659	458,691,783
Contribuciones de Mejoras	0	0	Materiales y Suministros	422,425,837	504,819,950
Derechos	0	0	Servicios Generales	260,556,871	328,029,090
Productos	0	0	Transferencia, Asignaciones, Subsidios y Otras Ayudas	<b>2,866,796,817</b>	<b>2,906,177,970</b>
Aprovechamientos	14,400	0	Transferencias Internas y Asignaciones al Sector Público	0	0
Ingresos por Venta de Bienes y Prestación de Servicios	68,487	1,034,838	Transferencias al Resto del Sector Público	0	0
			Subsidios y Subvenciones	0	71,980,099
			Ayudas Sociales	2,866,796,817	2,834,197,871
<b>Participaciones, Aportaciones, Convenios, Incentivos Derivados de la Colaboración Fiscal, Fondos Distintos de Aportaciones, Transferencias, Asignaciones, Subsidios y Subvenciones, y Pensiones y Jubilaciones</b>	<b>3,947,229,270</b>	<b>4,629,315,331</b>	Pensiones y Jubilaciones	0	0
Participaciones, Aportaciones, Convenios, Incentivos Derivados de la Colaboración Fiscal y Fondos Distintos de Aportaciones	0	0	Transferencias a Fideicomisos, Mandatos y Contratos Análogos	0	0
Transferencias, Asignaciones, Subsidios y Subvenciones, y Pensiones y Jubilaciones	3,947,229,270	4,629,315,331	Transferencias a la Seguridad Social	0	0
			Donativos	0	0
			Transferencias al Exterior	0	0
<b>Otros Ingresos y Beneficios</b>	<b>6,608,119</b>	<b>37,706,822</b>	<b>Participaciones y Aportaciones</b>	<b>0</b>	<b>0</b>
Ingresos Financieros	5,178,097	4,729,019	Participaciones	0	0
Incremento por Variación de Inventarios	0	0	Aportaciones	0	0
Disminución del Exceso de Estimaciones por Pérdida o Deterioro u Obsolescencia	0	0	Convenios	0	0
Disminución del Exceso de Provisiones	1,430,022	32,977,803	<b>Intereses, Comisiones y Otros Gastos de la Deuda Pública</b>	<b>0</b>	<b>0</b>
Otros Ingresos y Beneficios Varios	0	0	Intereses de la Deuda Pública	0	0
			Comisiones de la Deuda Pública	0	0
<b>Total de Ingresos y Otros Beneficios</b>	<b>3,953,920,276</b>	<b>4,668,056,991</b>	Gastos de la Deuda Pública	0	0
			Costo por Coberturas	0	0
			Apoyos Financieros	0	0
			<b>Otros Gastos y Pérdidas Extraordinarias</b>	<b>14,887,783</b>	<b>18,778,197</b>
			Estimaciones, Depreciaciones, Deterioros, Obsolescencia y Amortizaciones	14,887,783	18,778,197
			Provisiones	0	0
			Disminución de Inventarios	0	0
			Aumento por Insuficiencia de Estimaciones por Pérdida o Deterioro u Obsolescencia	0	0
			Aumento por Insuficiencia de Provisiones	0	0
			Otros gastos	0	0
			<b>Inversión Pública</b>	<b>0</b>	<b>0</b>
			Inversión Pública no Capitalizable	0	0
			<b>Total de Gastos y Otras Pérdidas</b>	<b>4,042,996,967</b>	<b>4,216,496,990</b>
			<b>Resultados del Ejercicio (Ahorro/Desahorro)</b>	<b>-89,076,691</b>	<b>451,560,001</b>

Bajo protesta de decir verdad declaramos que los Estados Financieros y sus Notas son razonablemente correctos y nuestra responsabilidad del emisor.

Autorizó: JAVIER GARCÍA CÁDIZ MÁRQUEZ  
SUBDIRECTOR DE EJECUCIÓN FINANCIERA

ROBERTO GARCÍA CÁDIZ MÁRQUEZ  
SECRETARIO GENERAL DE ADMINISTRACIÓN


# Cuenta Pública 2020

CUENTA PÚBLICA 2020  
ESTADO DE VARIACIÓN EN LA HACIENDA PÚBLICA  
DEL 1o. DE ENERO AL 31 DE DICIEMBRE DE 2020  
(PESOS)

Ente Público: Consejo Nacional de Fomento Educativo

Concepto	Hacienda Pública/ Patrimonio Contribuido	Hacienda Pública/ Patrimonio Generado de Ejercicios Anteriores	Hacienda Pública/ Patrimonio Generado del Ejercicio	Exceso o Insuficiencia en la Actualización de la Hacienda Pública / Patrimonio	TOTAL
<b>Hacienda Pública / Patrimonio Contribuido Neto de 2019</b>	2,191,529,055				2,191,529,055
Aportaciones	2,114,828,209				2,114,828,209
Donaciones de Capital	76,700,846				76,700,846
Actualización de la Hacienda Pública / Patrimonio	0				0
<b>Hacienda Pública / Patrimonio Generado Neto de 2019</b>		-2,075,844,404	451,560,001		-1,624,284,403
Resultados del Ejercicio (Ahorro/Desahorro)		-2,176,246,487	451,560,001		451,560,001
Resultados de Ejercicios Anteriores		31,073,442			31,073,442
Revalúos		69,328,641			69,328,641
Reservas		0			0
Rectificaciones de Resultados de Ejercicios Anteriores					0
<b>Exceso o Insuficiencia en la Actualización de la Hacienda Pública / Patrimonio Neto de 2019</b>			242,881,933		242,881,933
Resultado por Posición Monetaria			0		0
Resultado por Tenencia de Activos no Monetarios			242,881,933		242,881,933
<b>Hacienda Pública / Patrimonio Neto Final de 2019</b>	2,191,529,055	-2,075,844,404	451,560,001		810,126,585
<b>Cambios en la Hacienda Pública / Patrimonio Contribuido Neto de 2020</b>	0				0
Aportaciones	0				0
Donaciones de Capital	0				0
Actualización de la Hacienda Pública/ Patrimonio	0				0
<b>Variaciones de la Hacienda Pública / Patrimonio Generado Neto de 2020</b>		570,989,539	-540,636,692		30,352,847
Resultados del Ejercicio (Ahorro/Desahorro)		570,989,539	-89,076,691		-89,076,691
Resultados de Ejercicios Anteriores			-451,560,001		119,429,538
Revalúos			0		0
Reservas			0		0
Rectificaciones de Resultados de Ejercicios Anteriores			0		0
<b>Cambios en el Exceso o Insuficiencia en la Actualización de la Hacienda Pública / Patrimonio Neto de 2020</b>			42,643,456		42,643,456
Resultado por Posición Monetaria			0		0
Resultado por Tenencia de Activos no Monetarios			42,643,456		42,643,456
<b>Hacienda Pública / Patrimonio Neto Final de 2020</b>	2,191,529,055	-1,504,854,865	-89,076,691		883,122,889

Bajo protesta de decir verdad declaramos que los Estados Financieros y sus Notas son razonablemente correctos y son responsabilidad del emisor.

  
Autorizó: JAIME GERARDO RAMIREZ MACIEL  
SUBDIRECTOR DE RECURSOS FINANCIEROS

  
Eleanor BERENICE RAMIREZ MUÑOZ  
JEFE DEPARTAMENTO DE CONTABILIDAD

# Cuenta Pública 2020

CUENTA PÚBLICA 2020  
ESTADO DE FLUJOS DE EFECTIVO  
DEL 1o. DE ENERO AL 31 DE DICIEMBRE DE 2020 Y 2019  
(PESOS)

Ente Público:		Consejo Nacional de Fomento Educativo	
Concepto		2020	2019
<b>Flujos de Efectivo de las Actividades de Operación</b>			
<b>Origen</b>		3,953,920,278	4,668,056,991
Impuestos		0	0
Cuotas y Aportaciones de Seguridad Social		0	0
Contribuciones de Mejoras		0	0
Derechos		0	0
Productos		0	0
Aprovechamientos		0	0
Ingresos por Venta de Bienes y Prestación de Servicios		82,887	1,034,838
Participaciones, Aportaciones, Convenios, Incentivos Derivados de la Colaboración Fiscal y Fondos Distintos de Aportaciones		0	0
Transferencias, Asignaciones, Subsidios y Subvenciones, y Pensiones y Jubilaciones		3,947,229,272	4,629,315,331
Otros Orígenes de Operación		6,608,119	37,706,822
<b>Aplicación</b>		4,028,109,184	4,197,718,793
Servicios Personales		478,329,659	458,691,783
Materiales y Suministros		422,425,837	504,819,950
Servicios Generales		260,556,871	328,029,090
Transferencias Internas y Asignaciones al Sector Público		0	0
Transferencias al Resto del Sector Público		0	0
Subsidios y Subvenciones		0	71,980,099
Ayudas Sociales		2,866,796,817	2,834,197,871
Pensiones y Jubilaciones		0	0
Transferencias a Fideicomisos, Mandatos y Contratos Análogos		0	0
Transferencias a la Seguridad Social		0	0
Donativos		0	0
Transferencias al Exterior		0	0
Participaciones		0	0
Aportaciones		0	0
Convenios		0	0
Otras Aplicaciones de Operación		0	0
<b>Flujos Netos de Efectivo por Actividades de Operación</b>		-74,188,906	470,338,198
<b>Flujos de Efectivo de las Actividades de Inversión</b>			
<b>Origen</b>		115,656,827	115,656,827
Bienes Inmuebles, Infraestructura y Construcciones en Proceso		0	0
Bienes Muebles		115,656,827	115,656,827
Otros Orígenes de Inversión		0	0
<b>Aplicación</b>		69,240,662	69,240,662
Bienes Inmuebles, Infraestructura y Construcciones en Proceso		0	0
Bienes Muebles		0	0
Otras Aplicaciones de Inversión		69,240,662	69,240,662
<b>Flujos Netos de Efectivo por Actividades de Inversión</b>		46,416,165	46,416,165
<b>Flujo de Efectivo de las Actividades de Financiamiento</b>		3,952,482	3,952,482
<b>Origen</b>		160,638,468	160,638,468
Endeudamiento Neto		0	0
Interno		0	0
Externo		0	0
Otros Orígenes de Financiamiento		3,952,482	3,952,482
<b>Aplicación</b>		160,638,468	160,638,468
Servicios de la Deuda		160,638,468	160,638,468
Interno		0	0
Externo		0	0
Otras Aplicaciones de Financiamiento		0	0
<b>Flujos netos de Efectivo por Actividades de Financiamiento</b>		-156,685,986	-156,685,986
<b>Incremento/Disminución Neta en el Efectivo y Equivalentes al Efectivo</b>		-184,458,727	-184,458,727
<b>Efectivo y Equivalentes al Efectivo al Inicio del Ejercicio</b>		706,598,773	126,658,420
<b>Efectivo y Equivalentes al Efectivo al Final del Ejercicio</b>		522,140,046	706,598,773

Bajo protesta de decir verdad declaramos que los Estados Financieros y sus Notas son razonablemente correctos y son responsabilidad del emisor.

Autoriza: JUAN CARLOS RAMÍREZ MACIEL  
SUBDIRECTOR DE RECURSOS FINANCIEROS

REVISÓ: JUAN CARLOS RAMÍREZ MACIEL  
DIRECTOR GENERAL DE CONTABILIDAD

# Cuenta Pública 2020

CUENTA PÚBLICA 2020  
ESTADO DE CAMBIOS EN LA SITUACIÓN FINANCIERA  
DEL 1o. DE ENERO AL 31 DE DICIEMBRE DE 2020  
(PESOS)

Ente Público:		Consejo Nacional de Fomento Educativo		
Concepto	Origen	Aplicación	Concepto	Aplicación
<b>ACTIVO</b>				
<b>Activo Circulante</b>	<b>208,009,318</b>	<b>120,367,153</b>	<b>PASIVO</b>	<b>160,638,468</b>
Efectivo y Equivalentes	193,121,535	120,367,153	Pasivo Circulante	0
Derechos a Recibir Efectivo o Equivalentes	184,458,727	0	Cuentas por Pagar a Corto Plazo	0
Derechos a Recibir Bienes o Servicios	3,952,482	0	Documentos por Pagar a Corto Plazo	0
Inventarios	0	0	Porción a Corto Plazo de la Deuda Pública a Largo Plazo	0
Almacenes	4,710,326	0	Títulos y Valores a Corto Plazo	0
Estimación por Pérdida o Deterioro de Activos Circulantes	0	0	Pasivos Diferidos a Corto Plazo	0
Otros Activos Circulantes	0	120,367,153	Fondos y Bienes de Terceros en Garantía y/o Administración a Corto Plazo	0
<b>Activo No Circulante</b>	<b>14,887,783</b>	<b>0</b>	Provisiones a Corto Plazo	0
Inversiones Financieras a Largo Plazo	0	0	Otros Pasivos a Corto Plazo	0
Derechos a Recibir Efectivo o Equivalentes a Largo Plazo	0	0	<b>Pasivo No Circulante</b>	<b>0</b>
Bienes Inmuebles, Infraestructura y Construcciones en Proceso	0	0	Cuentas por Pagar a Largo Plazo	0
Bienes Muebles	0	0	Documentos por Pagar a Largo Plazo	0
Activos Intangibles	0	0	Deuda Pública a Largo Plazo	0
Depreciación, Deterioro y Amortización Acumulada de Bienes	14,887,783	0	Pasivos Diferidos a Largo Plazo	0
Activos Diferidos	0	0	Fondos y Bienes de Terceros en Garantía y/o en Administración a Largo Plazo	0
Estimación por Pérdida o Deterioro de Activos no Circulantes	0	0	Provisiones a Largo Plazo	0
Otros Activos no Circulantes	0	0	<b>HACIENDA PÚBLICA/ PATRIMONIO</b>	<b>613,632,995</b>
			Hacienda Pública/Patrimonio Contribuido	0
			Aportaciones	0
			Donaciones de Capital	0
			Actualización de la Hacienda Pública / Patrimonio	0
			<b>Hacienda Pública/Patrimonio Generado</b>	<b>570,989,539</b>
			Resultados del Ejercicio (Ahorro/Desahorro)	0
			Resultados de Ejercicios Anteriores	570,989,539
			Revalúos	0
			Reservas	0
			Rectificaciones de Resultados de Ejercicios Anteriores	0
			<b>Exceso o Insuficiencia en la Actualización de la Hacienda Pública/Patrimonio</b>	<b>42,643,456</b>
			Resultado por Posición Monetaria	0
			Resultado por Tenencia de Activos no Monetarios	42,643,456

Bajo protesta de decir verdad declaramos que los Estados Financieros y sus Notas son razonablemente correctos y son responsabilidad del emisor.

Autorizó: JAME GERARDO RAMÍREZ FLORES  
SUBDIRECTOR DE RECURSOS FINANCIEROS

Fabiana BERENICE RAMÍREZ MUÑOZ  
JEFE DEPARTAMENTO DE CONTABILIDAD

# Cuenta Pública 2020

CUENTA PÚBLICA 2020  
PATRIMONIO DEL ENTE PÚBLICO DEL SECTOR PARAESTATAL  
(PESOS)

Ente Público: Consejo Nacional de Fomento Educativo

Concepto	Monto
Total de Patrimonio del ente público	883,122,888
% del Patrimonio del Ente Público que es propiedad del Poder Ejecutivo	0,00
Patrimonio del ente público que es propiedad del Poder Ejecutivo	0

Bajo protesta de decir verdad declaramos que los Estados Financieros y sus Notas son razonablemente correctos y son responsabilidad del emisor.

Autorizó:  JAIME GERARDO RAMIREZ MACIEL  
SUBDIRECTOR DE RECURSOS FINANCIEROS


  
Elaboró: RENÉE RAMIREZ MUÑOZ  
JEFE DEPARTAMENTO DE CONTABILIDAD

**CONSEJO NACIONAL DE FOMENTO EDUCATIVO**

INFORME DE PASIVOS CONTINGENTES

LOS COMPROMISOS EN MATERIA DE OBLIGACIONES LABORALES AL RETIRO DE LOS TRABAJADORES CUYAS RELACIONES LABORALES SE RIGEN POR APARTADO "B" DEL ARTICULO 123 CONSTITUCIONAL, SON EN SU TOTALIDAD ASUMIDOS POR EL INSTITUTO DE SEGURIDAD Y SERVICIOS SOCIALES DE LOS TRABAJADORES DEL ESTADO (ISSSTE); EN CUANTO A LAS PRIMAS DE ANTIGÜEDAD, NO EXISTE ESTA OBLIGACION, DE ACUERDO CON LA NORMA ESPECIFICA DE INFORMACION FINANCIERA GUBERNAMENTAL PARA EL SECTOR PARAESTATAL NEIFGSP-008 "NORMA DE INFORMACION FINANCIERA SOBRE EL RECONOCIMIENTO DE LAS OBLIGACIONES LABORALES AL RETIRO DE LOS TRABAJADORES DE LAS ENTIDADES DEL SECTOR PARAESTATAL". EN CONSECUENCIA, DE ACUERDO CON LA CITADA NORMA, EL ORGANISMO NO RECONOCE PASIVOS POR OBLIGACIONES LABORALES AL RETIRO DE LOS TRABAJADORES.

EL MONTO DE LOS PASIVOS EN 2020 EN EL CONSEJO NACIONAL DE FOMENTO EDUCATIVO ASCIENDE A \$ 239,745,343 DE PESOS.

  
\_\_\_\_\_  
Autorizó: JAIME GERARDO RAMIREZ MACIEL

Cargo: SUBDIRECTOR DE RECURSOS FINANCIEROS

  
\_\_\_\_\_  
Elaboró: BERENICE RAMIREZ MUÑOZ


Cargo: JEFA DE DEPARTAMENTO

# Cuenta Pública 2020

CUENTA PÚBLICA 2020  
 CONCILIACIÓN CONTABLE - PRESUPUESTARIA  
 DEL 1o. DE ENERO AL 31 DE DICIEMBRE DE 2020  
 (PESOS)

Ente Público: Consejo Nacional de Fomento Educativo

Concepto	2020
Conciliación entre los ingresos presupuestarios y contables	
<b>1. Total de Ingresos Presupuestarios</b>	<b>3,941,237,404</b>
<b>2. Más Ingresos Contables No Presupuestarios</b>	<b>12,682,872</b>
Ingresos Financieros	5,178,097
Incremento por variación de inventarios	0
Disminución del exceso de estimaciones por pérdida o deterioro u obsolescencia	0
Disminución del exceso de provisiones	0
Otros ingresos y beneficios varios	1,430,021
Otros ingresos contables no presupuestarios	6,074,754
<b>3. Menos Ingresos Presupuestarios No Contables</b>	<b>0</b>
Aprovechamientos patrimoniales	0
Ingresos Derivados de Financiamientos	0
Otros ingresos presupuestarios no contables	0
<b>4. Total de Ingresos Contables (4 = 1 + 2 - 3)</b>	<b>3,953,920,276</b>
Conciliación entre los egresos presupuestarios y los gastos contables	
<b>1. Total de Egresos Presupuestarios</b>	<b>3,941,237,404</b>
<b>2. Menos Egresos Presupuestarios No Contables</b>	<b>0</b>
Materias primas y materiales de producción y comercialización	0
Materiales y suministros	0
Mobiliario y equipo de administración	0
Mobiliario y equipo educacional y recreativo	0
Equipo e instrumental médico y de laboratorio	0
Vehículos y equipo de transporte	0
Equipo de defensa y seguridad	0
Maquinaria, otros equipos y herramientas	0
Activos biológicos	0
Bienes inmuebles	0
Activos intangibles	0
Obra pública en bienes de dominio público	0
Obra pública en bienes propios	0
Acciones y participaciones de capital	0
Compra de títulos y valores	0
Concesión de préstamos	0



# Cuenta Pública 2020

CUENTA PÚBLICA 2020  
 CONCILIACIÓN CONTABLE - PRESUPUESTARIA  
 DEL 1o. DE ENERO AL 31 DE DICIEMBRE DE 2020  
 (PESOS)

Ente Público: Consejo Nacional de Fomento Educativo

Concepto	2020
Inversiones en fideicomisos, mandatos y otros análogos	0
Provisiones para contingencias y otras erogaciones especiales	0
Amortización de la deuda pública	0
Adeudos de ejercicios fiscales anteriores (ADEFAS)	0
Otros egresos presupuestarios no contables	0
<b>3. Más Gastos Contables No Presupuestarios</b>	<b>101,759,563</b>
Estimaciones, depreciaciones, deterioros, obsolescencia y amortizaciones	0
Provisiones	0
Disminución de inventarios	0
Aumento por insuficiencia de estimaciones por pérdida o deterioro u obsolescencia	0
Aumento por insuficiencia de provisiones	0
Otros gastos	14,887,782
Otros gastos contables no presupuestarios	86,871,781
<b>4. Total de Gastos Contables (4 = 1 - 2 + 3)</b>	<b>4,042,996,967</b>

Bajo protesta de decir verdad declaramos que los Estados Financieros y/o Notas son razonablemente correctos y son responsabilidad del emisor.

Autorizó:  JAIME GERARDO RAMIREZ MACIEL  
 SUBDIRECTOR DE RECURSOS FINANCIEROS

  
 Elaboró: BENÍTEZ RAMIREZ MUÑOZ  
 JEFE DEPARTAMENTO DE CONTABILIDAD



**CONSEJO NACIONAL DE FOMENTO EDUCATIVO**

(Organismo Público Descentralizado del Gobierno Federal)

**NOTAS A LOS ESTADOS FINANCIEROS**

Al 31 de Diciembre de 2020 y 2019

**ACTIVO**

**1. Efectivo y Equivalentes**

Al 31 de diciembre de 2020 y 2019, el efectivo y equivalentes de efectivo son por un importe de \$522,140,046.00 pesos y \$706,598,733.00 pesos, respectivamente, mismo que se integra principalmente por depósitos bancarios e inversiones con vencimientos no mayores a 30 días y se presentan valuadas a su costo de adquisición más intereses, de conformidad con la siguiente tabla:

Al 31 de Diciembre 2020 y al 31 de Diciembre de 2019. Se integran de la siguiente manera:

Cifras en pesos

Concepto	2020	2019
EFFECTIVO	0	0
BANCOS/TESORERIA	31,767,314	71,132,151
INVERSIONES TEMPORALES	490,371,533	635,465,423
DEPOSITOS EN GARANTIA	1,199	1,199
<b>TOTAL</b>	<b>522,140,046</b>	<b>706,598,773</b>

Los rendimientos generados por las cuentas bancarias son reintegrados a la Tesorería de la Federación dentro de los 10 días naturales del mes siguiente de su obtención.

**2. Derechos a recibir Efectivo y Equivalentes y Bienes o Servicios a Recibir**

Al cierre de los ejercicios 2020 y 2019, este rubro de integra por viáticos y gastos a comprobar de conformidad con lo siguiente:

Cifras en pesos

Concepto	2020	2019
VIÁTICOS Y GASTOS POR COMPROBAR	27,724,153	31,709,591
CUENTAS INCOBRABLES DICTAMINADAS	2,131,476	2,131,476
OTROS	529,528	496,572
<b>TOTAL</b>	<b>30,385,157</b>	<b>34,337,639</b>

- 1) Las Cuentas Incobrables Dictaminadas están soportadas con los Dictámenes de Incobrabilidad correspondientes emitidos por la Dirección de Asuntos Jurídicos del CONAFE, con base en lo establecido en el Manual "Normas, Bases y Procedimiento para Cancelar Adeudos a cargo de Terceros y a favor del Consejo Nacional de Fomento Educativo cuando exista Imposibilidad Manifiesta para su Cobro".

Los gastos por comprobar, la cantidad de 27,724,153.00 pesos se integra por los siguientes conceptos:

Cifras en pesos

Concepto	2020
PAPELERIA	533,039
EQUIPAMIENTO FIGURAS	12,649,441
ARTÍCULOS DEPORTIVOS	2,913,678
UNIFORMES ESCOLARES	8,461,125
BOLETOS DE AVIÓN	3,166,870
<b>TOTAL</b>	<b>27,724,153</b>

**3. Bienes Disponibles para su Transformación o Consumo (Inventarios)**

Al 31 de diciembre de 2020 y 2019, los inventarios y almacenes se reconocen al costo de adquisición y se valúan utilizando el método de costos promedios, atendiendo lo que señalan las Reglas Específicas de Registro y Valoración del Patrimonio emitidas por el CONAC y en apego a lo establecido en el Manual Administrativo de aplicación General en Materia de Recursos Materiales y Servicios Generales, publicado en el Diario Oficial de la Federación el 16 de julio de 2010.

Este rubro se integra de la manera siguiente:

CIFRAS EN PESOS

Concepto	2020	2019
INVENTARIOS	1,415,280	6,125,606
ALMACEN	668,263,869	547,896,716
<b>TOTAL</b>	<b>669,679,149</b>	<b>554,022,322</b>

2) Debido a la Contingencia sanitaria no fue posible realizar apropiadamente el levantamiento de inventario.

Los almacenes representan bienes consumibles que serán distribuidos a las entidades federativas de acuerdo con los programas institucionales.

**4. Inversiones Financieras**

Al 31 de diciembre de 2020 y 2019, las inversiones financieras se integran de la siguiente forma:

Concepto	2020	2019
IMPRESORA Y ENCUADERNADORA PROGRESO, S.A.	7,000	7,000
EDUCAL, S.A.	1	1
COORPORACIÓN MEXICANA DE INVESTIGACIÓN DE MATERIALES, S.A.	15,637,150	15,637,150
<b>TOTAL</b>	<b>15,644,151</b>	<b>15,644,151</b>

Nota Las inversiones en estas Compañías es minoritaria

**5. Bienes Muebles, Inmuebles e Intangibles**

**Activos fijos**

Al 31 de diciembre de 2020 los bienes se encuentran registrados a su costo histórico, por lo que la depreciación de estas inversiones se aplica a resultados incrementando el saldo deudor de la cuenta Hacienda Pública/ Patrimonio Generado, la cual se calcula por el método de línea recta, a partir del año en que se adquieren los bienes, aplicando las tasas anuales que se indican a continuación:

Concepto	%
EDIFICIOS NO HABITACIONALES	5
MUEBLES DE OFICINA, ESTANTERIA Y OTROS MOBILIARIOS	10
EQUIPO DE CÓMPUTO Y TECNOLOGÍAS DE INFORMACIÓN	33.3
EQUIPOS, APARATOS AUDIOVISUALES Y CÁMARAS	33.3
APARATOS DEPORTIVOS Y OTROS MOBILIARIOS	20
EQUIPO E INSTRUMENTAL MÉDICO Y DE LABORATORIO	20
EQUIPO DE TRANSPORTE	20
MAQUINARIA, OTROS EQUIPOS Y HERRAMIENTAS	10

La tasa de depreciaciones aplicadas para los Bienes Muebles son las emitidas por el CONAC, en el documento "Parámetros de Estimación de Vida Útil" del día 15 de agosto de 2012.

CUENTA PÚBLICA 2020

Bienes Muebles	2020	2019
MOBILIARIO Y EQUIPO DE ADMINISTRACION	641,292,361	640,200,205
MOBILIARIO Y EQUIPO EDUCACIONAL Y RECREA	9,445,798	9,445,798
EQUIPO E INSTRUMENTAL MEDICO Y DE LABORAT	61,200	61,200
EQUIPO DE TRANSPORTE	141,438,659	141,438,659
MAQUINARIA OTROS EQUIPOS Y HERRAMIENTAS	14,243,843	14,243,843
COLECCION OBRAS DE ARTE Y OBJETOS VALIOS	32,832,403	32,832,403
<b>TOTAL (VALOR HISTORICO)</b>	<b>839,314,264</b>	<b>838,222,107</b>
MÁS: REEXPRESION	240,256,534	240,256,534
<b>TOTAL (VALOR REEXPRESADO)</b>	<b>1,079,570,798</b>	<b>1,078,478,641</b>
MENOS: DEPRECIACION ACUMULADA	937,646,069	923,142,082
<b>TOTAL (VALOR NETO)</b>	<b>141,924,729</b>	<b>156,560,246</b>

BIENES MUEBLES	2020	2019
TERRENOS EDIFICIOS	21,763,136	21,763,136
EDIFICIOS NO HABITACIONALES	5,727,281	5,727,281
<b>TOTALES (VALOR HISTORICO)</b>	<b>27,490,417</b>	<b>27,490,417</b>
MÁS: REEXPRESION	1,921,694	1,921,694
<b>TOTALES (VALOR REEXPRESADO)</b>	<b>29,412,111</b>	<b>29,412,111</b>
MENOS: DEPRECIACION ACUMULADA	3,308,527	3,024,631
<b>TOTALES (VALOR NETO)</b>	<b>26,103,584</b>	<b>26,387,480</b>

La depreciación del ejercicio al 31 de Diciembre de 2020 y 2019 ascendió a 14,887,783 pesos y 18,778,197 pesos respectivamente.


Dando seguimiento del caso de la baja de los gastos incurridos en las mejoras, adaptaciones y remodelaciones realizadas en el inmueble de la calle de Insurgentes Sur 421, edificio B, Conjunto Aristos, durante el periodo en que el Consejo arrendó ese edificio del 2009 al 2017, y reflejadas en ejercicios anteriores con cargo al presupuesto del capítulo 6000 y reconocido en el rubro Bienes inmuebles por la cantidad de 20,493,129 pesos, y observado por el Órgano de Control Interno, en la 175ª Sesión Ordinaria de la Junta de Gobierno, en el apartado correspondiente al seguimiento de acuerdos, en el acuerdo 16 con clave SO/I-19/02 se presentó la justificación relacionada con el registro contable de 20.5 millones de pesos como activo fijo en el 2009 y el impacto financiero de haberlo hecho, esta información presentada fue avalada por los integrantes de la Junta de Gobierno en la mencionada Sesión.

Del siniestro comentado anteriormente, la aseguradora GRUPO NACIONAL PROVINCIAL, S.A.B., realizó el resarcimiento de los bienes perdidos mediante la compra de bienes, los cuales fueron entregados físicamente al Consejo por la cantidad de 1,092,156 pesos.

Actualmente, el CONAFE ocupa conjuntamente con diversas Unidades Responsables de la Secretaría de Educación Pública, el edificio ubicado en Av. Universidad 1200; el Organismo no ha erogado recurso alguno destinado para la renta del mismo.

En el ejercicio fiscal 2020 no se tuvo presupuesto de inversión autorizado (capítulo 5000).

## 6. Estimaciones y deterioros



Sin información que revelar

**7. Otros activos**

Sin información que revelar

**PASIVO**

**8. Cuentas y Documentos por pagar**

Al 31 de diciembre de 2020 y 2019, el total del Pasivo del CONAFE es por \$ 522,753,928.00 pesos y de \$ 683,392,396.00 pesos respectivamente, mismo que se integra de la siguiente manera:

Cifras en pesos

Concepto	2020	2019
SERVICIOS PERSONALES POR PAGAR	97,031	7,707,795
PROVEEDORES	331,984,978	468,081,114
IMPUESTOS POR PAGAR	14,606,516	16,609,801
TRANSFERENCIAS OTORGADAS POR PAGAR	12,373,953	92,881,205
DEVOLUCIONES DE LA LEY INGRESOS POR PAGAR	149,174,681	87,082,320
OTROS CUENTAS POR PAGAR	14,516,769	11,030,161
<b>TOTAL</b>	<b>522,753,928</b>	<b>683,392,396</b>

**Proveedores**

En lo que respecta al rubro de proveedores para 2020, se registró un decremento del 29% con respecto a 2019 generado por mayor eficiencia el pago de los contratos con proveedores que proporcionan bienes y servicios al CONAFE para poder cumplir con sus fines Institucionales.

CUENTA PÚBLICA 2020

Concepto	2020	2019
ABC UNIFORMES SA DE CV	2,799,450.00	-
ALEKTOR	25,548,251.00	39,100,615.00
AMELIA HERNANDEZ UGALDE	662,161.00	14,113,123.00
ANGLO DIGITAL, S.A. DE C.V.	-	9,100,000.00
BLUE CALL	-	4,784,653.00
BRENDA PONCIANO MENDOZA	-	12,068,740.00
CENTRO DE ESTUDIOS EDUCATIVOS	-	1,125,000.00
CID CID, SA DE CV	8,482,500.00	-
COMERCIALIZADORA MARRION SA DE CV	-	31,545,610.00
COMERCIALIZADORA ORMAN	-	793,467.00
CREATIVIDAD Y ESPECTACULOS	-	762,469.00
CRIRMA COMERCIAL	53,522.00	-
CUARTO ACTO PRODUCCIONES, S.A.S DE CV	1,138,830.00	-
D.M. GRUPO EXPORTADOR	-	34,908,755.00
DIANA SOLUCIONES EDUCATIVAS	-	9,221,456.00
DISTRIBUIDORA DESC, S.A. DE C.V.	-	6,184,907.00
DISTRIBUIDORES Y FABRICANTES DE ART ESCO	62,642.00	-
EA FASHION, S.A. DE C.V.	-	4,336,066.00
EDICION CON VALOR	15,479,153.00	-
EDITORIAL VANGUARDIA EDUCATIVA	-	1,690,680.00
EDUCACION PARA EL FUTURO	-	1,332,071.00
ELMECA SA DE CV	799,008.00	-
ENCUADERNACIONES ROSS, S.A. DE C.V.	48,720.00	-

CUENTA PÚBLICA 2020

GERARDO DE JESUS SAAVEDRA ARIZAGA	175,555.00	-
GRUPO AUS VER, S.A. DE C.V.	604,038.00	4,275,902.00
GRUPO EMPRESARIAL ABRIMEX	14,051,522.00	1,873,651.00
GRUPO EMPRESARIAL DZMUNDY	-	683,641.00
GRUPO GENCOTECH	573,613.00	1,367,846.00
GRUPO GRAFICO EDITORIAL, S.A. DE C.V.	-	5,656,717.00
GRUPO PAPELERO GUTIERREZ	69,218,043.00	-
IMPRESOS PUBLICITARIOS Y COMERCIALES	-	3,628,786.00
IMPRESORA Y ENCUADERNADORA PROGRESO	19,218,390.00	-
INDUSTRIAS HABER'S	25,593,902.00	66,899,844.00
INST. POTOSINO DE INV.	8,977,524.00	5,985,016.00
INSTITUTO DE LIDERAZGO EDUCATIVO INTEGRAL	100,000.00	-
LL DIAMANTE, S.A. DE C.V.	-	37,496,683.00
ITZMANOVA SA DE CV	1,024,597.00	-
JARYNA, S.A. DE C.V.	1,863,145.00	-
JUAN ANTONIO MARTINEZ GONZALEZ	549,000.00	-
MAINBIT	138,072.00	-
METLIFE	259,539.00	-
MOUSSA EL MANN ARAZI	-	647,573.00
MUJERES INSURGENTES POR MEXICO	48,695,726.00	-
MUDANDO T, S.A. DE C.V.	-	1,175,913.00
MUJERES INSURGENTES POR MEXICO	-	24,146,326.00
MULTIPROG	185,597.00	-
PUNTO EUROPEO, S.A. DE C.V.	41,965,461.00	40,033,486.00
REASONING THE MATHEMATICS	5,437,720.00	11,950,658.00
RED BX SA DE CV	112,161.00	-

CUENTA PÚBLICA 2020

RESA Y ASOCIADOS, S.C.	484,713.00	-
ROPA Y ARTICULOS MICHOACAN	3,139,308.00	41,325,800.00
SOLARIMEX DESARROLLO Y SOLUCIONES A COME	1,805,423.00	18,501,725.00
SONIA ANDREA RUIZ RINCON	315,810.00	-
SWON IT SERVICES MEXICO SA DE CV	4,109,111.00	-
TAYIRA TRAVEL	6,300,462.00	6,300,462.00
TBS LOGISTICS SERVICES	6,498,690.00	-
TELEFONOS DE MEXICO	2,465,600.00	-
TESORERIA DE LA FEDERACION	7,222,904.00	19,372,888.00
TOKA INTERNACIONAL, S.R.P.I. DE C.V.	596,452.00	-
TOTAL LOOK, SA DE CV	742,400.00	-
DIVERSOS	4,486,262.00	5,690,585.00
TOTAL	331,984,977.00	468,081,114.00

La adquisición de Bienes para las figuras educativas y alumnos, tales como: auxiliares didácticos, libros, playeras pantalones, se realizaron los últimos meses del ejercicio 2020, en consecuencia se dificulta la recepción de los mismos, se devengaron al final del ejercicio.

**Impuestos por pagar**

Al 31 de diciembre de 2020 y 2019, este pasivo se integra como sigue:

Cifras en pesos

Concepto	2020	2019
ISR POR SALARIOS	8,416,450	10,558,483
ISR HONORARIOS Y ARRENDAMIENTOS	590,888	708,836
IVA RETENIDO	801,901	948,728
ISSSTE	12,546,188	4,130,601
FOVISSSTE	-7,964,860	84,795
AHORRO SOLIDARIO	215,950	178,358
<b>TOTALES</b>	<b>14,606,516</b>	<b>16,609,801</b>

**Otras cuentas por pagar**

Al 31 de diciembre del 2020 y 2019, el saldo de este rubro se integra por:

Cifras en pesos

Concepto	2020	2019
SERVICIOS PERSONALES POR PAGAR	97,031	7,707,795
DIVERSOS	14,516,769	11,030,161
ADEUDOS A LA TESORERIA	149,174,681	87,082,320
APOYOS ECONOMICOS DEVENGADOS POR PAGAR	12,373,953	92,881,205
<b>TOTALES</b>	<b>176,162,434</b>	<b>198,701,481</b>

De los apoyos económicos devengados por pagar a las figuras educativas al 31 de diciembre de 2020, se realizaron pagos durante los meses posteriores de 2020, se cubrió el pago de acuerdo a lo estipulado en los "Lineamientos Generales de las Figuras Educativas en Servicio", que menciona que "...con la finalidad de reducir el número de casos deserción y para que puedan resarcir los gastos que realizan por sus asistencias a las actividades de formación para la práctica educativa, así como a otros eventos de carácter educativo que contribuyan a elevar la calidad educativa, el CONAFE con base en la suficiencia presupuestaria, podrá otorgar apoyos económicos extraordinarios."

**9. Fondos De Bienes de Terceros en administración y/o Garantía a Corto y Largo Plazo.**

Sin información que revelar

**10. Otros activos**

Sin información que revelar

**I. NOTAS AL ESTADO DE ACTIVIDADES**

**11. Ingresos de Gestión, Transferencias y Otros.**

Al 31 de Diciembre del 2020 Y 2019, el saldo de este rubro se integra por:

**CIFRAS EN PESOS**

Concepto	2020	2019
TRANSFERENCIAS AL SECTOR PUBLICO	10,977,732	24,113,018
TRANSFERENCIAS AL RESTO DEL SECTOR PUBLICO	3,936,251,540	4,605,202,313
RECURSOS PROPIOS	6,691,005	38,741,660
<b>TOTALES</b>	<b>3,953,920,277</b>	<b>4,668,056,991</b>

En el Estado De Actividades se muestra el origen de captación de recursos donde se muestra una disminución del 15.30% comparado con el ejercicio 2019, esto corresponde a una disminución presupuestal. Este estado está elaborado de Acuerdo al Manual de Contabilidad, emitido por el CONAC.

**12. Otros Ingresos**

Sin información que revelar

**13. Gastos y Otras partidas**

Al 31 de Diciembre del 2020 Y 2019, el saldo de este rubro se integra por:

**CIFRAS PESOS**

Concepto	2020	2019
<b>GASTOS DE FUNCIONAMIENTO</b>		
SERVICIOS PERSONALES	478,329,659	458,691,782
MATERIALES Y SUMINISTROS	422,425,837	504,819,950
SERVICIOS GENERALES	260,556,871	328,029,090
<b>TRANSFERENCIAS, ASIGNACIONES,SUBSIDIOS</b>		
AYUDAS SOCIALES A PERSONAS	2,866,796,817	2,834,197,871
BECAS		71,980,099
<b>TRANSFERENCIAS, ASIGNACIONES,SUBSIDIOS</b>		
DEPRECIACIONES Y AMORTIZACIONES	14,887,783	18,778,197
<b>TOTALES</b>	<b>4,042,996,968</b>	<b>4,216,496,990</b>

En el Estado De Actividades se muestra el origen de captación de recursos donde se muestra una disminución del 4.11% comparado con el ejercicio 2019, esto corresponde a un ahorro presupuestal. Este estado esta elaborado de Acuerdo al Manual de Contabilidad, emitido por el CONAC.

**II. NOTAS AL ESTADO DE VARIACION EN LA HACIENDA PÚBLICA**

**14. Modificaciones al Patrimonio Contribuido**

Sin información que Revelar

**15. Modificaciones al Patrimonio Generado**

Al 31 de Diciembre del 2020, el saldo de este rubro se integra por:

CIFRAS EN PESOS

Concepto	2020
PATRIMONIO 2019	810,126,585
TRASPASO DE RESULTADOS	30,352,846
AUMENTO SUPERAVIT POR REVALUACION	42,643,457
<b>PATRIMONIO 2020</b>	<b>883,122,888</b>

**III. NOTAS AL ESTADO DE FLUJOS DE EFECTIVO**

**16. Efectivo y equivalentes**


En este rubro podemos observar que existe un decremento en el saldo de Efectivo y Equivalentes por 184,458,727 pesos que se originan principalmente a que el presupuesto autorizado para su gasto 2020 fue pagado en comparación con el ejercicio 2019 que fue devengado y no pagado.

**17. Detalle de las Adquisiciones.**

Sin información que Revelar.

**18. Conciliaciones de Flujo de Efectivo.**

Al 31 de Diciembre del 2020 Y 2019, el saldo de este rubro se integra por:



CUENTA PÚBLICA 2020

Concepto	2020	2019
FLUJO NETO DE EFECTIVO POR ACTIVIDADES DE OPERACIÓN	-74,188,906	470,338,198
FLUJO NETO DE EFECTIVO POR ACTIVIDADES DE INVERSIÓN	46,416,165	-466,967,915
FLUJO NETO DE EFECTIVO POR ACTIVIDADES DE FINANCIAMIENTO	-156,685,986	576,570,070
<b>INCREMENTO(DISMINUCIÓN) NETA EN EL EJERCICIO DEL EFECTIVO Y EQUIVALENTES DE EFECTIVO</b>	<b>-184,458,727</b>	<b>579,940,353</b>

En este rubro se observa los Ahorros/Desahorros de los Flujos de Efectivo Neto.

**19. Conciliación entre los Ingresos Presupuestarios y Contables, así como entre los Egresos Presupuestarios y los Gastos Contables.**

CUENTA PÚBLICA 2020

Ente Público: Consejo Nacional de Fomento Educativo

Concepto	2020
Conciliación entre los ingresos presupuestarios y contables	
<b>1. Total de Ingresos Presupuestarios</b>	<b>3.941.237,404</b>
<b>2. Más Ingresos Contables No Presupuestarios</b>	<b>12.682.872</b>
Ingresos Financieros	5.178,097
Incremento por variación de inventarios	0
Disminución del exceso de estimaciones por pérdida o deterioro u obsolescencia	0
Disminución del exceso de provisiones	0
Otros ingresos y beneficios varios	1.430,021
Otros ingresos contables no presupuestarios	6.074,754
<b>3. Menos Ingresos Presupuestarios No Contables</b>	<b>0</b>
Aprovechamientos patrimoniales	0
Ingresos Derivados de Financiamientos	0
Otros ingresos presupuestarios no contables	0
<b>4. Total de Ingresos Contables (4 = 1 + 2 - 3)</b>	<b>3.953.920,276</b>
Conciliación entre los egresos presupuestarios y los gastos contables	
<b>1. Total de Egresos Presupuestarios</b>	<b>3.941.237,404</b>
<b>2. Menos Egresos Presupuestarios No Contables</b>	<b>0</b>
Materias primas y materiales de producción y comercialización	0
Materiales y suministros	0
Mobiliario y equipo de administración	0
Mobiliario y equipo educacional y recreativo	0
Equipo e instrumental médico y de laboratorio	0
Vehículos y equipo de transporte	0
Equipo de defensa y seguridad	0
Maquinaria, otros equipos y herramientas	0
Activos biológicos	0
Bienes inmuebles	0
Activos intangibles	0
Obra pública en bienes de dominio público	0
Obra pública en bienes propios	0
Acciones y participaciones de capital	0
Compra de títulos y valores	0
Concesión de préstamos	0

CUENTA PÚBLICA 2020

Concepto	2020
Inversiones en fideicomisos, mandatos y otros análogos	0
Provisiones para contingencias y otras erogaciones especiales	0
Amortización de la deuda pública	0
Adeudos de ejercicios fiscales anteriores (ADEFAS)	0
Otros egresos presupuestarios no contables	0
<b>3. Más Gastos Contables No Presupuestarios</b>	<b>101,759,563</b>
Estimaciones, depreciaciones, deterioros, obsolescencia y amortizaciones	0
Provisiones	0
Disminución de inventarios	0
Aumento por insuficiencia de estimaciones por pérdida o deterioro u obsolescencia	0
Aumento por insuficiencia de provisiones	0
Otros gastos	14,887,782
Otros gastos contables no presupuestarios	86,871,781
<b>4. Total de Gastos Contables (4 - 1 - 2 + 3)</b>	<b>4,042,996,967</b>

Bajo protesta de decir verdad declaramos que los Estados financieros y sus Notas son razonablemente correctos y son responsabilidad del emisor.

Las partidas que integran las partidas contables Presupuestarias son:

Cifras en pesos

Concepto	2020
<b>INGRESOS CONTABLES NO PRESUPUESTARIOS</b>	
INGRESOS FINANCIEROS	5,178,097
OTROS INGRESOS CONTABLES NO PRESUPUESTARIOS	7,504,776
<b>TOTAL INGRESOS CONTABLES NO PRESUPUESTARIOS</b>	<b>12,682,873</b>

Cifras en pesos

En el rubro de Ingresos Contables No fiscales Se encuentra Integrada Por Interese Ganados y el registro de operaciones ajenas en el flujo de efectivo de la información Presupuestaria de Cuenta Publica.

Concepto	2020
<b>GASTOS CONTABLES PRESUPUESTARIOS</b>	
OTROS GASTOS CONTABLES NO PRESUPUESTARIOS	101,759,563
<b>TOTAL EGRESOS CONTABLES NO PRESUPUESTARIOS</b>	<b>101,759,563</b>

En el rubro de Egresos Contables No fiscales Se encuentra Integrada Por: Presupuesto Ejercido transferido al 2021 derivado de los reintegros realizados y por registro de Pasivo Laboral no considerado en Prepuestos.

## 20. Cuentas de Orden Contables y Presupuestarias

A continuación, se indica el saldo de las cuentas de orden que maneja el Organismo al 31 de Diciembre de 2020:

Cifras en pesos

Concepto	2020
PRESUPUESTO DE INGRESOS AUTORIZADO	4,725,267,535
PRESUPUESTO DE INGRESOS POR RECIBIR	-
PRESUPUESTO DE INGRESOS MODIFICADO	-731,233,319
PRESUPUESTO DE INGRESOS COBRADO	3,994,034,216
PRESUPUESTO DE EGRESOS AUTORIZADO	4,725,267,535
PRESUPUESTO DE EGRESOS POR EJERCER	52,796,808
PRESUPUESTO DE EGRESOS MODIFICADO	-731,233,319
PRESUPUESTO DE EGRESOS COMPROMETIDO	-
PRESUPUESTO DE EGRESOS PAGADO	3,603,334,177

AL 31 de Diciembre del 2020 el Consejo tiene en trámite juicios en materia laboral promovidos por ex-empleados, lo que ha generado contingencias en contra del Organismo, las cuales, en cumplimiento de materia contable presupuestal, se reconocerán en la información financiera y presupuestal en la medida que se conviertan en exigibles para el Consejo. Dichos juicios ascienden a \$ 239,745,343.00

En opinión de la Administración del CONAFE, el importe mencionado, puede ser sujeto a variaciones de acuerdo al proceso jurídico que se lleve a cabo, razón por la cual no se consideran relevantes hasta no tener la conclusión misma de cada caso.

Para efectos de control, todas estas demandas se registraron en cuentas de orden.

Autorización de los estados los Estados Financieros


Los estados financieros al 31 de Diciembre del 2020 han sido emitidos y avalados con esta fecha por los funcionarios que los suscriben, estando pendientes de aprobación por la Junta de Gobierno del CONAFE

## 21. Introducción

Los Estados Financieros del CONSEJO NACIONAL DE FOMENTO EDUCATIVO (CONAFE), proveen de información financiera a los usuarios de la misma, entre los que destacan, el personal de la CONAFE, el Pleno de la CONAFE, la Junta de Gobierno de la CONAFE, las instancias fiscalizadoras y revisoras, el H. Congreso de la Unión y la población en general.

El objetivo del presente documento es proporcionar información relevante de los aspectos económicos-financieros que influyeron en el periodo, y que fueron considerados en la elaboración de los Estados Financieros, para la mayor comprensión de los mismos y sus particularidades.

## 22. Panorama Económico y Financiero



El CONAFE actualmente se encuentra en procesos de la depuración de sus principales cuentas contables con la finalidad de poder presentar Información financiera clara y precisa, así como la mejora continua de implementación de procesos y sistemas que permitan la Armonización Contable.

Así mismo es importante mencionar que el CONAFE, durante el ejercicio 2020 no se ha visto afectado por la Pandemia de Covid -19, ningún Programa de Figuras Educativas sufrió adecuación . Durante esta pandemia se ha mantenido informado a todo CONAFE, sobre las medidas de seguridad e higiene, y se ha seguido con el Programa de Quedate en Casa.

### **23. Autorización e Historia**

El Consejo Nacional de Fomento Educativo (CONAFE, el Consejo o el Organismo), es un Organismo Público Descentralizado del Gobierno Federal, con personalidad jurídica y patrimonio propios, creado mediante decreto presidencial publicado en el Diario Oficial del 10 de septiembre de 1971, el cual fue derogado mediante el Decreto publicado el 11 de febrero de 1982 en el que se establece que el CONAFE tendrá por objeto promover, coordinar y ejecutar las obligaciones que, en el ámbito de la administración pública general, permita el pleno ejercicio del derecho a la educación inicial y básica dirigida a la población de las localidades rurales con mayor rezago social del país garantizando una mayor equidad e igualdad de oportunidades de acceso.

### **24. Organización y Objeto Social**

#### **Objeto Social**

El CONAFE cuenta con personalidad jurídica y patrimonio propios; sin embargo, en su condición de organismo público descentralizado, algunas de las principales actividades que realiza se ven influidas de manera importante por decisiones de carácter administrativo, operativo, financiero y presupuestal que emanan de su coordinadora de sector (Dirección General de Planeación y Presupuesto de la Secretaría de Educación Pública), así como del propio Gobierno Federal.

Como se indica en el primer párrafo, el objeto principal del CONAFE es allegarse de recursos complementarios, económicos y técnicos, nacionales o extranjeros para aplicarlos al mejor desarrollo de la educación en el país, así como a la difusión de la cultura en el exterior, además de proporcionar servicios de educación básica a todos los niños en edad escolar que habitan en pequeñas localidades rurales y marginadas; coadyuvar al abatimiento del rezago educativo de las escuelas de educación básica, del ámbito federal y estatal, que tiene los índices más bajos de desempeño escolar y que se ubican en las zonas rurales marginadas e indígenas del país y promover la continuidad educativa de las figuras docentes y de los egresados de educación comunitaria. Para el logro de su objetivo, el CONAFE opera con fondos recibidos del Gobierno Federal (a través de la Secretaría de Educación Pública).

En la actualidad, el CONAFE desarrolla los siguientes programas:

- Programas Comunitarios Diversos
- Programas de Acciones Compensatorias
- Programas de gestoría (Universidad Autónoma Metropolitana), los ingresos que se reciben para este programa son únicamente de gestoría.

En el ejercicio 2019 se modificó el estatuto orgánico del Consejo, la cual derivó en una reestructuración de gran impacto, reducción significativa de personal en las Oficinas centrales y cambio de la situación jurídica e estructural de las Delegaciones estatales, estableciéndose como Coordinaciones Territoriales, lo que implicó la centralización de pagos y registro contable de las operaciones. La estructura se autorizó en septiembre de 2019. La administración del Consejo, está preparando un plan de trabajo de mejora que establezca la estructura adecuada, normatividad y medidas de control que ayude a atender en tiempo y forma la insuficiencia de información oportuna.

## 25. Bases de preparación de los Estados Financieros

### Normas de información financiera

Los estados financieros adjuntos fueron preparados de conformidad con los criterios generales regidos por el Consejo Nacional de Armonización Contable (CONAC), el Marco Conceptual de Contabilidad Gubernamental, los Postulados Básicos de Contabilidad y las Normas Generales y Específicas de Información Financiera Gubernamental para el sector, emitidas por la Unidad de Contabilidad Gubernamental e Informes sobre la Gestión Pública de la Secretaría de Hacienda y Crédito Público (SHCP). Asimismo, conforme al Plan de Cuentas del Consejo, el cual constituye una

herramienta básica para el registro de operaciones, otorgando consistencia en la presentación y fácil interpretación de los resultados, así como las bases para consolidar, bajo criterios armonizados, la información contable.

Con la finalidad de dar cumplimiento al objetivo de la armonización contable y establecer los ejercicios sociales en que tendrá aplicación efectiva el conjunto de normas aplicables, el 15 de diciembre de 2010 el CONAC emitió el Acuerdo de Interpretación sobre las obligaciones establecidas en los artículos transitorios de la LGCG, en el cual interpretó que las entidades paraestatales del Gobierno Federal tienen la obligación, a partir del 1 de enero de 2012, de llevar sus registros contables con base acumulativa, apeguándose al marco conceptual y a los postulados básicos de contabilidad gubernamental, así como a las normas y metodologías que establezcan los momentos contables de los ingresos y los egresos, los clasificadores y los manuales de contabilidad gubernamental armonizados, y de acuerdo con las respectivas matrices de conversión con las características señaladas en los artículos 40 y 41 de la LGCG.

Consecuentemente, a partir de la fecha señalada tienen la obligación de emitir información contable, presupuestaria y programática sobre la base técnica prevista en los documentos técnico-contables siguientes

- **Marco Conceptual**
- Postulados Básicos de Contabilidad Gubernamental
- Clasificador por Objeto del Gasto
- Clasificador por Tipo de Gasto
- Clasificador por Rubro de Ingresos
- Catálogo de Cuentas de Contabilidad
- Momentos Contables de los Egresos
- Momentos Contables de los Ingresos
- **Manual de Contabilidad Gubernamental**

**Normas de Información Financiera Gubernamental emitidas por la UCG de la SHCP**

Mediante Oficio Circular 309-A-0248/2012, de fecha 14 de septiembre de 2012, la UCG de la SHCP informó a las Dependencias de la Administración Pública Federal y a las Entidades del Sector Paraestatal sobre diversas modificaciones y precisiones que efectuó en el marco contable gubernamental federal, como sigue:

- Después de efectuar diversas modificaciones y actualizaciones en las normas contables que estaban vigentes hasta 2011 para el Sector Paraestatal, se establecieron, como obligatorias a partir del ejercicio 2012 para dicho Sector Paraestatal, seis Normas de Información Financiera Gubernamental Generales (NIFGG), una Norma de Información Financiera Gubernamental Específica (NIFGE) y una Norma de Archivo Contable Gubernamental (NACG). Asimismo, se dieron de baja dos Normas Generales de Información Financiera

Gubernamental y nueve Normas Específicas de Información Financiera Gubernamental que estaban vigentes hasta 2011. Las normas gubernamentales aplicables a partir del ejercicio 2012 son:

- ❖ NIFGG SP 01 Control presupuestario de los ingresos y de los gastos
- ❖ NIFGG SP 02 Subsidios y transferencias corrientes y de capital en sus diferentes modalidades
- ❖ NIFGG SP 03 Estimación de cuentas incobrables
- ❖ NIFGG SP 04 Reexpresión
- ❖ NIFGG SP 05 Obligaciones laborales
- ❖ NIFGG SP 06 Arrendamiento financiero
- ❖ NIFGG SP 01 Proyectos de infraestructura productiva de largo

- ❖ Las normas contables Principales Reglas de Registro y Valoración del Patrimonio (Elementos Generales), Reglas Específicas de Registro y Valoración del Patrimonio y Parámetros de Estimación de Vida Útil, emitidas por el CONAC el 27 de diciembre de 2010, 13 de diciembre de 2011 y 15 de agosto de 2012, respectivamente, serán de aplicación obligatoria a partir del 1 de enero de 2013 con fecha 14 de septiembre de 2012 el Secretario Técnico del CONAC emitió el oficio 0247/2012, mediante el cual establece que dichas normas contables deben ser aplicadas a partir del ejercicio que inicia el 1 de enero de 2013, sin embargo, se permite su aplicación en 2012 para el caso de aquellos entes públicos que tengan la posibilidad de realizar sus registros contables conforme dichas normas, o aquellos que en esa fecha ya estén aplicando la sustancia de las mismas.
- ❖ Se regula que adicionalmente a las disposiciones normativas que establezca la UCG de la SHCP, los entes públicos podrán aplicar de manera supletoria, previa autorización de ésta, las Normas de Información Financiera nacionales e internacionales.

Adicionalmente, la UCG emitió el oficio circular de fecha 18 de febrero de 2013 denominado "Lineamientos específicos para la elaboración de los estados financieros aplicables a las entidades paraestatales federales y la integración de la información contable para efectos de la elaboración de la Cuenta de la Hacienda Pública Federal 2012", en el cual se establecen los términos y los formatos aplicables para la elaboración de los estados financieros para efectos de ser dictaminados por parte de los auditores externos y para la integración de la Cuenta de la Hacienda Pública Federal del año 2012.

## 26. Políticas de contabilidad Significativas

En algunos casos, estas reglas contables difieren de las Normas de Información Financiera Mexicanas, emitidas por el Consejo Mexicano de Normas de Información Financiera, A.C. (CINIF), la aplicación de estas normas no representa modificaciones en la información financiera del Consejo.

Las principales diferencias con las normas de información financiera, son las siguientes:

- a) Efectos de la inflación en la información financiera. El CONAFE reconoce los efectos de la inflación en la información financiera conforme a los lineamientos establecidos en la Norma Gubernamental NIFGG SP 04, "Reexpresión" (Apartado D - Entidades Paraestatales no Lucrativas). Los estados financieros adjuntos incluyen el reconocimiento de los efectos de la inflación en la información financiera hasta el 31 de diciembre de 2007, con base en el Índice Nacional de Precios al Consumidor (INPC), determinado por el Instituto Nacional de Estadística y Geografía (INEGI) y publicado por el Banco de México. El porcentaje de inflación acumulado en los tres

últimos ejercicios anuales, y los índices utilizados para determinar la inflación, en el periodo del 1 de enero al 31 de diciembre de 2020 y 2019, no se reconocieron los efectos de la inflación, debido a que la inflación acumulada al 31 de diciembre de 2020 y 2019, en los tres ejercicios anuales inmediatos anteriores es menor que el 14.43% y por tanto, se considera que se opera en un entorno no inflacionario. En caso de que al cierre anual de alguno de los ejercicios futuros la inflación acumulada en los tres ejercicios anuales inmediatos anteriores fuera igual o mayor que el 14.43%, se considerará que se opera en un entorno inflacionario y, por tanto, se reconocerán de manera retrospectiva los efectos acumulados de la inflación no reconocidos en los periodos en los que el entorno fue calificado como no inflacionario.

- b) Estados financieros de entidades con propósitos no lucrativos. Las normas de información financiera, en sus diversos boletines relacionados con entidades con propósitos no lucrativos establecen ciertos requisitos en cuanto a las características de la información financiera, el tratamiento a través de notas a los estados financieros del uso y destino del patrimonio, sin incluir un estado específico para estos efectos y los ingresos obtenidos por la entidad. Al respecto, el CONAFE, está obligado a preparar su información financiera conforme a reglas y criterios contables gubernamentales y de tipo presupuestal, establecidos por la Ley General de Contabilidad Gubernamental, incluyendo la preparación del estado de ingresos y egresos y el de variaciones al patrimonio, por lo que no se incluye el estado de actividades aplicable a las entidades con propósitos no lucrativos.

En consecuencia, de acuerdo con la citada norma, el Organismo no reconoce pasivos por obligaciones laborales al retiro de los trabajadores.

A continuación, se resumen las principales políticas y prácticas contables utilizadas por la Administración del CONAFE en la elaboración de sus estados financieros adjuntos:

**a) Inversiones temporales**

Estas inversiones se realizan en las cuentas de inversión asociadas a las cuentas bancarias, registrándose a su costo original y se valúan adicionándoles los rendimientos devengados. Los intereses ganados por provenir de la inversión de recursos fiscales, se reintegran a la Tesorería de la Federación de conformidad con lo establecido en la Ley de Ingresos de la Federación vigente en el ejercicio.

**b) Almacén de bienes de consumo**

Las adquisiciones de inventarios de materiales y artículos de consumo se registran en la cuenta de Almacén, y se reconoce en los resultados del ejercicio, hasta su consumo.

El registro de estos bienes es a su costo de adquisición y se valúan por el método de costos promedios, sin que los valores así determinados excedan sus valores de reposición.

**c) Inventarios de Mercancías para Venta.**

El CONAFE cuenta con un acervo de material didáctico y diversos títulos que tiene para su venta, dichos artículos están valuados a su costo.

**d) Activo fijo**

Las adquisiciones de estos bienes se registran en la cuenta correspondiente al Activo Fijo (no circulante) a su costo histórico. La depreciación de estas inversiones se aplica a resultados incrementando el saldo deudor de la cuenta Hacienda Pública/ Patrimonio Generado.

**e) Inversiones en Acciones**

Las inversiones en acciones se presentan valuadas a su costo de adquisición

**f) Provisiones de pasivo**

Mensualmente se registran las obligaciones contraídas y devengadas pendientes de pago.

**g) Primas de antigüedad para retiro y pagos por separación del personal**

Las primas de antigüedad a que tiene derecho el personal a su retiro, así como otras obligaciones al retiro de los trabajadores, son asumidas en su totalidad por el ISSSTE de acuerdo a lo señalado en la Norma Específica de Información Financiera Gubernamental para el Sector Paraestatal NEIFGSP-008 según se mencionó anteriormente.

Las demás prestaciones y compensaciones a que puede tener derecho el personal en caso de separación, incapacidad o muerte, se cargan a los egresos del año en que se pagan, solicitándose la ampliación presupuestal para cubrir estos compromisos.

**h) Hacienda Pública / Patrimonio**

De acuerdo con lo que establece la NIFGG SP 02 "Subsidios y Transferencias Corrientes y de Capital en sus Diferentes Modalidades", el CONAFE sigue la política de registrar como Patrimonio contribuido las Aportaciones de Gasto de Capital recibidas del Gobierno Federal.

Adicionalmente y de acuerdo a la Norma Gubernamental NIFGG SP 04, "Reexpresión" (Apartado D - Entidades Paraestatales no Lucrativas) se tiene el dato histórico del Superávit por Revaluación.

**i) Transferencias del Gobierno Federal**

Las transferencias que otorga el Gobierno Federal con carácter de subsidios (regulares y compensatorios) destinadas a la ejecución de los programas encomendados al CONAFE, se reconocen como ingresos por subsidio en el ejercicio independientemente del Capítulo del Gasto al que estén destinados.

**j) Ingresos Propios**

Son los que se obtienen principalmente de los rendimientos de inversiones temporales, así como por la recuperación de siniestros, venta de bases para concursos y venta de libros.

**k) Reintegros a la Tesorería de la federación**

Los recursos fiscales no utilizados al cierre del ejercicio son reintegrados a la TESOFE de acuerdo a la normatividad de la SHCP, en el mes de enero del ejercicio siguiente y su aplicación se realiza contra la cuenta de resultado de ejercicios anteriores.

**l) Sistema Contable-Presupuestal**

Los gastos se aplican en forma simultánea en los registros contables y presupuestales, de acuerdo a su naturaleza. Las erogaciones efectuadas por la adquisición de materiales educativos y propiedades y equipo se reflejan en el activo circulante como parte de su Almacén y en el estado de ingresos y egresos en el momento en que se entrega a las comunidades y/o a su destinatario final.

El Consejo Nacional de Fomento Educativo, cuenta con sistema informático denominado "Aspel COI", versión 7.0, el cual permite la integración en forma automática de las operaciones contables con el ejercicio presupuestario, con base acumulativa (devengado), considerando los momentos contables de las transacciones y alineadas con el Plan de Cuentas del Manual de Contabilidad Gubernamental; sin embargo, este sistema informático no emite en forma automática los estados financieros. Al respecto y a la fecha de este informe, el CONAFE, con el objeto de robustecer sus sistemas de información e incorporar las diversas áreas sustantivas de la institución, se encuentra en proceso de definir el procedimiento a seguir para allegarse de un sistema que le permita cumplir en su totalidad con los compromisos establecidos por el Consejo Nacional de Armonización Contable. Al respecto, la institución ha realizado diversas gestiones

necesarias, entre las cuales se remitió a la Unidad de Administración y Finanzas de la Secretaría de Educación Pública, mediante oficio DAF/0216/2019 los proyectos de contratación de Tecnologías de Información y Comunicaciones, solicitando su apoyo para su revisión, consolidación y validación, asimismo se mantiene la expectativa de la propuesta que presente la Coordinación de Órganos Desconcentrados de la SEP, en cuanto a la determinación de una solución integral para el Sector Educativo en esta materia.

m) **Obligaciones fiscales**

De acuerdo con las disposiciones establecidas en el artículo 102 de la Ley del Impuesto Sobre la Renta vigente, el CONAFE no está sujeto al pago del impuesto sobre la renta, sólo tiene la obligación de retener y enterar el impuesto cuando se realicen pagos a terceros y esté obligado a ello en los términos de dicha Ley, así como de exigir que la documentación comprobatoria reúna los requisitos fiscales, mientras no contrapongan normatividades específicas de la Secretaría de Hacienda y Crédito Público.

**27. Posición en Moneda Extranjera y Protección por Riesgo Cambiario**

Sin información que revelar

**28. Reporte Analítico del Activo**

La información esta revelada en los puntos 5 y 26 inciso d) de estas notas.

**29. Fideicomisos, Mandatos y Análogos**

Sin información que revelar

**30. Reporte de Recaudación**

Sin información que revelar

**31. Información sobre la Deuda y el Reporte Analítico de la Deuda**

Sin información que revelar

**32. Calificaciones Otorgadas**

Sin información que revelar

**33. Proceso de Mejora**

Sin información que revelar.

**34. Información por Segmentos**

Sin información que revelar

**35. Eventos Posteriores al Cierre**

Sin información que revelar

**36. Partes Relacionadas**


Sin información que revelar


**37. Responsabilidad Sobre la Presentación Razonable de la Información Contable**

Bajo protesta de decir verdad declaramos que los Estados Financieros y sus Notas, son razonablemente correctos y son responsabilidad del emisor.

Autorizó: JAIME GERARDO RAMIREZ MACIEL  
Cargo: SUBDIRECTOR FINANCIERO

Elaboró: BERENICE RAMIREZ MUÑOZ  
Cargo: JEFE DE DEPARTAMENTO



A handwritten signature in purple ink, consisting of several loops and strokes, positioned in the upper right area of the page.



resa y asociados, s.c.

CONTADORES PUBLICOS CERTIFICADOS Y ASESORES DE NEGOCIOS  
www.resa.com.mx

INSURGENTES SUR 1605 PISO 12  
03900 MEXICO, CIUDAD DE MEXICO

TEL. 55 1719-3300  
resa@resa.com.mx

16 de marzo de 2021

**Mtro. José Miguel Macías Fernández**  
**Director General de Fiscalización**  
**del Patrimonio Público Federal**  
**Subsecretaría de Fiscalización y Combate a la Corrupción**  
**Secretaría de la Función Pública**  
**P r e s e n t e**

**Estimado maestro Macías Fernández:**

En cumplimiento a los “Términos de Referencia para Auditorías de los Estados y la Información Financiera Contable y Presupuestaria” a Entes Públicos de la Administración Pública Federal del ejercicio 2020, emitidos por la Secretaría de la Función Pública, y con relación a la auditoría al **Consejo Nacional de Fomento Educativo (CONAFE)**, le hacemos entrega del **Dictamen Presupuestal** con cifras al 31 de diciembre de 2020.

Quedamos a sus órdenes para cualquier aclaración al respecto y aprovechamos para enviarle un cordial saludo.

**Atentamente,**

**C.P.C. y P.C.CA. Arnulfo de la Rosa Maldonado**  
**Socio de Auditoría**

c.c.p. **-Dr. José Gabriel Cámara Cervera – Director General del CONAFE**  
**-Lic. Horacio Reyes Valdez - Encargado del Órgano Interno de Control en el CONAFE**



GUADALAJARA, HERMOSILLO, LOS MOCHIS, MEXICALI, MEXICO, MONTERREY, MORELIA, TIJUANA

CONSEJO NACIONAL DE FOMENTO EDUCATIVO  
CIUDAD DE MÉXICO

DICTAMEN PRESUPUESTAL  
DEL 1 DE ENERO AL 31 DE DICIEMBRE DE 2020



resa y asociados, s.c.

CONTADORES PUBLICOS CERTIFICADOS Y ASESORES DE NEGOCIOS

www.resa.com.mx

INSURGENTES SUR 1605 PISO 12  
03900 MEXICO, CIUDAD DE MEXICO

TEL. 55 1719-3300  
resa@resa.com.mx

## **Informe de los auditores independientes**

**A la Secretaría de la Función Pública,**

**A la H. Junta de Gobierno del:  
Consejo Nacional de Fomento Educativo**

### **Abstención de opinión por limitación**

Debido a que fuimos nombrados para auditar los estados e información financiera presupuestaria del **Consejo Nacional de Fomento Educativo (CONAFE)**, correspondiente al ejercicio presupuestario comprendido del 1 de enero al 31 de diciembre de 2020, que comprenden los estados analítico de ingresos; de ingresos de flujo de efectivo; de egresos de flujo de efectivo; analítico del ejercicio del presupuesto de egresos en clasificación administrativa; analítico del ejercicio del presupuesto de egresos en clasificación económica y por objeto del gasto; analítico del ejercicio del presupuesto de egresos en clasificación funcional programática, del gasto por categoría programática, así como la conciliación entre los ingresos presupuestarios y contables y la conciliación entre los egresos presupuestarios y los gastos contables y las notas explicativas a los estados e información presupuestaria que incluyen un resumen de las políticas presupuestarias significativas.

No expresamos una opinión sobre la presentación de los rubros, la razonabilidad de los importes y las revelaciones en las notas de los estados e información financiera presupuestaria del **Consejo Nacional de Fomento Educativo** debido a la cuestión descrita en la sección Fundamento de la abstención de opinión por limitación de nuestro informe y como consecuencia de los hechos que se describen en el párrafo de énfasis “a) cambios estructurales y falta de personal”, no hemos podido obtener evidencia de auditoría que proporcione una base suficiente y adecuada para expresar una opinión de auditoría sobre los estados e información financiera presupuestaria.

### **Fundamento de la abstención de opinión por limitación**

La administración del ente público no nos proporcionó los estados e información financiera presupuestaria y sus notas con oportunidad al 31 de diciembre de 2020. La situación anterior, no permitió aplicar oportunamente nuestros procedimientos de cierre de auditoría, para obtener la evidencia suficiente y adecuada que soporte



GUADALAJARA, HERMOSILLO, LOS MOCHIS, MEXICALI, MEXICO, MONTERREY, MORELIA, TIJUANA

-2-

nuestra opinión de auditoría sobre la presentación de los rubros, la razonabilidad de los importes y las revelaciones en las notas de los estados y la información financiera presupuestaria al y por el año que terminó el 31 de diciembre de 2020.

Desconocemos los efectos que puedan generarse en la información financiera presupuestaria una vez aplicados nuestros procedimientos.

### **Párrafos de énfasis**

#### **a) Cambios estructurales y falta de personal**

Llamamos la atención a la modificación del estatuto orgánico del **CONAFE** realizada durante 2019; actualmente se rige por el decreto por el que se reorganiza el ente público. Esto generó un impacto muy importante en su estructura y operación; entre las principales modificaciones destaca: la reducción de personal en un 60%, aproximadamente, y la desaparición de las direcciones en sus 31 delegaciones estatales, situaciones que implicaron la centralización de la operación y las responsabilidades en sus oficinas centrales; asimismo, en el marco de mejora continua institucional, **CONAFE** detectó la necesidad del cambio de parte de su personal, proceso que se realizó, parcialmente, en atención a la estructura que le fue autorizada en septiembre de 2019, ya que se cerró en noviembre del mismo año, generando retrasos de operación, registro y control de información; la situación descrita repercutió en el ejercicio 2020, afectada también por los cambios recientes en la dirección general del **CONAFE**, así como en el equipo de trabajo responsable de generar y reportar la información contable y presupuestaria, incluyendo la información para efectos de cuenta pública.

La administración del **CONAFE** confirma estar desarrollando un plan de trabajo que le permita atender y solventar la insuficiencia de información en la inmediatez posible.

#### **b) Base de preparación contable y utilización y distribución de este informe**

Los estados e información financiera presupuestaria adjuntos, fueron preparados para cumplir con los requerimientos normativos gubernamentales a que está sujeto el **CONAFE** y para ser integrados en el Reporte de la Cuenta Pública Federal, los cuales están presentados en los formatos que para tal efecto fueron establecidos por la Unidad de Contabilidad Gubernamental de la Secretaría de Hacienda y Crédito Público; consecuentemente, éstos pueden no ser apropiados para otra finalidad.

### **c) Sistema contable**

El **CONAFE** cuenta con un proceso administrativo contable que le permite clasificar, registrar y reportar su información financiera presupuestal considerando los momentos contables de las transacciones, alineadas con el Plan de Cuentas del Manual de contabilidad Gubernamental, esto en cumplimiento con los requerimientos de información que le demanda su coordinadora sectorial (Secretaría de Educación Pública); sin embargo, este proceso no emana de un sistema informático que integre en forma armónica las operaciones de todos los procesos administrativos del ente público que implican transacciones presupuestarias y contables, y que genere en tiempo real los estados financieros periódicos, en atención a los requerimientos de armonización establecidos en artículo 16 de la Ley General de Contabilidad Gubernamental.

Nuestra abstención de opinión por limitación no se modifica por las cuestiones descritas en los párrafos a) a c) anteriores.

### **Otras cuestiones**

La administración del **CONAFE** ha preparado un juego de estados financieros por el año terminado el 31 de diciembre de 2020 de conformidad con las disposiciones en materia de información financiera que están establecidas en la Ley General de Contabilidad Gubernamental, sobre los cuales emitimos una abstención de opinión por limitación, con fecha 12 de marzo de 2021, conforme a las Normas Internacionales de Auditoría.

Asimismo, se presentan los estados Analítico del Ejercicio del Presupuesto de Egresos en Clasificación: Administrativa (armonizado), Económica (armonizado) por Objeto del Gasto (armonizado), Funcional (armonizado) y Gasto por Categoría Programática (armonizado); para dar cumplimiento de los "Lineamientos para la Integración de la Cuenta Pública 2020", emitidos el 29 de enero de 2021 mediante oficio 309-A-006/2020 de la Unidad de Contabilidad Gubernamental de la Secretaría de Hacienda y Crédito Público.

### **Responsabilidad de la administración y de los encargados del gobierno de la entidad sobre los estados e información financiera presupuestaria**

La administración es responsable de la preparación de los estados e información presupuestaria adjuntos, de conformidad con las disposiciones establecidas en la Ley General de Contabilidad Gubernamental y en la Ley de Presupuesto y Responsabilidad Hacendaria y su Reglamento, y del control interno que la administración consideró necesario para permitir la preparación de los estados e información financiera presupuestaria libre de incorrección material debida a fraude o error.

Los encargados de la Junta de Gobierno del **CONAFE** son responsables de la supervisión del proceso de información financiera del ente público.

-4-

### **Responsabilidad del auditor en relación con la auditoría de los estados e información financiera presupuestaria**

Nuestra responsabilidad es la realización de la auditoría de los estados financieros del **CONAFE** de conformidad con las Normas Internacionales de Auditoría y la emisión de un informe de auditoría. Sin embargo, debido a la importancia de las cuestiones descritas en la sección “Fundamento de la abstención de opinión por limitación” de nuestro informe, no hemos podido obtener evidencia de auditoría que proporcione una base suficiente y adecuada para expresar una opinión de auditoría sobre la presentación, contenido y revelaciones de los estados e información financiera presupuestaria.

Somos independientes del **Consejo Nacional de Fomento Educativo** de conformidad con el Código de Ética Profesional del Instituto Mexicano de Contadores Públicos, A.C., junto con los requerimientos de ética que son aplicables a nuestras auditorías de los estados financieros en México, y hemos cumplido con las demás responsabilidades de ética de conformidad con esos requerimientos y con el Código de Ética Profesional.

resa y asociados, s.c.



**C.P.C. y P.C.CA. Arnulfo de la Rosa Maldonado**  
**Socio de Auditoría**

**Ciudad de México,**  
**12 de marzo de 2021**

# Cuenta Pública 2020

CUENTA PÚBLICA 2020  
ESTADO ANALÍTICO DE INGRESOS  
L6W CONSEJO NACIONAL DE FOMENTO EDUCATIVO  
(PESOS)

Rubro de Ingresos	INGRESO				RECAUDADO (5)	DIFERENCIA (6 = 5 - 1)
	ESTIMADO (1)	AMPLIACIONES Y REDUCCIONES (2)	MODIFICADO (3 = 1 + 2)	DEVENGADO (4)		
Impuestos	0	0	0	0	0	0
Cuotas y Aportaciones de Seguridad Social	0	0	0	0	0	0
Contribuciones de Mejoras	0	0	0	0	0	0
Derechos	0	0	0	0	0	0
Productos	0	0	0	0	0	0
Aprovechamientos	0	0	0	0	0	0
Ingresos por Venta de Bienes, Prestación de Servicios y Otros Ingresos	56,804,944	0	56,804,944	4,985,868	11,046,218	-45,758,726
Participaciones, Aportaciones, Convenios, Incentivos Derivados de la Colaboración Fiscal y Fondos Distintos de Aportaciones	0	0	0	0	0	0
Transferencias, Asignaciones, Subsidios y Subvenciones, y Pensiones y Jubilaciones	4,657,484,859	-659,643,438	3,997,841,421	3,936,251,536	3,936,251,536	-721,233,323
Ingresos Derivados de Financiamientos	0	0	0	0	0	0
<b>Total<sup>1/</sup></b>	<b>4,714,289,803</b>	<b>-659,643,438</b>	<b>4,054,646,365</b>	<b>3,941,237,404</b>	<b>3,947,297,754</b>	<b>-766,992,049</b>
				Ingresos Excedentes		

Estado Analítico de Ingresos por Fuente de Financiamiento	INGRESO				RECAUDADO (5)	DIFERENCIA (6 = 5 - 1)
	ESTIMADO (1)	AMPLIACIONES Y REDUCCIONES (2)	MODIFICADO (3 = 1 + 2)	DEVENGADO (4)		
<b>Ingresos del Poder Ejecutivo Federal o Estatal y de los Municipios</b>	<b>4,714,289,803</b>	<b>-659,643,438</b>	<b>4,054,646,365</b>	<b>3,941,237,404</b>	<b>3,947,297,754</b>	<b>-766,992,049</b>
Impuestos	0	0	0	0	0	0
Cuotas y Aportaciones de Seguridad Social	0	0	0	0	0	0
Contribuciones de Mejoras	0	0	0	0	0	0
Derechos	0	0	0	0	0	0
Productos	56,804,944	0	56,804,944	4,985,868	11,046,218	-45,758,726
Aprovechamientos	0	0	0	0	0	0
Participaciones, Aportaciones, Convenios, Incentivos Derivados de la Colaboración Fiscal y Fondos Distintos de Aportaciones	0	0	0	0	0	0
Transferencias, Asignaciones, Subsidios y Subvenciones, y Pensiones y Jubilaciones	4,657,484,859	-659,643,438	3,997,841,421	3,936,251,536	3,936,251,536	-721,233,323
<b>Ingresos de los Entes Públicos de los Poderes Legislativo y Judicial, de los Organos Autonomos y del Sector Paraestatal o Paramunicipal, así como de las Empresas Productivas del Estado</b>	<b>0</b>	<b>0</b>	<b>0</b>	<b>0</b>	<b>0</b>	<b>0</b>
Cuotas y Aportaciones de Seguridad Social	0	0	0	0	0	0
Productos	0	0	0	0	0	0
Ingresos por Ventas de Bienes, Prestación de Servicios y Otros Ingresos	0	0	0	0	0	0
Transferencias, Asignaciones, Subsidios y Subvenciones, y Pensiones y Jubilaciones	0	0	0	0	0	0
<b>Ingresos Derivados de Financiamiento</b>	<b>0</b>	<b>0</b>	<b>0</b>	<b>0</b>	<b>0</b>	<b>0</b>
Ingresos Derivados de Financiamientos	0	0	0	0	0	0
<b>Total<sup>1/</sup></b>	<b>4,714,289,803</b>	<b>-659,643,438</b>	<b>4,054,646,365</b>	<b>3,941,237,404</b>	<b>3,947,297,754</b>	<b>-766,992,049</b>
				Ingresos Excedentes		

1/ Las sumas parciales y total pueden no coincidir debido al redondeo.  
Fuente: El ente público.

# Cuenta Pública 2020

CUENTA PÚBLICA 2020  
 INGRESOS DE FLUJO DE EFECTIVO  
 PRODUCTORAS DE BIENES Y SERVICIOS  
 11 EDUCACIÓN PÚBLICA  
 L6W CONSEJO NACIONAL DE FOMENTO EDUCATIVO  
 (PESOS)

Concepto	ESTIMADO	MODIFICADO	RECAUDADO
TOTAL DE RECURSOS/	4,781,400,490	4,121,757,052	4,014,408,441
DISPONIBILIDAD INICIAL	67,110,687	67,110,687	67,110,687
CORRIENTES Y DE CAPITAL	56,804,944	56,804,944	11,046,218
VENTA DE BIENES	0	0	0
INTERNAS	0	0	0
EXTERNAS	0	0	0
VENTA DE SERVICIOS	0	0	0
INTERNAS	0	0	0
EXTERNAS	0	0	0
INGRESOS DIVERSOS	56,804,944	56,804,944	11,046,218
INGRESOS DE FIDEICOMISOS PÚBLICOS	0	0	0
PRODUCTOS FINANCIEROS	0	0	0
OTROS	56,804,944	56,804,944	11,046,218
VENTA DE INVERSIONES	0	0	0
RECUPERACIÓN DE ACTIVOS FÍSICOS	0	0	0
RECUPERACIÓN DE ACTIVOS FINANCIEROS	0	0	0
INGRESOS POR OPERACIONES AJENAS	0	0	0
POR CUENTA DE TERCEROS	0	0	0
POR EROGACIONES RECUPERABLES	0	0	0
SUBSIDIOS Y APOYOS FISCALES	4,657,484,859	3,997,841,421	3,936,251,536
SUBSIDIOS	0	0	0
CORRIENTES	0	0	0
DE CAPITAL	0	0	0
APOYOS FISCALES	4,657,484,859	3,997,841,421	3,936,251,536
CORRIENTES	4,657,484,859	3,997,841,421	3,936,251,536
SERVICIOS PERSONALES	502,422,262	466,772,235	463,264,131
OTROS	4,155,062,597	3,531,069,186	3,472,987,405
INVERSIÓN FÍSICA	0	0	0
INTERESES, COMISIONES Y GASTOS DE LA DEUDA	0	0	0
INVERSIÓN FINANCIERA	0	0	0
AMORTIZACIÓN DE PASIVOS	0	0	0
SUMA DE INGRESOS DEL AÑO	4,714,289,803	4,054,646,365	3,947,297,754
ENDEUDAMIENTO (O DESENDERAMIENTOS) NETO	0	0	0
INTERNO	0	0	0


# Cuenta Pública 2020

CUENTA PÚBLICA 2020  
INGRESOS DE FLUJO DE EFECTIVO  
PRODUCTORAS DE BIENES Y SERVICIOS  
11 EDUCACIÓN PÚBLICA  
L6W CONSEJO NACIONAL DE FOMENTO EDUCATIVO  
(PESOS)

Concepto	ESTIMADO	MODIFICADO	RECAUDADO
EXTERNO	0	0	0

1/ Las sumas parciales y total pueden no coincidir debido al redondeo.

Fuente: Estimado y Modificado, sistemas globalizadores de la Secretaría de Hacienda y Crédito Público; Recaudado, el ente público.



# Cuenta Pública 2020

CUENTA PÚBLICA 2020  
EGRESOS DE FLUJO DE EFECTIVO  
PRODUCTORAS DE BIENES Y SERVICIOS  
11 EDUCACIÓN PÚBLICA  
L6W CONSEJO NACIONAL DE FOMENTO EDUCATIVO  
(PESOS)

Concepto	APROBADO	MODIFICADO	PAGADO
TOTAL DE RECURSOS <sup>1/</sup>	4,781,400,490	4,121,757,052	4,014,408,441
GASTO CORRIENTE	4,714,289,803	4,044,646,365	3,941,237,404
SERVICIOS PERSONALES	502,422,262	466,772,235	463,264,131
DE OPERACIÓN	1,308,669,439	674,676,028	597,500,059
SUBSIDIOS	0	0	0
OTRAS EROGACIONES	2,903,198,102	2,903,198,102	2,880,473,214
PENSIONES Y JUBILACIONES	0	0	0
INVERSIÓN FÍSICA	0	0	0
BIENES MUEBLES E INMUEBLES	0	0	0
OBRA PÚBLICA	0	0	0
SUBSIDIOS	0	0	0
OTRAS EROGACIONES	0	0	0
INVERSIÓN FINANCIERA	0	0	0
COSTO FINANCIERO	0	0	0
INTERESES, COMISIONES Y GASTOS DE LA DEUDA	0	0	0
INTERNOS	0	0	0
EXTERNOS	0	0	0
EGRESOS POR OPERACIONES AJENAS	0	0	0
POR CUENTA DE TERCEROS	0	0	0
EROGACIONES RECUPERABLES	0	0	0
SUMA DE EGRESOS DEL AÑO	4,714,289,803	4,044,646,365	3,941,237,404
ENTEROS A TESORERÍA DE LA FEDERACIÓN	0	0	0
ORDINARIOS	0	0	0
EXTRAORDINARIOS	0	0	0
DISPONIBILIDAD FINAL	67,110,687	77,110,687	73,171,037
DIFERENCIAS CAMBIARIAS, AJUSTES CONTABLES Y OPERACIONES EN TRÁNSITO	0	0	0

1/ Las sumas parciales y total pueden no coincidir debido al redondeo.


Fuente: Presupuesto Aprobado y Modificado, sistemas globalizadores de la Secretaría de Hacienda y Crédito Público; Presupuesto Pagado, el ente público.

# Cuenta Pública 2020

CUENTA PÚBLICA 2020  
ESTADO ANALÍTICO DEL EJERCICIO DEL PRESUPUESTO DE EGRESOS EN CLASIFICACIÓN ADMINISTRATIVA 1/  
11 EDUCACIÓN PÚBLICA  
L6W CONSEJO NACIONAL DE FOMENTO EDUCATIVO  
(PESOS)

DESIGNACIÓN	APROBADO	MODIFICADO	DEVENGADO	PAGADO	RESERVAS
TOTAL	4,714,289,803	4,044,646,365	3,941,237,404	3,941,237,404	103,408,961

1/ Las sumas parciales y total pueden no coincidir debido al redondeo.  
Fuente: Presupuesto Aprobado y Modificado, sistemas globalizadores de la Secretaría de Hacienda y Crédito Público. Presupuesto Devengado y Pagado, el ente público.



# Cuenta Pública 2020

CUENTA PÚBLICA 2020  
ESTADO ANALÍTICO DEL EJERCICIO DEL PRESUPUESTO DE EGRESOS EN CLASIFICACIÓN ECONÓMICA Y POR OBJETO DEL GASTO/  
1.1 EDUCACIÓN PÚBLICA  
L6W CONSEJO NACIONAL DE FOMENTO EDUCATIVO  
(PESOS)

CLASIFICACIÓN ECONÓMICA OBJETO DEL GASTO DENOMINACIÓN	APROBADO	MODIFICADO	DEVENGADO	PAGADO	ECONOMÍAS
<b>TOTAL</b>	<b>4,714,289,803</b>	<b>4,044,646,365</b>	<b>3,941,237,404</b>	<b>3,941,237,404</b>	<b>103,408,961</b>
<b>Gasto Corriente</b>	<b>4,714,289,803</b>	<b>4,044,646,365</b>	<b>3,941,237,404</b>	<b>3,941,237,404</b>	<b>103,408,961</b>
Servicios Personales	502,422,262	466,772,235	463,264,131	463,264,131	3,508,104
1000 Servicios personales	502,422,262	466,772,235	463,264,131	463,264,131	3,508,104
1100 Remuneraciones al personal de carácter permanente	119,281,086	114,455,685	114,268,229	114,268,229	187,456
1200 Remuneraciones al personal de carácter transitorio	107,889,874	91,748,309	91,696,903	91,696,903	51,406
1300 Remuneraciones adicionales y especiales	21,078,012	20,393,400	20,068,138	20,068,138	325,262
1400 Seguridad social	43,507,020	42,901,300	42,813,709	42,813,709	87,591
1500 Otras prestaciones sociales y económicas	195,397,825	182,005,096	179,265,850	179,265,850	2,739,246
1700 Pago de estímulos a servidores públicos	15,268,445	15,268,445	15,151,302	15,151,302	117,143
Gasto De Operación	1,308,669,439	674,676,028	597,500,059	597,500,059	77,175,969
2000 Materiales y suministros	797,003,207	459,752,265	405,675,939	405,675,939	54,076,326
2100 Materiales de administración, emisión de documentos y artículos oficiales	589,178,776	247,099,711	201,237,514	201,237,514	45,862,197
2200 Alimentos y utensilios	7,660,230	2,122,959	1,330,237	1,330,237	792,722
2400 Materiales y artículos de construcción y de reparación	5,918,800	3,399,591	1,458,665	1,458,665	1,940,926
2500 Productos químicos, farmacéuticos y de laboratorio	32,173,433	3,753,383	3,143,671	3,143,671	609,712
2600 Combustibles, lubricantes y aditivos	25,021,863	15,080,394	11,842,336	11,842,336	3,238,058
2700 Vestuario, blancos, prendas de protección y artículos deportivos	120,821,400	184,377,018	183,858,778	183,858,778	468,240
2900 Herramientas, refacciones y accesorios menores	14,228,705	3,969,209	2,804,738	2,804,738	1,164,471
3000 Servicios generales	511,666,232	214,923,763	191,824,120	191,824,120	23,099,643
3100 Servicios básicos	41,556,398	19,259,538	16,028,878	16,028,878	3,230,660
3200 Servicios de arrendamiento	99,470,277	27,582,795	21,986,349	21,986,349	5,596,446
3300 Servicios profesionales, científicos, técnicos y otros servicios	178,665,125	88,036,622	83,358,644	83,358,644	4,677,978
3400 Servicios financieros, bancarios y comerciales	33,279,806	21,702,777	21,617,008	21,617,008	85,769
3500 Servicios de instalación, reparación, mantenimiento y conservación	68,305,752	20,198,390	18,555,521	18,555,521	1,642,869
3600 Servicios de comunicación social y publicidad	8,197,307	2,459,192	2,459,192	2,459,192	
3700 Servicios de traslado y viáticos	64,576,542	20,165,897	15,287,358	15,287,358	4,878,539
3800 Servicios oficiales	5,232,383	1,909,159	9,158	9,158	1,900,001
3900 Otros servicios generales	12,382,642	13,609,393	12,522,012	12,522,012	1,087,381
Otros De Corriente	2,903,198,102	2,903,198,102	2,880,473,214	2,880,473,214	22,724,888
3000 Servicios generales	13,676,397	13,676,397	13,676,397	13,676,397	
3900 Otros servicios generales	13,676,397	13,676,397	13,676,397	13,676,397	
4000 Transferencias, asignaciones, subsidios y otras ayudas	2,889,521,705	2,889,521,705	2,866,796,817	2,866,796,817	22,724,888

# Cuenta Pública 2020

CUENTA PÚBLICA 2020  
 ESTADO ANALÍTICO DEL EJERCICIO DEL PRESUPUESTO DE EGRESOS EN CLASIFICACIÓN ECONÓMICA Y POR OBJETO DEL GASTO 1/  
 11 EDUCACIÓN PÚBLICA  
 L6W CONSEJO NACIONAL DE FOMENTO EDUCATIVO  
 (PESOS)

CLASIFICACIÓN ECONÓMICA OBJETO DEL GASTO DENOMINACIÓN	APROBADO	MODIFICADO	DEVENGADO	PAGADO	ECONOMÍAS
4400 Ayudas sociales Pensiones Y Jubilaciones Gasto De Inversión	2,889,521,705	2,889,521,705	2,866,796,817	2,866,796,817	22,724,888

1/ Las sumas parciales y total pueden no coincidir debido al redondeo.  
 Fuente: Presupuesto Aprobado y Modificado, sistemas globalizadores de la Secretaría de Hacienda y Crédito Público. Presupuesto Devengado y Pagado, el ente público.

# Cuenta Pública 2020

## CUENTA PÚBLICA 2020 ESTADO ANALÍTICO DEL EJERCICIO DEL PRESUPUESTO DE EGRESOS EN CLASIFICACIÓN FUNCIONAL-PROGRAMÁTICA 1/ 11 EDUCACIÓN PÚBLICA L6W CONSEJO NACIONAL DE FOMENTO EDUCATIVO (PESOS)

CATEGORÍAS PROGRAMÁTICAS			DIFERENCIACIÓN		SECTOR CORPUSP				GASTOS DE INVERSIÓN				TOTAL	
01	02	03	SERVICIOS PERSONALES	GASTO DE OPERACIÓN	SUBSIDIOS	OTROS GASTOS CORRIENTES	SUMA	RECURSOS DE DEUDA AJENOS	INVERSIÓN EN BIENES	SUBSIDIOS	OTROS GASTOS DE INVERSIÓN	SUMA	TOTAL	TRÁFICO DE DEUDA AJENOS
1	3	04	502,422,282	1,308,669,339	2,903,198,102	4,714,289,803	1000					4,714,289,803	1000	
			TOTAL APROBADO											
			466,772,235	674,676,038	2,903,198,102	4,044,646,365	1000					4,044,646,365	1000	
			TOTAL MODIFICADO											
			463,264,131	597,500,059	2,880,471,214	3,941,237,404	1000					3,941,237,404	1000	
			TOTAL DEVENGADO											
			463,264,131	597,500,059	2,880,471,214	3,941,237,404	1000					3,941,237,404	1000	
			92.2	45.7	99.2	83.6						83.6		
			99.2	88.6	99.2	97.4						97.4		
			Porcentaje Pag/Aprob											
			Porcentaje Pag/Modif											
			Gobierno											
			11,781,557	384,945		12,166,502	1000					12,166,502	1000	
			Aprobado											
			12,089,181	298,239		12,387,420	1000					12,387,420	1000	
			Modificado											
			9,021,825	150,377		9,172,402	1000					9,172,402	1000	
			Devengado											
			9,021,825	150,377		9,172,402	1000					9,172,402	1000	
			Pagado											
			76.6	39.1	99.2	75.4						75.4		
			74.6	50.5	74.0							74.0		
			Porcentaje Pag/Aprob											
			Porcentaje Pag/Modif											
			Coordinación de la Política de Gobierno											
			11,781,557	384,945		12,166,502	1000					12,166,502	1000	
			Aprobado											
			12,089,181	298,239		12,387,420	1000					12,387,420	1000	
			Modificado											
			9,021,825	150,377		9,172,402	1000					9,172,402	1000	
			Devengado											
			9,021,825	150,377		9,172,402	1000					9,172,402	1000	
			Pagado											
			76.6	39.1	99.2	75.4						75.4		
			74.6	50.5	74.0							74.0		
			Porcentaje Pag/Aprob											
			Porcentaje Pag/Modif											
			Fundación Pública											
			11,781,557	384,945		12,166,502	1000					12,166,502	1000	
			Aprobado											
			12,089,181	298,239		12,387,420	1000					12,387,420	1000	
			Modificado											
			9,021,825	150,377		9,172,402	1000					9,172,402	1000	
			Devengado											
			9,021,825	150,377		9,172,402	1000					9,172,402	1000	
			Pagado											
			76.6	39.1	99.2	75.4						75.4		
			74.6	50.5	74.0							74.0		
			Porcentaje Pag/Aprob											
			Porcentaje Pag/Modif											
			Función pública y buen gobierno											
			11,781,557	384,945		12,166,502	1000					12,166,502	1000	
			Aprobado											
			12,089,181	298,239		12,387,420	1000					12,387,420	1000	
			Modificado											
			9,021,825	150,377		9,172,402	1000					9,172,402	1000	
			Devengado											
			9,021,825	150,377		9,172,402	1000					9,172,402	1000	
			Pagado											
			76.6	39.1	99.2	75.4						75.4		
			74.6	50.5	74.0							74.0		
			Porcentaje Pag/Aprob											
			Porcentaje Pag/Modif											
			Actividades de apoyo a la función pública y buen gobierno											
			11,781,557	384,945		12,166,502	1000					12,166,502	1000	
			Aprobado											
			12,089,181	298,239		12,387,420	1000					12,387,420	1000	
			Modificado											
			9,021,825	150,377		9,172,402	1000					9,172,402	1000	
			Devengado											
			9,021,825	150,377		9,172,402	1000					9,172,402	1000	
			Pagado											
			76.6	39.1	99.2	75.4						75.4		
			74.6	50.5	74.0							74.0		
			Porcentaje Pag/Aprob											
			Porcentaje Pag/Modif											
			Consejo Nacional de Fomento Educativo											
			11,781,557	384,945		12,166,502	1000					12,166,502	1000	
			Aprobado											
			12,089,181	298,239		12,387,420	1000					12,387,420	1000	
			Modificado											

# Cuenta Pública 2020

CUENTA PÚBLICA 2020  
ESTADO ANALÍTICO DEL EJERCICIO DEL PRESUPUESTO DE EGRESOS EN CLASIFICACIÓN FUNCIONAL-PROGRAMÁTICA/  
11 EDUCACIÓN PÚBLICA  
L6W CONSEJO NACIONAL DE FOMENTO EDUCATIVO  
(PESOS)

CATEGORÍA PROGRAMÁTICA				DENOMINACIÓN				COSTO COBERTO				COSTO OPERATIVO				TOTAL				
ET	GR	PR	SR					EFECTIVO EJECUTADO	CUSTOM OPERACION	SUBSIDIOS	OTROS COBERTO	SUMA	COMUNALES EDUCATIVOS	INVERSIÓN EFICA	SUBSIDIOS	OTROS COBERTO	SUMA	TOTAL	EFECTIVO EJECUTADO	PERSONAS EDUCATIVAS
1	3	04	001	L6W	Devenigado	9,021,825	150,577	9,021,825	150,577			9,172,402						9,172,402	9,172,402	100.0
1	3	04	001	L6W	Pagado	76.6	39.1	76.6	39.1			75.4						75.4	75.4	100.0
1	3	04	001	L6W	Porcentaje Pag/Aprob	74.6	50.5	74.6	50.5			74.0						74.0	74.0	100.0
2	2	04	001	L6W	Porcentaje Pag/Modif															100.0
2	2	04	001	L6W	Disminución Social															100.0
2	2	04	001	L6W	Aprobado	490,640,705	1,308,284,494	490,640,705	1,308,284,494			2,903,198,102						4,702,123,301	4,702,123,301	100.0
2	2	04	001	L6W	Modificado	454,683,054	674,377,789	454,683,054	674,377,789			2,903,198,102						4,032,258,945	4,032,258,945	100.0
2	2	04	001	L6W	Devenigado	454,242,306	597,349,482	454,242,306	597,349,482			2,880,473,214						3,932,065,002	3,932,065,002	100.0
2	2	04	001	L6W	Pagado	454,242,306	597,349,482	454,242,306	597,349,482			2,880,473,214						3,932,065,002	3,932,065,002	100.0
2	2	04	001	L6W	Porcentaje Pag/Aprob	92.6	45.7	92.6	45.7			92.2						83.6	83.6	100.0
2	2	04	001	L6W	Porcentaje Pag/Modif	99.9	88.6	99.9	88.6			99.2						97.5	97.5	100.0
2	2	04	001	L6W	Educación	490,640,705	1,308,284,494	490,640,705	1,308,284,494			2,903,198,102						4,702,123,301	4,702,123,301	100.0
2	2	04	001	L6W	Aprobado	454,683,054	674,377,789	454,683,054	674,377,789			2,903,198,102						4,032,258,945	4,032,258,945	100.0
2	2	04	001	L6W	Modificado	454,242,306	597,349,482	454,242,306	597,349,482			2,880,473,214						3,932,065,002	3,932,065,002	100.0
2	2	04	001	L6W	Devenigado	454,242,306	597,349,482	454,242,306	597,349,482			2,880,473,214						3,932,065,002	3,932,065,002	100.0
2	2	04	001	L6W	Pagado	454,242,306	597,349,482	454,242,306	597,349,482			2,880,473,214						3,932,065,002	3,932,065,002	100.0
2	2	04	001	L6W	Porcentaje Pag/Aprob	92.6	45.7	92.6	45.7			92.2						83.6	83.6	100.0
2	2	04	001	L6W	Porcentaje Pag/Modif	99.9	88.6	99.9	88.6			99.2						97.5	97.5	100.0
2	2	04	001	L6W	Educación Básica	490,640,705	1,308,284,494	490,640,705	1,308,284,494			2,903,198,102						4,702,123,301	4,702,123,301	100.0
2	2	04	001	L6W	Aprobado	454,683,054	674,377,789	454,683,054	674,377,789			2,903,198,102						4,032,258,945	4,032,258,945	100.0
2	2	04	001	L6W	Modificado	454,242,306	597,349,482	454,242,306	597,349,482			2,880,473,214						3,932,065,002	3,932,065,002	100.0
2	2	04	001	L6W	Devenigado	454,242,306	597,349,482	454,242,306	597,349,482			2,880,473,214						3,932,065,002	3,932,065,002	100.0
2	2	04	001	L6W	Pagado	454,242,306	597,349,482	454,242,306	597,349,482			2,880,473,214						3,932,065,002	3,932,065,002	100.0
2	2	04	001	L6W	Porcentaje Pag/Aprob	92.6	45.7	92.6	45.7			92.2						83.6	83.6	100.0
2	2	04	001	L6W	Porcentaje Pag/Modif	99.9	88.6	99.9	88.6			99.2						97.5	97.5	100.0
2	2	04	001	L6W	Servicios de apoyo administrativo	119,853,489	22,348,942	119,853,489	22,348,942			142,202,431						142,202,431	142,202,431	100.0
2	2	04	001	L6W	Aprobado	115,098,316	18,647,704	115,098,316	18,647,704			133,746,020						133,746,020	133,746,020	100.0
2	2	04	001	L6W	Modificado	114,729,442	13,293,584	114,729,442	13,293,584			128,023,026						128,023,026	128,023,026	100.0
2	2	04	001	L6W	Devenigado	114,729,442	13,293,584	114,729,442	13,293,584			128,023,026						128,023,026	128,023,026	100.0
2	2	04	001	L6W	Pagado	114,729,442	13,293,584	114,729,442	13,293,584			128,023,026						128,023,026	128,023,026	100.0
2	2	04	001	L6W	Porcentaje Pag/Aprob	95.7	59.5	95.7	59.5			90.0						90.0	90.0	100.0
2	2	04	001	L6W	Porcentaje Pag/Modif	98.7	71.3	98.7	71.3			95.7						95.7	95.7	100.0
2	2	04	001	L6W	Actividades de apoyo administrativo	119,853,489	22,348,942	119,853,489	22,348,942			142,202,431						142,202,431	142,202,431	100.0
2	2	04	001	L6W	Aprobado	115,098,316	18,647,704	115,098,316	18,647,704			133,746,020						133,746,020	133,746,020	100.0
2	2	04	001	L6W	Modificado	114,729,442	13,293,584	114,729,442	13,293,584			128,023,026						128,023,026	128,023,026	100.0
2	2	04	001	L6W	Devenigado	114,729,442	13,293,584	114,729,442	13,293,584			128,023,026						128,023,026	128,023,026	100.0
2	2	04	001	L6W	Pagado	114,729,442	13,293,584	114,729,442	13,293,584			128,023,026						128,023,026	128,023,026	100.0
2	2	04	001	L6W	Porcentaje Pag/Aprob	95.7	59.5	95.7	59.5			90.0						90.0	90.0	100.0
2	2	04	001	L6W	Porcentaje Pag/Modif	98.7	71.3	98.7	71.3			95.7						95.7	95.7	100.0
2	2	04	001	L6W	Consejo Nacional de Fomento Educativo	119,853,489	22,348,942	119,853,489	22,348,942			142,202,431						142,202,431	142,202,431	100.0
2	2	04	001	L6W	Aprobado	115,098,316	18,647,704	115,098,316	18,647,704			133,746,020						133,746,020	133,746,020	100.0
2	2	04	001	L6W	Modificado	114,729,442	13,293,584	114,729,442	13,293,584			128,023,026						128,023,026	128,023,026	100.0
2	2	04	001	L6W	Devenigado	114,729,442	13,293,584	114,729,442	13,293,584			128,023,026						128,023,026	128,023,026	100.0
2	2	04	001	L6W	Pagado	114,729,442	13,293,584	114,729,442	13,293,584			128,023,026						128,023,026	128,023,026	100.0
2	2	04	001	L6W	Porcentaje Pag/Aprob	95.7	59.5	95.7	59.5			90.0						90.0	90.0	100.0
2	2	04	001	L6W	Porcentaje Pag/Modif	98.7	71.3	98.7	71.3			95.7						95.7	95.7	100.0

# Cuenta Pública 2020

## CUENTA PÚBLICA 2020 ESTADO ANALÍTICO DEL EJERCICIO DEL PRESUPUESTO DE EGRESOS EN CLASIFICACIÓN FUNCIONAL-PROGRAMÁTICA- 11 EDUCACIÓN PÚBLICA L6W CONSEJO NACIONAL DE FOMENTO EDUCATIVO (PESOS)

CATEGORÍAS PROGRAMÁTICAS				DESCRIPCIONES				GASTO EJECUTIVO				GASTO INVERSIVO				TOTAL	
FI	FN	FC	FE	AI	BE	DE		SEMPRESALES	GASTO DE OPERACIÓN	SUBSIDIOS	OTROS DE CORRIENTE	EDUCACIÓN	INVERSIÓN	OTROS DE CORRIENTE	INVERSIÓN	TOTAL	TOTAL
2	5	01	002	M001	L6W			95.7	39.1			90.0				90.0	
2	5	01	002	M001	L6W			99.7	71.3			95.7				95.7	
2	5	01	003														
2	5	01	003					370,787,216	1,285,935,552		2,003,198,102	4,559,920,870				4,559,920,870	100.0
2	5	01	003					339,584,738	655,730,085		2,003,198,102	3,898,512,925				3,898,512,925	100.0
2	5	01	003					339,512,864	584,055,898		2,880,473,214	3,804,041,976				3,804,041,976	100.0
2	5	01	003					339,512,864	584,055,898		2,880,473,214	3,804,041,976				3,804,041,976	100.0
2	5	01	003					91.6	45.4		99.2	83.4				83.4	
2	5	01	003					100.0	89.1		99.2	97.6				97.6	
2	5	01	003	E066													
2	5	01	003	E066				370,787,216	1,285,935,552		2,003,198,102	4,559,920,870				4,559,920,870	100.0
2	5	01	003	E066				339,584,738	655,730,085		2,003,198,102	3,898,512,925				3,898,512,925	100.0
2	5	01	003	E066				339,512,864	584,055,898		2,880,473,214	3,804,041,976				3,804,041,976	100.0
2	5	01	003	E066				339,512,864	584,055,898		2,880,473,214	3,804,041,976				3,804,041,976	100.0
2	5	01	003	E066				91.6	45.4		99.2	83.4				83.4	
2	5	01	003	E066				100.0	89.1		99.2	97.6				97.6	
2	5	01	003	E066													
2	5	01	003	E066				370,787,216	1,285,935,552		2,003,198,102	4,559,920,870				4,559,920,870	100.0
2	5	01	003	E066				339,584,738	655,730,085		2,003,198,102	3,898,512,925				3,898,512,925	100.0
2	5	01	003	E066				339,512,864	584,055,898		2,880,473,214	3,804,041,976				3,804,041,976	100.0
2	5	01	003	E066				339,512,864	584,055,898		2,880,473,214	3,804,041,976				3,804,041,976	100.0
2	5	01	003	E066				91.6	45.4		99.2	83.4				83.4	
2	5	01	003	E066				100.0	89.1		99.2	97.6				97.6	

1/ Las sumas parciales y total pueden no coincidir debido al redondeo. El símbolo -0- corresponde a porcentajes menores a 0.05% o mayores a 500%.

Fuente: Presupuesto Aprobado y Modificado, sistemas globalizadores de la Secretaría de Hacienda y Crédito Público, Presupuesto Devengado y Pagado, el ente público.

# Cuenta Pública 2020

CUENTA PÚBLICA 2020  
GASTO POR CATEGORÍA PROGRAMÁTICA/  
11 EDUCACIÓN PÚBLICA  
L6W CONSEJO NACIONAL DE FOMENTO EDUCATIVO  
(PESOS)

PROGRAMA PRESUPUESTARIO			DIFORMACIÓN	COSTO COBERTOR				GASTO DIVISION				TOTAL	
Tipo	Subpro	PROG. OFICINA		PERSONALES	PRESTACIONES DE SERVICIOS	MATERIALES	OTROS DE COBERTOR	SUMA	DEPRECIACIONES	INSTRUMENTOS	SUMA	DEPRECIACIONES	INSTRUMENTOS
			502,422,262	1,308,469,439		2,903,198,102	4,714,289,803						4,714,289,803
			466,772,335	674,676,028		2,903,198,102	4,044,646,365						4,044,646,365
			463,264,131	597,500,059		2,880,473,214	3,941,237,404						3,941,237,404
			463,264,131	597,500,059		2,880,473,214	3,941,237,404						3,941,237,404
			92.2	45.7		99.2	83.6						83.6
			99.2	88.6		99.2	97.4						97.4
1	2		370,787,216	1,285,935,552		2,903,198,102	4,559,920,870						4,559,920,870
1	2		336,584,738	655,730,085		2,903,198,102	3,898,512,925						3,898,512,925
1	2		336,512,864	584,055,898		2,880,473,214	3,804,041,976						3,804,041,976
1	2		336,512,864	584,055,898		2,880,473,214	3,804,041,976						3,804,041,976
1	2		91.6	45.4		99.2	83.4						83.4
1	2		100.0	89.1		99.2	97.6						97.6
1	2	E	370,787,216	1,285,935,552		2,903,198,102	4,559,920,870						4,559,920,870
1	2	E	336,584,738	655,730,085		2,903,198,102	3,898,512,925						3,898,512,925
1	2	E	336,512,864	584,055,898		2,880,473,214	3,804,041,976						3,804,041,976
1	2	E	336,512,864	584,055,898		2,880,473,214	3,804,041,976						3,804,041,976
1	2	E	91.6	45.4		99.2	83.4						83.4
1	2	E	100.0	89.1		99.2	97.6						97.6
1	2	E	370,787,216	1,285,935,552		2,903,198,102	4,559,920,870						4,559,920,870
1	2	E	336,584,738	655,730,085		2,903,198,102	3,898,512,925						3,898,512,925
1	2	E	336,512,864	584,055,898		2,880,473,214	3,804,041,976						3,804,041,976
1	2	E	336,512,864	584,055,898		2,880,473,214	3,804,041,976						3,804,041,976
1	2	E	91.6	45.4		99.2	83.4						83.4
1	2	E	100.0	89.1		99.2	97.6						97.6
1	3		131,635,046	22,733,887		2,903,198,102	154,348,933						154,348,933
1	3		127,187,497	18,945,943		2,903,198,102	146,133,440						146,133,440
1	3		123,751,267	13,444,163		2,880,473,214	137,195,428						137,195,428
1	3		123,751,267	13,444,163		2,880,473,214	137,195,428						137,195,428
1	3		94.0	59.1		99.2	88.9						88.9
1	3		97.3	71.0		99.2	93.9						93.9
1	3	M	119,853,489	22,348,942		142,202,431	142,202,431						142,202,431
1	3	M	115,098,316	18,647,704		133,746,020	133,746,020						133,746,020
1	3	M	114,729,442	11,293,584		126,033,026	126,033,026						126,033,026
1	3	M	114,729,442	11,293,584		126,033,026	126,033,026						126,033,026
1	3	M	95.7	59.5		90.0	90.0						90.0
1	3	M	99.7	71.3		95.7	95.7						95.7
1	3	M	119,853,489	22,348,942		142,202,431	142,202,431						142,202,431
1	3	M	001										
1	3	M	001										

# Cuenta Pública 2020

CUENTA PÚBLICA 2020  
GASTO POR CATEGORÍA PROGRAMÁTICA 1/  
1.1 EDUCACION PÚBLICA  
L6W CONSEJO NACIONAL DE FOMENTO EDUCATIVO  
(PESOS)

PROYECTO SUBPROYECTO AÑO			DESCRIPCIÓN				CÓDIGO CONTABLE				CATEGORÍA DE GASTOS				TOTAL	
TIPO	CÓDIGO	MODIFICACIONES	PERSONALES	GASTOS DE OPERACIÓN	SUBSIDIOS	OTROS DE COORDINACIÓN	SUMA	PASAJOS Y SUBVENCIONES	INVERSIÓN FÍSICA	SUBSIDIOS	OTROS DE INVERSIÓN	SUMA	TOTAL	COMPROMISOS	INVERSIÓN	
1	3	M	115,098,116	18,647,704			133,746,020						133,746,020	1000		
1	3	M	114,779,442	11,293,584			128,023,026						128,023,026	1000		
1	3	M	114,779,442	11,293,584			128,023,026						128,023,026	1000		
1	3	M	95.7	59.5			90.0						90.0	1000		
1	3	M	99.7	71.3			95.7						95.7	1000		
1	3	O														
1	3	O	11,781,557	384,945			12,166,502						12,166,502	1000		
1	3	O	12,069,181	298,239			12,387,420						12,387,420	1000		
1	3	O	9,021,825	150,577			9,172,402						9,172,402	1000		
1	3	O	9,021,825	150,577			9,172,402						9,172,402	1000		
1	3	O	76.6	39.1			75.4						75.4	1000		
1	3	O	74.6	50.5			74.0						74.0	1000		
1	3	O														
1	3	O	11,781,557	384,945			12,166,502						12,166,502	1000		
1	3	O	12,069,181	298,239			12,387,420						12,387,420	1000		
1	3	O	9,021,825	150,577			9,172,402						9,172,402	1000		
1	3	O	9,021,825	150,577			9,172,402						9,172,402	1000		
1	3	O	76.6	39.1			75.4						75.4	1000		
1	3	O	74.6	50.5			74.0						74.0	1000		

1/ Las sumas parciales y total pueden no coincidir debido al redondeo. El símbolo -o- corresponde a porcentajes menores a 0.05% o mayores a 500%. Fuente: Presupuesto Aprobado y Modificado, sistemas globalizadores de la Secretaría de Hacienda y Crédito Público, Presupuesto Devengado y Pagado, el ente público.

# Cuenta Pública 2020

CUENTA PÚBLICA 2020  
 ESTADO ANALÍTICO DEL EJERCICIO DEL PRESUPUESTO DE EGRESOS EN CLASIFICACIÓN ADMINISTRATIVA (ARMONIZADO)<sup>1/</sup>  
 11 EDUCACIÓN PÚBLICA  
 L6W CONSEJO NACIONAL DE FOMENTO EDUCATIVO  
 (PESOS)

CONCEPTO	1 APROBADO	2 = (3-1) AMPLIACIONES / (REDUCCIONES)	3 MODIFICADO	4 DEVENGADO	5 PAGADO	6 = (5-4) SUBJERCIÓ
Consejo Nacional de Fomento Educativo	4,714,289,803	-669,643,438	4,044,646,365	3,941,237,404	3,941,237,404	103,408,961
<b>Total del Gasto</b>	<b>4,714,289,803</b>	<b>-669,643,438</b>	<b>4,044,646,365</b>	<b>3,941,237,404</b>	<b>3,941,237,404</b>	<b>103,408,961</b>

1/ Las sumas parciales y total pueden no coincidir debido al redondeo.

2/ Corresponde a las Economías Presupuestarias.

Fuente: Presupuesto Aprobado y Modificado, sistemas globalizadores de la Secretaría de Hacienda y Crédito Público, Presupuesto Devengado y Pagado, el ente público.

# Cuenta Pública 2020

CUENTA PÚBLICA 2020  
 ESTADO ANALÍTICO DEL EJERCICIO DEL PRESUPUESTO DE EGRESOS EN CLASIFICACIÓN ECONÓMICA (ARMONIZADO)<sup>1/</sup>  
 1.1 EDUCACIÓN PÚBLICA  
 L6W CONSEJO NACIONAL DE FOMENTO EDUCATIVO  
 (PESOS)

CONCEPTO	APROBADO	AMPLIACIONES/ (REDUCCIONES)	MODIFICADO	DIVERGENCIAS	PAGADO	SUBEFICIENCIA/ SUFICIENCIA
	1	2 = (3-1)	3	4	5	6 = (5-4)
Gasto Corriente	4,714,289,803	-669,643,438	4,044,646,365	3,941,237,404	3,941,237,404	103,408,961
<b>Total del Gasto</b>	<b>4,714,289,803</b>	<b>-669,643,438</b>	<b>4,044,646,365</b>	<b>3,941,237,404</b>	<b>3,941,237,404</b>	<b>103,408,961</b>

1/ Las sumas parciales y total pueden no coincidir debido al redondeo.

2/ Corresponde a las Economías Presupuestarias.

Fuente: Presupuesto Aprobado y Modificado, sistemas globalizadores de la Secretaría de Hacienda y Crédito Público, Presupuesto Devenigado y Pagado, el ente público.

# Cuenta Pública 2020

CUENTA PÚBLICA 2020  
ESTADO ANALÍTICO DEL EJERCICIO DEL PRESUPUESTO DE EGRESOS EN CLASIFICACIÓN POR OBJETO DEL GASTO (ARMONIZADO) 1/  
11 EDUCACIÓN PÚBLICA  
L6W CONSEJO NACIONAL DE FOMENTO EDUCATIVO  
(PESOS)

CONCEPTO	1 APROBADO	2 AMPLIACIONES / (REDUCCIONES)	3 MODIFICADO	4 DEVENGADO	5 PAGADO	6 SUBSIDIOS 2/
<b>Servicios personales</b>	502,422,262	-35,650,027	466,772,235	463,264,131	463,264,131	3,508,104
Remuneraciones al personal de carácter permanente	119,281,086	-4,825,401	114,455,685	114,268,229	114,268,229	187,456
Remuneraciones al personal de carácter transitorio	107,889,874	-16,141,565	91,748,309	91,696,903	91,696,903	51,406
Remuneraciones adicionales y especiales	21,078,012	-684,612	20,393,400	20,068,138	20,068,138	325,262
Seguridad social	43,507,020	-605,720	42,901,300	42,813,709	42,813,709	87,591
Otras prestaciones sociales y económicas	195,397,825	-13,392,729	182,005,096	179,265,850	179,265,850	2,739,246
Pago de estímulos a servidores públicos	15,268,445		15,268,445	15,151,302	15,151,302	117,143
<b>Materiales y suministros</b>	797,003,207	-337,250,942	459,752,265	405,675,939	405,675,939	54,076,326
Materiales de administración, emisión de documentos y artículos oficiales	589,178,776	-342,079,065	247,099,711	201,237,514	201,237,514	45,862,197
Alimentos y utensilios	7,660,230	-5,537,271	2,122,959	1,330,237	1,330,237	792,722
Materiales y artículos de construcción y de reparación	5,918,800	-2,519,209	3,399,591	1,458,665	1,458,665	1,940,926
Productos químicos, farmacéuticos y de laboratorio	32,173,433	-28,420,050	3,753,383	3,143,671	3,143,671	609,712
Combustibles, lubricantes y aditivos	25,021,863	-9,941,469	15,080,394	11,842,336	11,842,336	3,238,058
Vestuario, blancos, prendas de protección y artículos deportivos	120,821,400	63,505,618	184,327,018	183,858,778	183,858,778	468,240
Herramientas, refacciones y accesorios menores	16,228,705	-12,259,496	3,969,209	2,804,738	2,804,738	1,164,471
<b>Servicios generales</b>	525,342,629	-296,742,469	228,600,160	205,500,517	205,500,517	23,099,643
Servicios básicos	41,556,398	-22,296,860	19,259,538	16,028,878	16,028,878	3,230,660
Servicios de arrendamiento	99,470,277	-71,887,482	27,582,795	21,986,349	21,986,349	5,596,446
Servicios profesionales, científicos, técnicos y otros servicios	178,665,125	-90,628,503	88,036,622	83,358,644	83,358,644	4,677,978
Servicios financieros, bancarios y comerciales	33,279,806	-11,577,029	21,702,777	21,617,008	21,617,008	85,769
Servicios de instalación, reparación, mantenimiento y conservación	68,305,752	-48,107,362	20,198,390	18,555,521	18,555,521	1,642,869
Servicios de comunicación social y publicidad	8,197,307	-5,738,115	2,459,192	2,459,192	2,459,192	
Servicios de traslado y viáticos	64,576,542	-44,410,645	20,165,897	15,287,358	15,287,358	4,878,539
Servicios oficiales	5,232,383	-3,323,224	1,909,159	9,158	9,158	1,900,001
Otros servicios generales	26,059,039	1,226,751	27,285,790	26,198,409	26,198,409	1,087,381
<b>Transferencias, asignaciones, subsidios y otras ayudas</b>	2,889,521,705		2,889,521,705	2,866,796,817	2,866,796,817	22,724,888
Ayudas sociales	2,889,521,705		2,889,521,705	2,866,796,817	2,866,796,817	22,724,888
<b>Total del Gasto</b>	4,714,289,803	-669,643,438	4,044,646,365	3,941,237,404	3,941,237,404	103,408,961

1/ Las sumas parciales y total pueden no coincidir debido al redondeo.

2/ Corresponde a las Economías Presupuestarias.

Fuente: Presupuesto Aprobado y Modificado, sistemas globalizadores de la Secretaría de Hacienda y Crédito Público, Presupuesto Devengado y Pagado, el ente público.

# Cuenta Pública 2020

CUENTA PÚBLICA 2020  
 ESTADO ANALÍTICO DEL EJERCICIO DEL PRESUPUESTO DE EGRESOS EN CLASIFICACIÓN FUNCIONAL (ARMONIZADO)<sup>1/</sup>  
 1.1 EDUCACIÓN PÚBLICA  
 L6W CONSEJO NACIONAL DE FOMENTO EDUCATIVO  
 (PESOS)

CONCEPTO	1 APROBADO	2 ± (3.1.) AMPLIACIONES / (REDUCCIONES)	3 MODIFICADO	4 DEVENGADO	5 PAGADO	6 ± (3.4) SUBEJERCICIO <sup>2/</sup>
<b>Gobierno</b>	12,166,502	220,918	12,387,420	9,172,402	9,172,402	3,215,018
Coordinación de la Política de Gobierno	12,166,502	220,918	12,387,420	9,172,402	9,172,402	3,215,018
<b>Desarrollo Social</b>	4,702,123,301	-669,864,356	4,032,258,945	3,932,065,002	3,932,065,002	100,193,943
Educación	4,702,123,301	-669,864,356	4,032,258,945	3,932,065,002	3,932,065,002	100,193,943
<b>Total del Gasto</b>	<b>4,714,289,803</b>	<b>-669,643,438</b>	<b>4,044,646,365</b>	<b>3,941,237,404</b>	<b>3,941,237,404</b>	<b>103,408,961</b>

1/ Las sumas parciales y total pueden no coincidir debido al redondeo.

2/ Corresponde a las Economías Presupuestarias.

Fuente: Presupuesto Aprobado y Modificado, sistemas globalizadores de la Secretaría de Hacienda y Crédito Público. Presupuesto Devengado y Pagado, el ente público.

# Cuenta Pública 2020

CUENTA PÚBLICA 2020  
 GASTO POR CATEGORÍA PROGRAMÁTICA (ARMONIZADO)<sup>1/</sup>  
 1.1 EDUCACIÓN PÚBLICA  
 L6W CONSEJO NACIONAL DE FOMENTO EDUCATIVO  
 (PESOS)

CONCEPTO	1. APROBADO	2. = (3+4) AMPLIACIONES/ (REDUCCIONES)	3. MODIFICADO	4. DEVENGADO	5. PAGADO	6. = (3+5) SUB EJERCICIO <sup>2/</sup>
<b>Programas Federales</b>	<b>4,714,289,803</b>	<b>-669,643,438</b>	<b>4,044,646,365</b>	<b>3,941,237,404</b>	<b>3,941,237,404</b>	<b>103,408,961</b>
Desempeño de las Funciones	4,559,920,870	-661,407,945	3,898,512,925	3,804,041,976	3,804,041,976	94,470,949
Prestación de Servicios Públicos	4,559,920,870	-661,407,945	3,898,512,925	3,804,041,976	3,804,041,976	94,470,949
Administrativos y de Apoyo	154,368,933	-8,235,493	146,133,440	137,195,428	137,195,428	8,938,012
Apoyo al proceso presupuestario y para mejorar la eficiencia institucional	142,202,431	-8,456,411	133,746,020	128,023,026	128,023,026	5,722,994
Apoyo a la función pública y al mejoramiento de la gestión	12,166,502	220,918	12,387,420	9,172,402	9,172,402	3,215,018
<b>Total del Gasto</b>	<b>4,714,289,803</b>	<b>-669,643,438</b>	<b>4,044,646,365</b>	<b>3,941,237,404</b>	<b>3,941,237,404</b>	<b>103,408,961</b>

1/ Las sumas parciales y total pueden no coincidir debido al redondeo.

2/ Corresponde a las Economías Presupuestarias.


Fuente: Presupuesto Aprobado y Modificado, sistemas globalizadores de la Secretaría de Hacienda y Crédito Público. Presupuesto Devengado y Pagado, el ente público.

# Cuenta Pública 2020

CUENTA PÚBLICA 2020  
 CONCILIACIÓN CONTABLE - PRESUPUESTARIA  
 DEL 1o. DE ENERO AL 31 DE DICIEMBRE DE 2020  
 (PESOS)

Ente Público: Consejo Nacional de Fomento Educativo

Concepto	2020
Conciliación entre los ingresos presupuestarios y contables	
<b>1. Total de Ingresos Presupuestarios</b>	<b>3,941,237,404</b>
<b>2. Más Ingresos Contables No Presupuestarios</b>	<b>12,682,872</b>
Ingresos Financieros	5,178,097
Incremento por variación de inventarios	0
Disminución del exceso de estimaciones por pérdida o deterioro u obsolescencia	0
Disminución del exceso de provisiones	0
Otros ingresos y beneficios varios	1,430,021
Otros ingresos contables no presupuestarios	6,074,754
<b>3. Menos Ingresos Presupuestarios No Contables</b>	<b>0</b>
Aprovechamientos patrimoniales	0
Ingresos Derivados de Financiamientos	0
Otros ingresos presupuestarios no contables	0
<b>4. Total de Ingresos Contables (4 = 1 + 2 - 3)</b>	<b>3,953,920,276</b>
Conciliación entre los egresos presupuestarios y los gastos contables	
<b>1. Total de Egresos Presupuestarios</b>	<b>3,941,237,404</b>
<b>2. Menos Egresos Presupuestarios No Contables</b>	<b>0</b>
Materias primas y materiales de producción y comercialización	0
Materiales y suministros	0
Mobiliario y equipo de administración	0
Mobiliario y equipo educacional y recreativo	0
Equipo e instrumental médico y de laboratorio	0
Vehículos y equipo de transporte	0
Equipo de defensa y seguridad	0
Maquinaria, otros equipos y herramientas	0
Activos biológicos	0
Bienes inmuebles	0
Activos intangibles	0
Obra pública en bienes de dominio público	0
Obra pública en bienes propios	0
Acciones y participaciones de capital	0
Compra de títulos y valores	0
Concesión de préstamos	0



# Cuenta Pública 2020

CUENTA PÚBLICA 2020  
 CONCILIACIÓN CONTABLE - PRESUPUESTARIA  
 DEL 1o. DE ENERO AL 31 DE DICIEMBRE DE 2020  
 (PESOS)

Ente Público: Consejo Nacional de Fomento Educativo

Concepto	2020
Inversiones en fideicomisos, mandatos y otros análogos	0
Provisiones para contingencias y otras erogaciones especiales	0
Amortización de la deuda pública	0
Adeudos de ejercicios fiscales anteriores (ADEFAS)	0
Otros egresos presupuestarios no contables	0
<b>3. Más Gastos Contables No Presupuestarios</b>	<b>101,759,563</b>
Estimaciones, depreciaciones, deterioros, obsolescencia y amortizaciones	0
Provisiones	0
Disminución de inventarios	0
Aumento por insuficiencia de estimaciones por pérdida o deterioro u obsolescencia	0
Aumento por insuficiencia de provisiones	0
Otros gastos	14,887,782
Otros gastos contables no presupuestarios	86,871,781
<b>4. Total de Gastos Contables (4 = 1 - 2 + 3)</b>	<b>4,042,996,967</b>

Bajo protesta de decir verdad declaramos que los Estados Financieros y las Notas son razonablemente correctos y son responsabilidad del emisor.

Autorizó:  JAIME GERARDO RAMIREZ MACIEL  
 SUBDIRECTOR DE RECURSOS FINANCIEROS

  
 Elaboró: BENÍTEZ RAMIREZ MUÑOZ  
 JEFE DEPARTAMENTO DE CONTABILIDAD



**CONSEJO NACIONAL DE FOMENTO EDUCATIVO**  
(Organismo Público Descentralizado del Gobierno Federal)

**NOTAS A LOS ESTADOS FINANCIEROS**

**Al 31 de Diciembre de 2020 y 2019**

**NOTA 1. CONSTITUCIÓN Y OBJETO**

El Consejo Nacional de Fomento Educativo es un organismo público descentralizado del Gobierno Federal, con personalidad jurídica y patrimonio propios creado mediante Decreto Presidencial publicado en el Diario Oficial de la Federación del 10 de septiembre de 1971 modificado mediante Decreto publicado el 11 de febrero de 1982.


El CONAFE cuenta con personalidad jurídica y patrimonio propios, sin embargo, en su condición de Organismo Público Descentralizado, algunas de las principales actividades que realiza se ven influidas por decisiones de carácter administrativo, operativo, financiero y presupuestal que emanan de su Coordinadora de Sector, así como del propio Gobierno Federal.

El objeto principal del CONAFE es el fomento educativo a través de la prestación de servicios de educación inicial y básica con equidad educativa e inclusión social a la población potencial, bajo el Modelo de Educación Comunitaria, estos servicios educativos atienden a niñas, niños y jóvenes que habitan en localidades en zonas rurales marginadas e indígenas del país, y promover la continuidad educativa de las figuras docentes y de los egresados de educación comunitaria. Para el logro de su objetivo el CONAFE opera con fondos recibidos del Gobierno Federal (a través de la Secretaría de Educación Pública).

En la actualidad el CONAFE desarrolla programas y proyectos sustentados en diferentes vertientes: Educación Inicial, Educación Comunitaria y Atención al Rezago Educativo los cuales son ejecutados con recursos fiscales. Estos programas son los siguientes:

Con recursos fiscales:

- ❖ Programa de Educación Inicial
- ❖ Programa de Educación Comunitaria
- ❖ Programas de Gestoría (Universidad Autónoma Metropolitana), los ingresos que se reciben para este Programa son únicamente de Gestoría



Para la ejecución de sus operaciones, actividades y objetivos específicos, el CONAFE se encuentra sujeto a las Reglas de Operación que se indican a continuación:

Reglas de Operación del Programa Educación Inicial y Básica Comunitaria para el ejercicio fiscal 2020, publicadas en el Diario Oficial de la Federación el 29 de diciembre de 2019.

## NOTA 2. POLÍTICAS DE REGISTRO Y CONTROL PRESUPUESTAL

De acuerdo a la Ley General de Contabilidad Gubernamental y demás disposiciones normativas, el CONAFE es responsable de su contabilidad, de la operación de su sistema, así como del cumplimiento integral de lo dispuesto en la propia Ley y en los Lineamientos emitidos por el Consejo Nacional de Armonización Contable (CONAC) a esta fecha.

### a) Registro y Control Presupuestal

El registro y control presupuestal se realiza en forma paralela a la contabilidad financiera, mediante ampliaciones y reducciones directas a las partidas asignadas en el presupuesto por ejercer.

### b) Afectación al presupuesto

En el transcurso del año la afectación al presupuesto se efectúa sobre la base de Flujo de Efectivo, una vez que se obtienen los recursos y se pagan los bienes y servicios adquiridos; los recursos no pagados al cierre del ejercicio se consideran, en su caso, como presupuesto comprometido para cubrirse en el plazo que establece la misma autoridad.

### c) Cuenta Pública

La información de la Cuenta Pública se prepara atendiendo a los Lineamientos para el ejercicio del presupuesto 2020, con la información de la Contabilidad Financiera conciliada con los registros y controles mencionados.

### d) Control Presupuestal

El control presupuestal de los programas del CONAFE se realiza en las Oficinas Centrales. El estado de flujo de efectivo incluye las operaciones realizadas con recursos para los programas de Educación Inicial y Comunitaria. No incluye los recursos para los Programas de Gestión, debido a que el CONAFE sólo se encarga de tramitar la obtención de los recursos y su respectiva canalización a la Universidad Autónoma Metropolitana.

El estado de los ingresos y egresos presupuestales sobre la base de flujo de efectivo corresponde a las cifras del ejercicio del 2020 que se incluyeron en la Cuenta Pública reportada a la SHCP que ha sido preparado a base de valores históricos conforme a lo siguiente:



- a) Incluyen básicamente operaciones que afectan el flujo de efectivo adicionando en su caso, por las partidas devengadas no pagadas al cierre del ejercicio.
- b) Los recursos recibidos del Gobierno Federal se incluyen en el rubro de subsidios y transferencias
- c) Los ingresos corrientes y de capital son los ingresos propios que se obtienen de los rendimientos de inversiones bancarias, así como por la recuperación de siniestros, penalizaciones a proveedores, venta de libros y aportaciones estatales.
- d) Las adecuaciones presupuestales internas y externas son autorizadas por la SHCP previa aprobación y por gestión de la SEP.
- e) Los apoyos, subsidios y transferencia se registran en los gastos de apoyo a los sectores social y privado de los pagos a las figuras docentes.
- f) Los recursos tramitados por concepto de gestoría son los que CONAFE únicamente se encarga de tramitar y su canalización a la UAM por lo que no se incluyen en el estado de ingresos y egresos presupuestales sobre la base de flujo de efectivo.

### NOTA 3. NORMATIVIDAD GUBERNAMENTAL

Las normas y disposiciones gubernamentales que son aplicables a CONAFE por operar son:

- ❖ Constitución Política de los Estados Unidos Mexicanos
- ❖ Ley General de Educación
- ❖ Ley Federal de Presupuesto y Responsabilidad Hacendaria y su Reglamento
- ❖ Ley Federal de las Entidades Paraestatales
- ❖ Ley Orgánica de la Administración Pública Federal
- ❖ Estatuto Orgánico del Consejo Nacional de fomento Educativo
- ❖ Ley General de Contabilidad Gubernamental
- ❖ Ley Federal de Austeridad Republicana
- ❖ Lineamientos en materia de austeridad republicana de la Administración Pública Federal
- ❖ Clasificador por Objeto del Gasto



**NOTA 4. CUMPLIMIENTO GLOBAL DE METAS POR PROGRAMA**

El programa financiero y el presupuesto anual de CONAFE, como entidad jurídica independiente, le es asignado por la Secretaría de Hacienda y Crédito Público, dicho presupuesto fue aprobado por la Cámara de Diputados del H. Congreso de la Unión y publicado en el Decreto de Presupuesto de Egresos de la Federación para el Ejercicio 2020 en el Diario Oficial de la Federación publicado el día 11 de diciembre de 2019. Para cumplir con las metas y objetivos del Consejo durante el año 2020 se le autorizó un presupuesto original de recursos propios y fiscales por 4,714,289,803 de pesos.

**ESTRUCTURA PROGRAMÁTICA AUTORIZADA**

De acuerdo a las reglas de la SHCP y de acuerdo al presupuesto autorizado, en el consejo están incluidos las actividades 0001 Actividades de Apoyo a la Función Pública y Buen Gobierno, M001 Actividades de Apoyo Administrativo y E066 Educación Inicial y Básica.

Evaluación programática MIR (se anexan formatos en archivo PDF)

**NOTA 5. A CONTINUACIÓN SE PRESENTAN LAS VARIACIONES ENTRE EL PRESUPUESTO ORIGINAL, MODIFICADO Y EJERCIDO**

**EGRESOS**

CONCEPTO	A PROYECTO	AMPLIACIONES/ (REDUCCIONES)	MODIFICADO	DEVENGADO	VARIACIÓN	%
Servicios personales	692,422,282	-35,850,027	466,772,235	463,264,131	3,508,104	0.762%
Materiales y suministros	797,003,207	-337,250,942	469,762,266	405,876,939	64,076,328	11.762%
Servicios generales	626,342,029	-296,742,469	228,600,160	206,600,517	23,099,643	10.105%
Transferencias, asignaciones, subsidios y otras ayudas	2,889,621,706	0	2,889,621,706	2,866,760,817	22,724,888	0.789%
<b>Total del Gasto</b>	<b>4,714,289,803</b>	<b>-669,843,438</b>	<b>4,044,646,366</b>	<b>3,841,237,404</b>	<b>103,408,961</b>	<b>2.65%</b>

Por lo que respecta al rubro de egresos durante para el ejercicio 2020 se aprobó un presupuesto original de 4,714,289.8 miles de pesos que derivado de reducciones se modificó a 4,044,646.4 miles de pesos, el ejercicio anual fue de 3,941,237.4 miles de pesos, por lo que si comparamos el presupuesto modificado con el ejercicio resulta en una variación de 103,408.9 miles de pesos, la cual se explica por los recursos propios no captados y por el reintegro ala TESOFE de 61,609.8 miles de pesos.

El comportamiento por capítulo de gasto fue de la siguiente manera:

#### **CAPÍTULO 1000- SERVICIOS PERSONALES**

El presupuesto de servicios personales se modifica de acuerdo con las ampliaciones y reducciones autorizadas al Consejo por la Secretaría de Educación Pública (SEP); los recursos de las ampliaciones líquidas cubren el incremento salarial que se otorga al personal operativo, el movimiento compensado se realiza para dar suficiencia a la compra de vales de fin de año del personal operativo; las reducciones corresponden a las economías reportadas por este Organismo al cierre del ejercicio fiscal, en tal sentido contó con un presupuesto modificado de 466,722.2 miles de pesos y un ejercido de 463,264.1 miles de pesos con una variación de 0.75%.

#### **CAPÍTULO 2000 – MATERIALES Y SUMINISTROS**

Las reducciones líquidas a este concepto de gasto de operación, lo efectúa la SEP en cumplimiento al Decreto por el que se establecen las medidas de austeridad que deberán observar las dependencias y entidades de la Administración Pública Federal, aplicando la reducción del 75 por ciento en las partidas de los capítulos de servicios generales y materiales y suministros.

Esta reducción afecta de forma importante los recursos que se destinan a la adquisición de útiles escolares, auxiliares didácticos, materiales para el aula, Combustible y otros materiales necesarios en la operación del Consejo.

Otra reducción la realiza la Secretaría de Hacienda y Crédito Público por medidas de control presupuestario, al concepto de Difusión de mensajes sobre programas y actividades gubernamentales.

La SEP otorga una ampliación líquida para cubrir las presiones de gasto ineludibles; para útiles escolares, libros de texto, equipamiento para figuras educativas

En resumen este capítulo contó con un presupuesto modificado de 459,752.2 miles de pesos y un ejercido de 405,675.9 miles de pesos con una variación negativa de 11.7%.

#### **CAPÍTULO 3000 – MATERIALES Y SUMINISTROS**

Las reducciones líquidas a este concepto de gasto de operación, lo efectúa la SEP en cumplimiento al Decreto por el que se establecen las medidas de austeridad que deberán observar las dependencias y entidades de la Administración Pública Federal, aplicando la reducción del 75 por ciento en las partidas de los capítulos de servicios generales y materiales y suministros.

Dicha disminución afecta los recursos que se destinan para el arrendamiento de edificios y locales, servicios de desarrollo de aplicaciones informáticas, seguro de bienes patrimoniales, servicios de vigilancia, servicio de limpieza y otros gastos de operación, como; servicios básicos, mantenimiento de vehículos e inmuebles, viáticos y pasajes.

La SEP otorga una ampliación líquida para cubrir las presiones de gasto ineludibles para la impresión de materiales.

En ese tenor al final del año, capítulo 3000 contó con un presupuesto modificado de 228,600.1 miles de pesos y un ejercido de 255,500.1 miles de pesos con una variación negativa de 10.1%.

#### **CAPÍTULO 4000 – MATERIALES Y SUMINISTROS**

Por lo que respecta al capítulo 4000, su comportamiento fue el siguiente, no sufrió durante el ejercicio modificación a su presupuesto original contó con un presupuesto modificado de 2,889,521.7 miles de pesos y un ejercido de 2,866,796.8 miles de pesos con una variación negativa de .78%.

### **NOTA 6. DISPOSICIONES DE AUSTRERIDAD Y RACIONALIDAD DEL GASTO DE LA ADMINISTRACIÓN PÚBLICA FEDERAL**

Durante el ejercicio 2020 por efectos de prestación en el Sistema Integral de Información (SII) la información presupuestaria incluye el presupuesto pagado y devengado y comprometido se presentan de manera conjunta en la columna de devengado el cual ascendió a 3,941,237.4 miles de pesos.

Para estos efectos, la administración del Consejo procedió como sigue:

Preparó las bases y lineamientos internos para la observancia de estos conceptos.

Elaboró el presupuesto a ejercer sobre las bases racionales y estrictas, en los conceptos de gastos que están sujetos a esta normatividad.

Tanto las bases y lineamientos, así como el propio presupuesto, fueron sometidos para su aprobación a la Junta Directiva de CONAFE.

La contraloría interna incluye como parte de sus actividades la vigilancia del proceso de control, ejecución de información sobre estas partidas.

Durante el ejercicio 2020, el CONAFE dio cumplimiento a las disposiciones de austeridad y disciplina del gasto de la Administración Pública Federal mediante las afectaciones presupuestales que llevó a cabo el Sector de los capítulos 1000 Servicios Personales y Gastos de operación.

**NOTA 7. SISTEMA INTEGRAL DE INFORMACIÓN**

La información e carácter presupuestal generada por el Consejo es consolidada y verificada y se transfiere al Comité Técnico de Información de la Comisión Intersecretarial de Gasto-Financiamiento, Las cifras presupuestales del ejercicio 2020 contenidas en el presente estado de ingresos y egresos presupuestales sobre la base de flujo de efectivo, son coincidentes con los formatos presentados en el SII, Tal y como se muestra a continuación:

CONCEPTO	MODIFICADO	DEVENGADO	VARIACIÓN	%
	3	4	5	5 = (3/4)
Servicios personales	486,772,235	463,264,131		463,264,131
Materiales y suministros	459,752,265	405,675,939		405,675,939
Servicios generales	228,600,160	205,500,517		205,500,517
Transferencias, asignaciones, subsidios y otras ayudas	2,889,521,705	2,866,796,817		2,866,796,817
<b>Total del Gasto</b>	<b>4,044,646,365</b>	<b>3,941,237,404</b>		<b>4,578,646,852</b>

**NOTA 8. ENTEROS A LA TESORERÍA DE LA FEDERACIÓN (TESOFE)**

Los enteros por recursos no ejercidos reintegrados a la TESOFE correspondientes al presupuesto 2020 son los siguientes:


L6W CONSEJO NACIONAL DE FOMENTO EDUCATIVO

NUM DE REINTEGRO	FECHA	IMPORTE (pesos)
14	15/01/2021	36,000,000.00
15	15/01/2021	40,600,000.00
16	15/01/2021	7,142,533.00
17	15/01/2021	2,500,000.00
18	15/01/2021	500,000.00
19	15/01/2021	34,800.00
20	15/01/2021	807,467.00
21	24/02/2021	3,508,102.22
22	24/02/2021	46,795,082.58
23	24/02/2021	4,685,840.05
24	24/02/2021	4,446,442.10
25	24/02/2021	2,174,414.17
<b>TOTAL</b>		<b>149,194,681.12</b>



Autorizó : JAIME GERARDO RAMIREZ MACIEL

Cargo: SUBDIRECTOR DE RECURSOS FINANCIEROS



Elaboró: BERENICE RAMIREZ MUÑOZ

Cargo: ENCARGADA DE CONTABILIDAD

L6W Consejo Nacional de Fomento Educativo

E066 Educación Inicial y Básica Comunitaria

Nivel	Resumen	Indicador	Fórmula	Unidad de Medida	Tipo de Cálculo	Tipo Dimensión Frecuencia	Numerador Anual			% del Cumplimiento de la Meta	Resultado del Indicador
							Programada	Reprogramada	Programada		
Fin	Contribuir a la Política Social mediante a la política social mediante estrategias para disminuir el rezago educativo y/o el rezago social de niñas, niños y adolescentes que viven en localidades de alta y muy alta marginación, a fin de lograr una menor tasa de abandono escolar.  Nota: Debido a la configuración del sistema no es posible modificar el inicio de la redacción del objetivo a nivel FIN y el indicador "Tasa de abandono escolar en educación primaria total".	Tasa de abandono escolar en Educación Primaria Comunitaria. (Intracurricular)	$(\text{Matrícula total año t} - \text{existencia} / \text{Matrícula total año t} * 100) \times 100$	Matrícula		Eficacia-Estratégico-	11015	11015	109546	11015	91.857%
<p><b>Causas de las variaciones</b> Se reportan 10,118 alumnos que abandonaron sus estudios en Educación Primaria Comunitaria de 11,015 programados, la variación, se debe principalmente a las regulaciones sanitarias con motivo de la Pandemia.</p>											
<p><b>Efectos de las variaciones</b> Disminuir la tasa de abandono escolar en educación primaria comunitaria propicia una mayor equidad y favorece la continuidad de los alumnos en su trayectoria educativa, que se traduce en oportunidades para acceder a estudios de niveles superiores y así, mejorar las condiciones materiales y de vida de los estudiantes, impactando de manera positiva en el desarrollo del país.</p>											
Indicador 3	Contribuir a la Política Social mediante a la política social mediante estrategias para disminuir el rezago educativo y/o el rezago social de niñas, niños y adolescentes que viven en localidades de alta y muy alta marginación, a fin de lograr una menor tasa de abandono escolar.  Nota: Debido a la configuración del sistema no es posible modificar el inicio de la redacción del objetivo a nivel FIN y el indicador "Tasa de abandono escolar en educación primaria total".	Tasa de abandono escolar en Educación Secundaria Comunitaria. (Intracurricular)	$(\text{Matrícula total año t} - \text{existencia} / \text{Matrícula total año t} * 100) \times 100$	Matrícula		Eficacia-Estratégico-	4945	4945	51436	4945	133.205%
<p><b>Causas de las variaciones</b> Se reportan 6,587 alumnos que abandonaron sus estudios en Educación Secundaria Comunitaria de 4,945 programados, la variación, se debe principalmente a las regulaciones sanitarias con motivo de la Pandemia.</p>											
<p><b>Efectos de las variaciones</b> Disminuir la tasa de abandono escolar en educación secundaria comunitaria propicia una mayor equidad y favorece la continuidad de los alumnos en su trayectoria educativa, que se traduce en oportunidades para acceder a estudios de niveles superiores y así, mejorar las condiciones materiales y de vida de los estudiantes, impactando de manera positiva en el desarrollo del país.</p>											

L6W Consejo Nacional de Fomento Educativo

E066 Educación Inicial y Básica Comunitaria

Nivel	Resumen	Indicador	Fórmula	Unidad de Medida	Tipo de Cálculo	Tipo Dimensión Frecuencia	Numerador Anual			Denominador Anual	% del Cumpl. de la Meta	Resultado del Indicador	
							Programada	Reprogramada	Ajustado				
Propósito 1	Niñas, niños y adolescentes de localidades de alta y muy alta marginación y/o rezago social concluyen cada uno de los niveles de educación inicial y básica comunitaria.	Tasa de Eficiencia terminal de la Educación Básica Comunitaria de primaria, en localidades de alto y muy alto grado de marginación y/o rezago social.	( Niñas, niños y adolescentes egresados de primaria comunitaria que viven en localidades de alto y muy alto grado de marginación y/o rezago social en ciclo t / Niñas, niños y adolescentes de nuevo ingreso en primaria comunitaria que viven en localidades de alto y muy alto grado de marginación y/o rezago social a 1° del ciclo t-5 ) X 100	Alumno (a)		Eficiencia- Estratégico-	15576	15576	15576	16623	14927	102.275%	95.833%
Causas de las variaciones		Se reportan 14,927 de 15,576 programados, las causas de variación de este indicador se debe a la deserción de alumnos principalmente debido a las regulaciones sanitarias con motivo de la Pandemia, así como la suspensión y cierre de algunos servicios educativos lo que propicia un egreso menor de alumnos con respecto a lo previsto.											
Efectos de las variaciones		Abatimiento del rezago educativo debido a la contribución en la continuidad educativa e inclusión social. El efecto de éste indicador se refleja en la atención a los niños lo cual implica producir un cambio de carácter social, intelectual, emocional, etc. en los niños, el cual formará parte de la construcción individual de conocimiento, aportando a la colectividad las herramientas mínimas para transformar su visión de la vida y de ésta manera transformar su entorno.											
Indicador 2	Niñas, niños y adolescentes de localidades de alta y muy alta marginación y/o rezago social concluyen cada uno de los niveles de educación inicial y básica comunitaria.	Tasa de Eficiencia terminal de la Educación Básica Comunitaria de secundaria, en localidades de alto y muy alto grado de marginación y/o rezago social.	( Niñas, niños y adolescentes egresados de primaria comunitaria que viven en localidades de alto y muy alto grado de marginación y/o rezago social en ciclo t / Niñas, niños y adolescentes de nuevo ingreso en primaria comunitaria que viven en localidades de alto y muy alto grado de marginación y/o rezago social a 1° del ciclo t-5 ) X 100	Alumno (a)		Eficiencia- Estratégico-	9745	9745	9745	10405	9745	162.531%	152.222%
Causas de las variaciones		Se reportan 14,834 de 9,745 programados, este indicador cumple efectivamente la meta al 152.22%, lo que refleja que se superaron las expectativas respecto a la eficiencia terminal de secundaria comunitaria.											
Efectos de las variaciones		Abatimiento del rezago educativo debido a la contribución en la continuidad educativa e inclusión social. El efecto de éste indicador se refleja en la atención a los niños lo cual implica producir un cambio de carácter social, intelectual, emocional, etc. en los niños, el cual formará parte de la construcción individual de conocimiento, aportando a la colectividad las herramientas mínimas para transformar su visión de la vida y de ésta manera transformar su entorno.											

Nivel	Resumen	Indicador	Fórmula	Unidad de Medida	Tipo de Cálculo	Tipo Dimensión Frecuencia	Numerador Anual			Denominador Anual	% del Cumplido la Meta	Resultado del Indicador	
							Programada	Reprogramada	Programada				
Componente 1	Servicios de educación inicial y básica comunitaria brindados por líderes y/o promotoras de educación del Consejo Nacional de Fomento Educativo (CONAFE).	Porcentaje de niñas y niños de 0 a 3 años 11 meses de edad atendidos a través de los servicios de Educación Inicial Comunitaria que viven en localidades de alta y muy alta marginación y/o rezago social respecto al total de niños de 0 a 4 años que viven en localidades de alta y muy alta marginación y/o rezago social susceptibles de ser atendidas por el CONAFE.	(Número de niños de 0 a 3 años 11 meses de edad atendidos a través de los servicios de Educación Inicial Comunitaria que viven en localidades de alta y muy alta marginación y/o rezago social en el año t / Total de niños de 0 a 4 años que viven en localidades de alta y muy alta marginación y/o rezago social susceptibles de ser atendidas por el CONAFE en el año t) X 100	Niño (a)		Eficacia-Estratégico-	406903	406903	2279877	406903	306485	422.014%	75.321%
<b>Causas de las variaciones</b>	Se reportaron 306,485 niñas y niños de Educación Inicial Comunitaria de 406,903 programados, la variación del 24.68%, es debido a la disminución del número de servicios en operación, como se advierte en los indicadores de												
<b>Efectos de las variaciones</b>	Implica no producir en las niñas, niños y adolescentes un cambio de carácter social, intelectual, emocional, etc., el cual formaría parte de la construcción individual de conocimiento, aportando a la colectividad las herramientas mínimas para transformar su visión de la vida y de ésta manera transformar su entorno.												
Indicador 6	Servicios de educación básica comunitaria brindados por líderes del Consejo Nacional de Fomento Educativo (CONAFE).	Porcentaje de niñas, niños y adolescentes que son atendidos en los servicios de educación básica comunitaria que viven en localidades de alta y muy alta marginación y/o rezago social, respecto al total de alumnos que viven en localidades de alta y muy alta marginación y/o rezago social susceptibles de ser atendidas por el CONAFE.	(Número de niñas, niños y adolescentes atendidos en los servicios de Educación Básica Comunitaria que viven en localidades de alta y muy alta marginación y/o rezago social / Total de niñas, niños y adolescentes que viven en localidades susceptibles de ser atendidas por el CONAFE) X 100	Alumno (a)		Eficacia-Estratégico-	323860	323860	6847006	323860	312656	204.015%	96.54%
<b>Causas de las variaciones</b>	Se atendieron 312,656 niñas, niños y adolescentes de servicios de Educación Básica Comunitaria de 323,860 programados a atender. Es importante resaltar que debido a las regulaciones sanitarias con motivo de la Pandemia, no se ha logrado la inscripción total de la matrícula esperada, se espera que en el transcurso del ciclo escolar se cuente con un mayor número de alumnos inscritos.												
<b>Efectos de las variaciones</b>	Implica no producir en las niñas, niños y adolescentes un cambio de carácter social, intelectual, emocional, etc., el cual formaría parte de la construcción individual de conocimiento, aportando a la colectividad las herramientas mínimas para transformar su visión de la vida y de ésta manera transformar su entorno.												

Nivel	Resumen	Indicador	Fórmula	Unidad de Medida	Tipo de Cálculo	Numerador Anual				Denominador Anual	% del Cumplido la Meta	Resultado del Indicador	
						Programada	Reprogramada	Programada	Ajustado				
Indicador 7	<p>Se reportaron 23,718 servicios de Educación Inicial Comunitaria de 26,837 programados, la variación del 11.62%, obedece principalmente al nivel de captación de figuras educativas necesarias para la operación de los servicios de educación inicial, así como la deserción de las figuras educativas.</p> <p>No fortalecer el desarrollo integral en las niñas y niños, ni mejorar las prácticas de crianza en los padres de familia de los servicios que no es posible aperturar.</p>	<p>Porcentaje de servicios de Educación Inicial Comunitaria en operación con respecto a los servicios programados que se encuentran en localidades de alto y muy alto grado de marginación y/o rezago social en el año t / Total de servicios programados a instalar en localidades de alto y muy alto grado de marginación y/o rezago social de Educación Inicial en el año t ) X 100</p>	<p>( Servicios de Educación Inicial Comunitaria en operación en localidades de alto y muy alto grado de marginación y/o rezago social en el año t / Total de servicios programados a instalar en localidades de alto y muy alto grado de marginación y/o rezago social de Educación Inicial en el año t ) X 100</p>	Servicio		Eficacia-Gestión-	26837	26837	50715	26837	23718	167.012%	88.378%
Indicador 8	<p>Se reportaron 31,962 servicios de Educación Básica Comunitaria de 33,479 programados, es importante resaltar que debido a las regulaciones sanitarias con motivo de la Pandemia no se ha logrado la instalación de los servicios educativos, lo cual se encuentra asociado también al número de figuras educativas captadas. Se espera que en el transcurso del ciclo escolar se cuente con un mayor número de servicios educativos.</p> <p>No contribuir al abatimiento del rezago educativo de las niñas, niños y adolescentes de las localidades en las cuales no fue posible atender por cuestiones de inseguridad.</p>	<p>Porcentaje de servicios de Educación Básica Comunitaria en operación con respecto a los servicios programados que se encuentran en localidades de alto y muy alto grado de marginación y/o rezago social susceptibles de ser atendidos por el CONAFE.</p>	<p>( Servicios de Educación Básica Comunitaria en operación en localidades de alto y muy alto grado de marginación y/o rezago social en el año t / Total de servicios programados a instalar en localidades de alto y muy alto grado de marginación y/o rezago social de Educación Básica en el año t ) X 100</p>	Servicio		Eficacia-Gestión-	33479	33479	37856	33479	31962	107.95%	95.469%
Actividad 1	<p>Capacitación a líderes y promotoras para la atención a los servicios de educación inicial y básica comunitaria.</p>	<p>Porcentaje de Figuras Educativas capacitadas para la atención a los Servicios de Educación Inicial Comunitaria con respecto al total de figuras educativas programadas por el CONAFE para la atención de los servicios de Educación Inicial Comunitaria.</p>	<p>( Total de Figuras Educativas capacitadas para la atención a los Servicios de Educación Inicial Comunitaria en el año t / Total de Figuras Educativas programadas para la atención a los Servicios de Educación Inicial Comunitaria en el año t ) X 100</p>	Figura Educativa		Eficacia-Gestión-	30703	30703	30703	30703	27088	88.226%	88.226%



L6W Consejo Nacional de Fomento Educativo		E066 Educación Inicial y Básica Comunitaria		Numerador Anual		Denominador Anual		% del Cmpl.de la Meta		Resultado del Indicador			
Nivel	Resumen	Indicador	Fórmula	Unidad de Medida	Tipo de Cálculo	Tipo Dimensión Frecuencia	Programada	Reprogramada	Programada	Ajustado	Alcanzada	% del Cmpl.de la Meta	Resultado del Indicador
Causas de las variaciones	Se reportaron 27,088 Figuras Educativas para la atención a los servicios de Educación Inicial Comunitaria de 30,703 programadas. La variación del 11.77% obedece principalmente a la baja captación de figuras debido a las regulaciones sanitarias con motivos de la Pandemia, se espera que en el transcurso del ciclo operativo se cuente con un mayor número de figuras educativas.	Porcentaje de Figuras Educativas capacitadas para la atención a los Servicios de Educación Básica Comunitaria con respecto al total de figuras educativas programadas para la atención de los servicios de Educación Básica Comunitaria.	( Total de Figuras Educativas capacitadas para la atención a los Servicios de Educación Básica Comunitaria en el año t / Total de Figuras Educativas programadas para la atención a los Servicios de Educación Básica Comunitaria en el año t ) X 100	Figura Educativa		Eficiencia-Gestión-	40773	40773	40773	40773	35738	87.651%	87.651%
Efectos de las variaciones	Falta de jóvenes comprometidos en impulsar el desarrollo social y económico del país a través de brindar servicios educativos en las localidades con mayores desventajas del país.												
Actividad 2													
Causas de las variaciones	Se reportaron 35,738 Figuras Educativas para la atención a los servicios de Educación Básica Comunitaria de 40,773 programadas. La disminución del 12.35% con respecto a la meta, obedece principalmente a la baja captación de figuras debido a las regulaciones sanitarias con motivos de la Pandemia, sin embargo, se espera que en el transcurso del ciclo escolar se cuente con un mayor número de figuras educativas.	Porcentaje de ex figuras educativas beneficiarias con el apoyo económico del SED respecto al total de beneficiarios que se incorporan a un centro educativo de media superior, superior o capacitación para el trabajo.	( Número total de ex figuras educativas beneficiarias con el apoyo económico del SED en el año t / Número total de ex figuras educativas programadas a ser beneficiarias con el apoyo económico del SED en el año t ) X 100	Figura Educativa		Eficiencia-Gestión-	50943	50943	50943	50943	49674	97.509%	97.509%
Efectos de las variaciones	Falta de jóvenes comprometidos en impulsar el desarrollo social y económico del país a través de brindar servicios educativos en las localidades con mayores desventajas del país.												
Actividad 3													
Causas de las variaciones	Se reportan 49,674 figuras beneficiadas con el apoyo económico del SED de 50,943 programados a beneficiar, la variación del 2.49% se debe principalmente a que algunos beneficiarios solicitan receso de estudio, algunos concluyen su fase de estudio y otros desercan de sus estudios.	Porcentaje de material de apoyo dotado a los niñas, niños y adolescentes de Educación Básica Comunitaria respecto de lo programado.	( Material de apoyo dotado a los niñas, niños y adolescentes de Educación Básica Comunitaria en el año t / Material de apoyo programado a ser dotado a los niñas, niños y adolescentes de Educación Básica Comunitaria en el año t ) X 100	Material		Eficiencia-Gestión-	323860	323860	323860	323860	323860	100%	100%
Efectos de las variaciones	Jóvenes no concluyen la educación media superior y superior.												
Componente 2													

L6W Consejo Nacional de Fomento Educativo		E066 Educación Inicial y Básica Comunitaria		Numerador Anual		Denominador Anual		% del Cumplido de la Meta		Resultado del Indicador			
Nivel	Resumen	Indicador	Fórmula	Unidad de Medida	Tipo de Cálculo	Tipo Dimensión Frecuencia	Programada	Reprogramada	Programada	Ajustado	Alcanzada	Alcanzada	
Causas de las variaciones	Se reportan 323,860 niñas, niños y adolescentes que reciben material de apoyo de 323,860 programados, en este indicador no hubo variación en la meta, ésta se cumplió al 100% como se señala en el apartado de alcance.												
Efectos de las variaciones	A pesar del recorte presupuestal del 70% en las diferentes partidas, se hizo el máximo esfuerzo para cumplir con la meta; la población beneficiada recibe, en la mayoría de los casos sus materiales en su misma comunidad, sin necesidad de trasladarse largos trayectos que les implique un gasto												
Indicador 5	Apoyo pedagógico a niñas, niños, adolescentes líderes y promotores educativos entregado por los Asesores que son otro tipo de figuras educativas.	Porcentaje de Líderes para la Educación Comunitaria (LEC) que permanecen en el ciclo escolar, respecto al total de líderes para la educación comunitaria (LEC) que iniciaron y terminaron el ciclo escolar.	(Número de Líderes para la Educación Comunitaria (LEC) que permanecen durante el ciclo escolar / Número de Líderes para la Educación Comunitaria (LEC) que inician en el ciclo escolar) X 100	Figura Educativa		Eficacia-Gestión-	16522	16522	24131	16522	17516	154.84%	106.016%
Causas de las variaciones	Se reportan 17,516 Líderes para la Educación Comunitaria (LEC's) que permanecen en el ciclo escolar de 16,522 programados, el incremento se debe principalmente a la buena captación, capacitación, equipamiento, motivación, acompañamiento y el apoyo económico de los LEC's, reconociendo su desempeño.												
Efectos de las variaciones	Generación de capital humano capacitado en Educación Básica Comunitaria, así como el fomento a la continuidad educativa de los niños de las localidades de alto y muy alto grado de marginación y/o rezago social.												
Indicador 10	Apoyo pedagógico a niñas, niños, adolescentes líderes y promotores educativos entregado por los Asesores que son otro tipo de figuras educativas.	Porcentaje de Asesores Pedagógicos Itinerantes (API) en servicios educativos comunitarios que brindan apoyo pedagógico con respecto a los API programados.	(Asesores Pedagógicos Itinerantes (API) en servicio en el año t / Total de Asesores Pedagógicos Itinerantes (API) programados en el año t) X 100	Figura Educativa		Eficacia-Gestión-	2169	2169	2169	2169	1747	80.544%	80.544%
Causas de las variaciones	La estrategia dejó de operar para el ciclo escolar 20-21, debido a los ajustes a las estructuras académicas, en consonancia con los ajustes en los prog. educ. del Consejo, así como los trabajos a distancia por motivo de la contingencia por COVID-19. La estrategia operó hasta el mes de julio de 2020, debido a la reestruct. en el marco de la reorientación de serv. educ. denominada huella territorial, así como de la reorg. de las fig. educ. de asesoría y seg. que operarán en el ciclo escolar 20-21.												
Efectos de las variaciones	Durante el segundo semestre del 2020 se contó con la intervención de un Líder para la Educación Comunitaria frente al aula, los cinco días de la semana, jornada completa, y estuvo apoyado de un Académico de Acompañamiento y de un Supervisor de Zona en temas de asesoría para llevar a buen término su labor educativa con los alumnos de los servicios educativos a cargo del CONAFE. Para el ciclo 2020-2021, no se asignó presupuesto para la operación de la figura API.												
Actividad 1	Capacitación a Líderes para la Educación Comunitaria para la atención de los servicios de Educación Básica Comunitaria durante el ciclo escolar brindando el apoyo pedagógico frente a grupo.	Porcentaje de Líderes para la Educación Comunitaria capacitados para la atención a los Servicios de Educación Básica Comunitaria con respecto al total de Líderes para la Educación Comunitaria programados para la atención de los servicios de Educación Básica Comunitaria.	(Líderes para la Educación Comunitaria capacitados para la atención a los Servicios de Educación Básica Comunitaria en el año t / Total de Líderes para la Educación Comunitaria programados para la atención a los Servicios de Educación Básica Comunitaria en el año t) X 100	Figura Educativa		Eficacia-Gestión-	35603	35603	35603	35603	31880	89.543%	89.543%
Causas de las variaciones	Se reportan 31,880 Líderes para la Educación Comunitaria de 35,603 programados, la disminución del 10.46% con respecto a la meta, obedece principalmente a la baja captación de líderes debido a las regulaciones sanitarias con motivos de la Pandemia, sin embargo, se espera que en el transcurso del ciclo escolar se cuente con un mayor número de figuras educativas.												

L6W Consejo Nacional de Fomento Educativo		E066 Educación Inicial y Básica Comunitaria		Numerador Anual		Denominador Anual		% del Cumplido de la Meta		Resultado del Indicador			
Nivel	Resumen	Indicador	Fórmula	Unidad de Medida	Tipo de Cálculo	Tipo Dimensión Frecuencia	Programada	Reprogramada	Programada	Ajustado	Alcanzada	% del Cumplido de la Meta	Resultado del Indicador
Efectos de las variaciones	Distribución de material pedagógico a los servicios de Educación Inicial Comunitaria.	Porcentaje de servicios de Educación Inicial Comunitaria beneficiados con material de apoyo con respecto a los servicios programados.	( Servicios de Educación Inicial beneficiados con material de apoyo en el año t / Total de servicios de Educación Inicial programados a recibir material de apoyo en el año t ) X 100	Servicio	Porcentual	Eficacia-Gestión- Anual	323860	26837	26837	26837	26837	100%	100%
Actividad 2													
Causas de las variaciones	Se reportan 26,837 servicios beneficiados con material de apoyo de 26,837 programados, en este indicador no hubo variación en la meta, ésta se cumplió al 100% como se señala en el apartado de alcance.												
Efectos de las variaciones	Fortalecimiento de las condiciones de la prestación de los servicios de Educación Inicial.												
Actividad 3													
Causas de las variaciones	Dotación de útiles escolares a los alumnos de escuelas de Educación Básica Comunitaria.	Porcentaje de alumnos de Educación Básica Comunitaria beneficiados con útiles escolares con respecto a los alumnos programados a beneficiar con útiles escolares.	( Alumnos beneficiados con útiles escolares en el año t / Total de alumnos programados a beneficiar con útiles escolares en el año t ) X 100	Estudiante		Eficacia-Gestión-	323860	323860	323860	323860	323860	100%	100%
Efectos de las variaciones	Se reportan 323,860 alumnos que reciben útiles escolares de 323,860 programados, en este indicador no hubo variación en la meta, ésta se cumplió al 100% como se señala en el apartado de alcance												
Efectos de las variaciones	Ahorro en la economía familiar de la población beneficiada												
Responsable del Área de Planeación				Responsable del Programa Presupuestario				Titular de la Unidad Responsable					
Lic. Nadia Yosali Cabrera Pérez Encargada de la Dirección de Planeación				Mtra. María del Pilar Farrés González Saravia Directora de Educación Comunitaria e Inclusión Social				Dr. José Gabriel Cámara y Cervera Director General del Consejo Nacional de Fomento Educativo					

L6W Consejo Nacional de Fomento Educativo		M001 Actividades de apoyo administrativo		Numerador Anual		Denominador Anual		Resultado del Indicador				
Nivel	Resumen	Indicador	Fórmula	Unidad de Medida	Tipo de Cálculo	Tipo Dimensión Frecuencia	Programada	Reprogramada	Ajustado	Alcanzada	% del Cumplimiento de la Meta	Resultado del Indicador
Fin	Contribuir a política y gobierno mediante la atención en educación inicial y básica comunitaria	Tasa de abandono escolar en educación primaria, total	Tasa de abandono escolar en educación primaria.	Alumno (a)		Eficacia-Estratégico-Anual	79980	79980	0	0	0.00%	0%
<b>Causas de las variaciones</b> x												
<b>Efectos de las variaciones</b> x												
Propósito 1	Se administran y coordinan los recursos humanos, financieros y materiales con estricto apego al marco normativo vigente para el adecuado ejercicio del presupuesto autorizado.	Programa Presupuesto Ejercido.	Programa Presupuesto Ejercido con apego al marco normativo vigente.	Presupuesto		Eficacia-Estratégico-	1	1	0	1	100%	1%
<b>Causas de las variaciones</b> No se reporta ninguna variación, cumpliéndose la meta programada de ejercer el presupuesto en estricto apego a la normatividad vigente en la materia.												
<b>Efectos de las variaciones</b> El ejercicio coordinado de los recursos humanos, financieros y materiales, realizado por las Unidades Administrativas que conforman el Consejo, permitió el logro del objetivo de esta entidad.												
Componente 1	Generar oportunamente, de manera mensual durante el Ejercicio Fiscal, la consolidación nacional del Presupuesto Modificado Calendarizado.	Porcentaje de reportes del Presupuesto Modificado Calendarizado informados	(Reportes del Presupuesto Modificado Calendarizado a informar / Reportes del Presupuesto Modificado Calendarizado) X 100	Reporte		Eficacia-Gestión-	4	4	4	4	100%	100%
<b>Causas de las variaciones</b> Se logró la meta programada, por lo tanto, no se presentan variaciones.												
<b>Efectos de las variaciones</b> La oportuna elaboración del Presupuesto Modificado Calendarizado, permite coadyuvar en la toma de decisiones.												
Actividad 1	Generar oportunamente, de manera mensual durante el Ejercicio Fiscal, la consolidación nacional del Estado del Ejercicio del Presupuesto.	Porcentaje de reportes del Estado del Ejercicio del Presupuesto informados	(Reporte del Estado del Ejercicio del Presupuesto informado / Reporte del Estado del Ejercicio del Presupuesto programado de informar) X 100	Reporte		Eficacia-Gestión-	4	4	4	4	100%	100%
<b>Causas de las variaciones</b> Se logró la meta programada, por lo tanto, no se presentan variaciones.												
<b>Efectos de las variaciones</b> La oportuna elaboración del Estado del Ejercicio del Presupuesto, permite coadyuvar en la toma de decisiones.												

Sistema de Información para la Planeación y el Seguimiento

<p>Responsable del Área de Planeación</p> <p>Lic. Nidia Yoaif Cabrera Pérez Encargada de la Dirección de Planeación</p> 	<p>Responsable del Programa Presupuestario</p> <p>.... Unidad de Administración y Finanzas</p>	<p>Titular de la Unidad Responsable</p>  <p>Dr. José Gabriel Cámara y Cervera Director General del Consejo Nacional de Fomento Educativo</p>
---	--	---

L6W Consejo Nacional de Fomento Educativo		0001 Actividades de apoyo a la función pública y buen gobierno		Numerador Anual		Denominador Anual		Resultado del Indicador					
Nivel	Resumen	Indicador	Fórmula	Unidad de Medida	Tipo de Cálculo	Tipo Dimensión Frecuencia	Programada	Reprogramada	Programada	Ajustado	Alcanzada	% del Cumplido la Meta	Resultado del Indicador
Fin	Contribuir a política y gobierno mediante la mejora en la efectividad de la gestión institucional fomentando la transparencia y la rendición de cuentas.	Programa preventivo en operación para promover la mejora de la gestión y la efectividad institucional fomentando la Transparencia y la Rendición de Cuentas.	Programa preventivo en operación para promover la mejora de la gestión y la efectividad de la institución.	Programa		Eficacia-Estratégico-	1	1	0	1	1	100%	1%
<b>Causas de las variaciones</b>		No se presentaron variaciones, debido a que se atendieron en tiempo y forma las actividades comprometidas en el Plan Anual de Trabajo 2020 de este OIC.											
<b>Efectos de las variaciones</b>		Promover la cultura de la Legalidad y las actividades de Control Interno.											
Propósito 1	Las Unidades Administrativas del CONAFE contribuyen a la reducción de los índices de corrupción y a consolidar la Transparencia y la Rendición de Cuentas.	Programa en operación para verificar el cumplimiento normativo en el ejercicio de los recursos.	Programa en operación establecido para verificar el cumplimiento normativo en el ejercicio de los recursos.	Programa		Eficacia-Estratégico-	1	1	0	1	1	100%	1%
<b>Causas de las variaciones</b>		No se presentaron variaciones, debido a que se atendieron en tiempo y forma las actividades comprometidas en el Plan Anual de Trabajo 2020 de este OIC.											
<b>Efectos de las variaciones</b>		Vigilar el apego a la normatividad y uso eficiente y eficaz de los recursos.											
Componente 1	Contribuir a la reducción de los índices de corrupción y a consolidar la Transparencia y Rendición de Cuentas promoviendo que la ciudadanía presente quejas y denuncias de la gestión pública.	Programa en operación de atención ciudadana.	Programa en operación de atención ciudadana y seguimiento a informes de presunta responsabilidad para investigar que la actuación de los servidores públicos se cumpla conforme a la Ley Federal de Responsabilidades Administrativas de los Servidores Públicos (LFRASP).	Programa		Eficacia-Estratégico-	1	1	0	1	1	100%	1%
<b>Causas de las variaciones</b>		No se registró variación alguna respecto a la meta original. Los beneficios económicos y sociales alcanzados con este indicador, contribuyeron reducir los índices de corrupción y la confianza en la presentación de las quejas y denuncias ciudadanas.											
<b>Efectos de las variaciones</b>		Debido al incremento de financiamientos de responsabilidad administrativa en los expedientes de quejas y denuncias por incumplimiento de obligaciones de los servidores públicos, se puede decir que se realizan acciones para la reducción en los índices de corrupción y en la promoción para que la ciudadanía presente sus quejas y denuncias.											
Actividad 1	Recepción y seguimiento de las Quejas presentadas	Resultado de cumplimiento del Programa de Trabajo en materia de Quejas y Denuncias	(No. de Quejas atendidas / No. de quejas Recibidas en el año ) X 100	Expediente		Eficacia-Gestión-	80	80	80	80	80	100%	100%
<b>Causas de las variaciones</b>		No se presentaron variaciones, debido a que se atendieron en tiempo y forma las actividades comprometidas en el Plan Anual de Trabajo 2020 de este OIC.											
<b>Efectos de las variaciones</b>		Vigilar el apego a la normatividad y uso eficiente y eficaz de los recursos.											

L6W Consejo Nacional de Fomento Educativo

0001 Actividades de apoyo a la función pública y buen gobierno

Nivel	Resumen	Indicador	Fórmula	Unidad de Medida	Tipo de Cálculo	Tipo Dimensión Frecuencia	Numerador Anual			Denominador Anual		% del Cumplido la Meta	Resultado del Indicador
							Programada	Reprogramada	Programada	Ajustado	Programada		
Componente 2	Contribuir a la reducción de los índices de corrupción y a consolidar la Transparencia y Rendición de Cuentas sustentando jurídicamente las presuntas responsabilidades, sancionando las conductas indebidas de los servidores públicos y promoviendo el resarcimiento al Estado por los daños y perjuicios ocasionados.	Programa en operación para determinar la existencia de conductas irregulares mediante la aplicación del procedimiento de responsabilidades.	Programa en operación para determinar la existencia de irregularidades de los servidores públicos	Programa		Eficiencia-Estratégico-	1	1	0	1	1	100%	1%
Causas de las variaciones	No se presentaron variaciones, debido a que se atendieron en tiempo y forma las actividades comprometidas en el Plan Anual de Trabajo 2020 de este OIC.												
Efectos de las variaciones	Al sancionar las conductas irregulares, se inhibe a los servidores públicos del Consejo Nacional de Fomento Educativo, que desempeñan un empleo, cargo o comisión, a que no infrinjan los ordenamientos legales, reglamentarios y administrativos que rigen en la Administración Pública, evitándose que se pudiera ocasionar una pérdida o menoscabo en los recursos humanos, materiales y financieros de la entidad en comento.												
Actividad 1	Seguimiento y atención a los procedimientos de responsabilidad administrativa recibidos y capturados en los Sistemas de la SPP durante el ejercicio	Programa en operación para determinar la existencia de conductas irregulares mediante la aplicación del procedimiento de Responsabilidades	(No. de Quejas atendidas / No de quejas Recibidas en el año ) X 100	Expediente		Eficiencia-Gestión-	80	80	80	80	80	100%	100%
Causas de las variaciones	No se presentaron variaciones, debido a que se atendieron en tiempo y forma las actividades comprometidas en el Plan Anual de Trabajo 2020 de este OIC.												
Efectos de las variaciones	Al sancionar las conductas irregulares, se inhibe a los servidores públicos del Consejo Nacional de Fomento Educativo, que desempeñan un empleo, cargo o comisión, a que no infrinjan los ordenamientos legales, reglamentarios y administrativos que rigen en la Administración Pública, evitándose que se pudiera ocasionar una pérdida o menoscabo en los recursos humanos, materiales y financieros de la entidad en comento.												
				Responsable del Área de Planeación	Responsable del Programa Presupuestario		Titular de la Unidad Responsable						
				Lic. Nadia Yofeli Cabrera Pérez Encargada de la Dirección de Planeación	Lic. Horacio Reyes Valdez En suplencia por ausencia del Titular del Organismo Interno de Control		Dr. José Gabriel Cámara y Cervera Director General del Consejo Nacional de Fomento Educativo						